

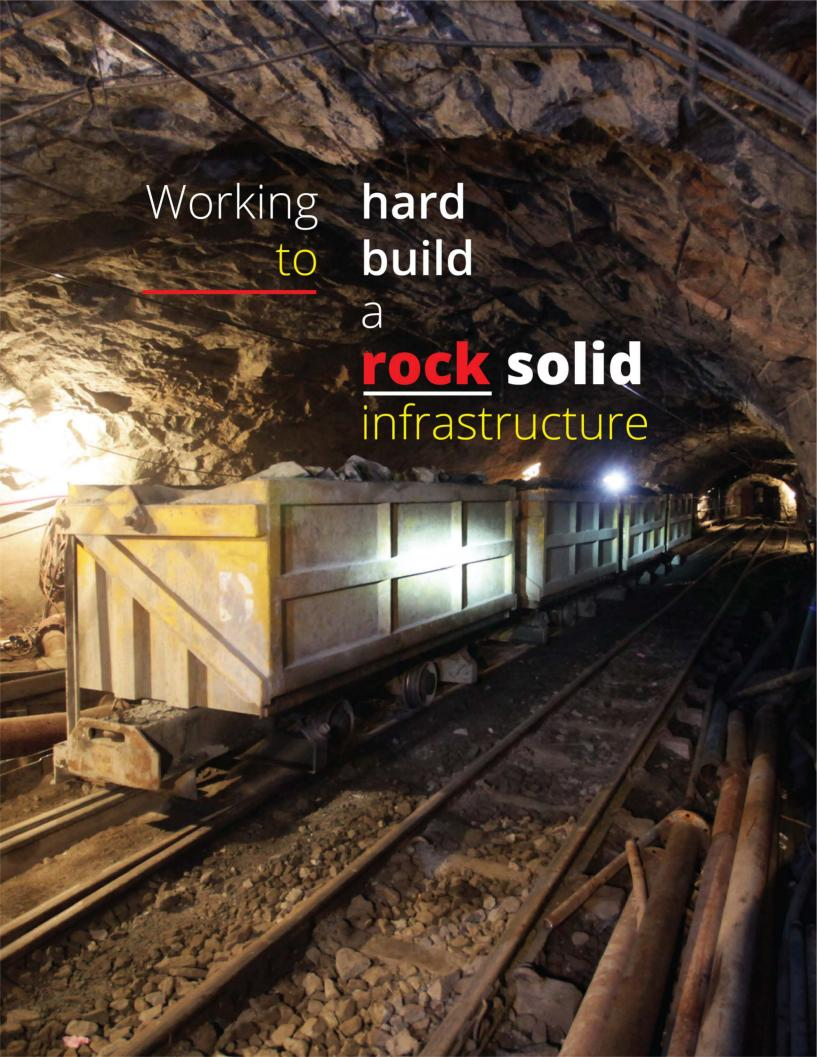


# ANNUAL REPORT 2020-2021





MADDHAPARA GRANITE MINING COMPANY LIMITED
মধ্যপাড়া প্রানাইট মাইনিং কোম্পানী লিমিটেড
(পেট্রোবাংলার একটি কোম্পানি)






# On the occasion of Birth Centenary Profound Respect and Gratitude to the Greatest Bengali of all time Father of the Nation Bangabandhu Sheikh Mujibur Rahman

with the **Compliments** 

of the Board of Directors

MADDHAPARA GRANITE MINING COMPANY LIMITED



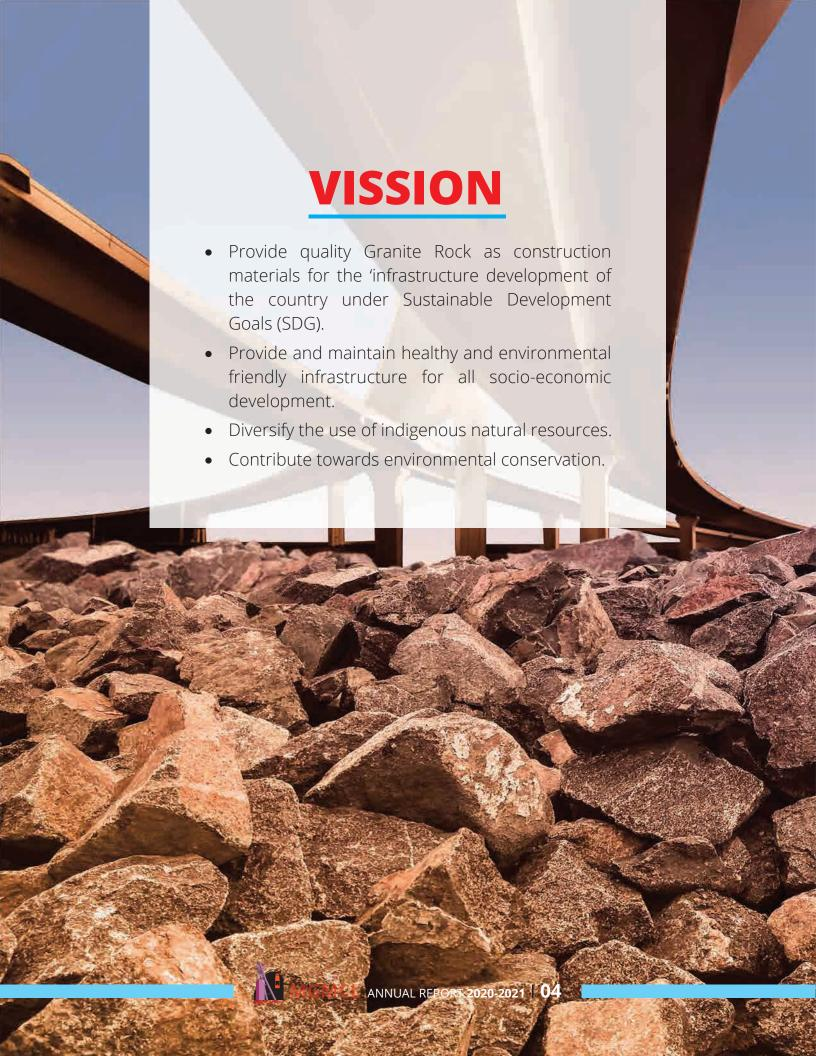


# CONTENTS

Vision	04
Mission	06
Company Profile	08
Message	10
Notice of the 23 <sup>rd</sup> AGM	22
Shareholders of the Company	23
Board of Directors	24
Directors Report (Bangla)	25
Directors Report (English)	38
Auditor's Report	50



গণপ্রজাতন্ত্রী বাংলাদেশ সরকারের মাননীয় প্রধানমন্ত্রী শেখ হাসিনা ২৮ ফেব্রুয়ারি ১৯৯৮ তারিখে 'মধ্যপাড়া কঠিন শিলা খনি প্রকল্প' পরিদর্শন করেন





# **MISSION** Enhance production of natural Granite Rock from underground mine. • Expand the Granite Rock supply network and build infrastructures in all corners of the country. • Explore, extract, development and promote use of Granite Rock resources as supplement to the other construction materials. Explore, extract, develop Granite Rock resources as construction aggregate.





Name of the Company	Maddhapara Granite Mining Company Limited (MGMCL)	
Date of Incorporation	04 August 1998	
Discovery of the Mine	1974	
Mode of Mine Entry	By 2 (two) Vertical Shafts (Dia – 5m)	
Mining Method	Room & Piller Sub – Level Stoping Method	
Life of the Mine	Designed 48 years & Extendable up to 70 years	
Registered Office (Head Office)	Village – Maddhapara, PS – Parbatipur, District-Dinajpur.	
Liaision Office	Petrocenter (13 <sup>th</sup> Floor), 3 Kawran Bazar, Dhaka-1215	
Controlling Corporation	Bangladesh Oil, Gas & Mineral Corporation (Petrobangla)	
Administrative Ministry	Energy & Mineral Resources Division	
·	Ministry of Power, Energy & Mineral Resources	
Authorized Capital	Tk. 350,00,00,000.00	
Paid-up Capital	Tk. 1,75,00,700.00	
Commencement of Commercial Production	25 May 2007	
Mineable Reserve & Area	174 Million Metric Tons & 1.20 Sq.Km	
Total Extractable Quantity	73 Million Metric Tons	
	(42% of the total reserve)	
Extension of Mine Districts	South – East part of the existing mine	
Type of Deposit	Granodiorite, Granite, Gneiss etc.	
Compressive Strength (Cylinder Test)	4690 PSI (without admixure), 10250 PSI	
	(with admixure)	
Annual Production (Target)	165 Million Metric Tons (5500 Metric Tons per day)	
Grade Wise Product price		
0-5 mm 5-20 mm 20-40 mm	40-60mm 60-80mm >250mm	
\$ 10.00 \$ 32.00 \$ 33.00	\$ 30.00 \$ 29.00 \$ 30.00	
Loading charge - Boulder - 80 Tk/Ton., Others -	60 Tk/Ton.	
Prime Customer	Construction of Rooppur Nuclear Power Plant Project, Civil Aviation Authority, Roads & Highways, PWD, LGED, Water Development Board (WDB), Bangladesh Railway	
Company e-mail	info@mgmcl.org.bd	
Website	www.mgmcl.org.bd	



# ড. তৌফিক-ই-ইলাহী চৌধুরী, বীর বিক্রম

মাননীয় প্রধানমন্ত্রীর বিদ্যুৎ, জ্বালানি ও খনিজ সম্পদ বিষয়ক উপদেষ্টা বিদ্যুৎ, জ্বালানি ও খনিজ সম্পদ মন্ত্রণালয় গণপ্রজাতন্ত্রী বাংলাদেশ সরকার।

# বাণী


মধ্যপাড়া গ্রানাইট মাইনিং কোম্পানী লিমিটেড (এমজিএমসিএল)-এর ২০২০-২০২১ অর্থবছরের সার্বিক কর্মকাণ্ডের উপর বার্ষিক প্রতিবেদন প্রকাশের উদ্যোগকে আমি আন্তরিকভাবে স্বাগত জানাই।

২০৪১ সালের মধ্যে সুখী সমৃদ্ধশালী উন্নত দেশ গড়তে সরকার বহুমাত্রিক পরিকল্পনা গ্রহণ করেছে। বাস্তবায়িত হচ্ছে রূপপুর পারমাণবিক বিদ্যুৎ কেন্দ্র, পায়রা সমুদ্র বন্দর, পায়রা তাপ বিদ্যুৎ কেন্দ্র, মাতার বাড়ী গভীর সমুদ্র বন্দরসহ বিদ্যুৎ উৎপাদন Hub, পদ্মা সেতু ও পদ্মা রেল লিংক প্রকল্প, ঢাকা মেট্রোরেল, হাটিকুমকল-রংপুর ৪ লেন মহাসড়ক নির্মাণ প্রকল্প (সাসেক-২ প্রকল্প), কর্ণফুলী টানেল, এলিভেটেড এক্সপ্রেসওয়ে, হযরত শাহজালাল ও কক্সবাজার আন্তর্জাতিক বিমান বন্দরের রানওয়ে সম্প্রসারণ প্রকল্প ও হাইটেক পার্কের মত মেগা প্রকল্প। জিডিপি প্রবৃদ্ধি, মাথাপিছু আয়, বৈদেশিক মুদ্রার রিজার্ভসহ আর্থ-সামাজিক উন্নয়নের বিভিন্ন সূচকে দেশ আজ এগিয়ে যাচছে। দেশীয় সম্পদ আহরণ ও ব্যবহারের মাধ্যমে উন্নত সমৃদ্ধ বংলাদেশ বিনির্মাণে মধ্যপাড়া পাথরের খনি গুরুত্বপূর্ণ অবদান রাখছে। দেশের প্রায় সকল মেগা প্রকল্পে মধ্যপাড়া খনির অত্যন্ত উন্নত মানের পাথর ব্যবহৃত হচ্ছে। কোভিড-১৯ কালেও গ্রানাইটের রেকর্ড পরিমাণ উৎপাদন ও বিক্রয়ে প্রবৃদ্ধি অর্জিত হয়েছে।

মধ্যপাড়া গ্রানাইট মাইনিং কোম্পানী লিমিটেড মুনাফা অর্জনের ধারাবাহিকতা অব্যাহত রাখায় সংশ্লিষ্ট সকলকে আমি আন্তরিক ধন্যবাদ জানাচিছ এবং কোম্পানির উত্তরোত্তর সাফল্য ও সমৃদ্ধি কামনা করছি।

জয় বাংলা, জয় বঙ্গবন্ধু বাংলাদেশ চিরজীবী হোক।

ড. তৌফিক-ই-ইলাহী চৌধুরী, বীর বিক্রম





## নসকল হামিদ, এমপি

প্রতিমন্ত্রী

বিদ্যুৎ, জ্বালানি ও খনিজ সম্পদ মন্ত্রণালয় গণপ্রজাতন্ত্রী বাংলাদেশ সরকার।

বাণী

২৪ অক্টোবর ২০২১

মধ্যপাড়া গ্রানাইট মাইনিং কোম্পানী লিমিটেড (এমজিএমসিএল)-এর ২৩তম বার্ষিক সাধারণ সভা অনুষ্ঠিত হতে যাচ্ছে জেনে আমি আনন্দিত। এ উপলক্ষে প্রতিষ্ঠানটির ২০২০-২০২১ অর্থবছরের সার্বিক কর্মকাণ্ডের উপর একটি প্রতিবেদন প্রকাশনার উদ্যোগকে আমি স্বাগত জানাই। এর সাথে সংশ্রিষ্ট সকলের প্রতি রইল আমার শুভেচ্ছা ও অভিনন্দন।

মাননীয় প্রধানমন্ত্রী জননেত্রী শেখ হাসিনার দক্ষ নেতৃত্বে ও দিক-নির্দেশনায় বাংলাদেশ মধ্যম আয়ের দেশে পদার্পণ করেছে। টেকসই উন্নয়ন অভীষ্ট লক্ষ্যমাত্রা (এসডিজি) অর্জন এবং বাংলাদেশকে একটি উন্নত শিল্পসমৃদ্ধ দেশে পরিণত করার জন্য সরকারের পরিকল্পনা বান্তবায়নের কাজ চলছে। এসডিজি লক্ষ্যমাত্রা অর্জনে মাননীয় প্রধানমন্ত্রীর নেতৃত্বে বাংলাদেশে অভূতপূর্ব আর্থ-সামাজিক উন্নতি সাধিত হয়েছে এবং স্বীকৃতি হিসেবে মাননীয় প্রধানমন্ত্রী বিশ্ব দরবারে প্রশংসিত ও পুরক্ষৃত হয়েছেন। ফলে বাংলাদেশের ভাবমূর্তি এক অনন্য উচ্চতায় পৌছেছে।

টেকসই অবকাঠামো উন্নয়নে মধ্যপাড়া খনি গুরুত্বপূর্ণ অবদান রাখছে। বাংলাদেশের পাথর খুবই উন্নতমানের। বাণিজ্যিকভাবে খনির পাথর উৎপাদন ও বিপণন পরিধি সম্প্রসারণে সরকার নানাবিধ কর্ম পরিকল্পনা গ্রহণ করেছে। ইতোমধ্যে মধ্যপাড়া খনি হতে উৎপাদিত পাথর দেশের নির্মাণাধীন মেগা প্রকল্পসমূহে ব্যবহৃত হওয়ায় বৈদেশিক মুদ্রা সাশ্রয়ে এমজিএমসিএল গুরুত্বপূর্ণ ভূমিকা রাখছে। আমি আশা করি, মধ্যপাড়া গ্রানাইট মাইনিং কোম্পানী লিমিটেড-এর সর্বস্তরের কর্মকর্তা-কর্মচারী নিষ্ঠা ও সততার সাথে অধিক পরিমাণ গ্রানাইট পাথর উৎপাদন করে দেশের অর্থনৈতিক উন্নয়নে অবদান রাখবে।

আমি মধ্যপাড়া গ্রানাইট মাইনিং কোম্পানী লিমিটেড (এমজিএমসিএল)-এর ২৩তম বার্ষিক সাধারণ সভা ও প্রকাশনার সাফল্য কামনা করছি।

জয় বাংলা, জয় বঙ্গবন্ধ বাংলাদেশ চিরজীবী হোক।

নসরুল হামিদ, এমপি





#### মোঃ আনিছুর রহমান

সিনিয়র সচিব

জ্বালানি ও খনিজ সম্পদ বিভাগ বিদ্যুৎ, জ্বালানি ও খনিজ সম্পদ মন্ত্রণালয় গণপ্রজাতন্ত্রী বাংলাদেশ সরকার।



মধ্যপাড়া গ্রানাইট মাইনিং কোম্পানী লিমিটেড (এমজিএমসিএল)-এর ২৩তম বার্ষিক সাধারণ সভা উপলক্ষে ২০২০-২০২১ অর্থবছরের কর্মকাণ্ডের উপর বার্ষিক প্রতিবেদন প্রকাশনার উদ্যোগকে আমি আন্তরিকভাবে স্বাগত জানাচ্ছি।

পেট্রোবাংলার আওতাধীন মধ্যপাড়া গ্রানাইট মাইনিং কোম্পানী দেশের একমাত্র ভূ-গর্ভস্থ আগ্নেয় শিলা খনি। ভূ-গর্ভস্থ খনি হতে গ্রানাইট/পাথর উৎপাদন ও পরিচালনা অন্য যে কোন কাজের তুলনায় অত্যন্ত কঠিন, ঝুঁকিপূর্ণ ও চ্যালেঞ্জিং। কোম্পানিটি দীর্ঘদিন যাবং পাথর উৎপাদনের মাধ্যমে দেশের অবকাঠামো নির্মাণ তথা বিভিন্ন উন্নয়নমূলক কাজে গুরুত্বপূর্ণ অবদান রাখছে। এ খনি হতে উৎপাদিত পাথর দেশের নির্মাণাধীন মেগা প্রকল্প যেমন: রূপপুর পারমাণবিক বিদ্যুৎ কেন্দ্র, হাটিকুমরুল-রংপুর ৪ লেন প্রকল্প (সাসেক-২ প্রকল্প), গোবিন্দগঞ্জ-দিনাজপুর মহাসড়ক প্রশন্তকরণ প্রকল্পসহ বিভিন্ন সড়ক, মহাসড়ক, বিমানবন্দরের রানওয়ে, সেতু, উড়াল সেতু, শহর রক্ষা বাঁধ, উপকূলীয় বাঁধ, নদী শাসন, বাংলাদেশ রেলওয়ের রেলপথ, সুউচ্চ ভবন, কালভার্ট ইত্যাদি নির্মাণ ও রক্ষণাবেক্ষণ কাজে ব্যবহৃত হচ্ছে। ফলে সরকারি কোষাগারে রাজম্ব প্রদানের মাধ্যমে প্রতিষ্ঠানটি দেশের অর্থনৈতিক উন্নয়নে এবং স্থানীয়ভাবে কর্মসংস্থান সৃষ্টির মাধ্যমে এ অঞ্চলের আর্থ সামাজিক উন্নয়নে ব্যাপক ভূমিকা পালন করছে।

মাননীয় প্রধানমন্ত্রী দেশরত্ন শেখ হাসিনার প্রাজ্ঞ, দূরদর্শী, গতিশীল নেতৃত্বে ও দিকনির্দেশনায় বৈশ্বিক করোনা মহামারির মাঝেও খনিতে নিয়োজিত জনবল নিরলস পরিশ্রমের মাধ্যমে খনি হতে পাথর উৎপাদন এবং বিক্রয়় প্রক্রিয়া চলমান রাখায়় বর্তমানে কোম্পানিটি লাভজনক প্রতিষ্ঠানে পরিণত হয়েছে। এজন্য সকল খনি শ্রমিক, এমজিএমসিএল এবং জিটিসির সর্বস্তরের কর্মকর্তা/কর্মচারীবৃন্দকে আমি আন্তরিক ধন্যবাদ জানাচিছ। আশা করি প্রতিষ্ঠানটি আগামী দিনেও চলমান সাফল্যের ধারাবাহিকতা অব্যাহত রাখবে।

আমি মধ্যপাড়া গ্রানাইট মাইনিং কোম্পানী লিমিটেড-এর ২৩তম বার্ষিক সাধারণ সভার সর্বাঙ্গীণ সাফল্য কামনা করছি।

(মোঃ আনিছুর রহমান)



#### চেয়ারম্যান



বাংলাদেশ তৈল, গ্যাস ও খনিজ সম্পদ করপোরেশন (পেট্রোবাংলা)

Bangladesh Oil, Gas & Mineral Corporation (Petrobangla)

# বাণী

মধ্যপাড়া গ্রানাইট মাইনিং কোম্পানী লিমিটেড (এমজিএমসিএল)-এর ২৩তম বার্ষিক সাধারণ সভা উপলক্ষে ২০২০-২০২১ অর্থবছরের কর্মকাণ্ডের উপর আলোকপাত করে বার্ষিক প্রতিবেদন প্রকাশের উদ্যোগকে আমি স্বাগত জানাই।

এমজিএমসিএল ২৫-০৭-২০০৭ তারিখে নিজম্ব ব্যবস্থাপনায় বাণিজ্যিকভাবে খনির পাথর উৎপাদন কার্যক্রম শুরু করে। দেশের ক্রমবর্ধমান ভৌত-অবকাঠামো নির্মাণে পাথরের চাহিদা বৃদ্ধি পাওয়ায় খনি হতে পাথর উৎপাদন বৃদ্ধির জন্য মধ্যপাড়া গ্রানাইট মাইনিং কোম্পানী লিমিটেড (এমজিএমসিএল) এবং জার্মানিয়া-ট্রেস্ট কনসোর্টিয়াম (জিটিস)-এর মধ্যে ০২-০৯-২০১৩ তারিখে ৬ বছর মেয়াদী বৈদেশিক ও স্থানীয় মুদ্রায় মোট ১৭১.৮৬ মিলিয়ন মার্কিন ডলার (১,৪০০ কোটি টাকা প্রায়) চুক্তিমূল্যে "Management of Operation and Development, Production, Maintenance and Provisioning Services of Maddhapara Hard Rock Mine" শীর্ষক একটি চুক্তি স্বাক্ষরিত হয় এবং চুক্তির মেয়াদ ১৯-০২-২০২০ তারিখে শেষ হয়। খনি হতে পাথর উৎপাদন অব্যাহত রাখার স্বার্থে নানা প্রতিবন্ধকতা মোকাবেলা করে ২৯-০৭-২০২০ তারিখে এমজিএমসিএল জিটিসির সাথে সম্পাদিত চুক্তির মেয়াদ ১ বছর বৃদ্ধি করে একটি Side Letter Agreement স্বাক্ষর করা হয়। এমজিএমসিএল কোভিড-১৯ পরিস্থিতির মধ্যেও সরকার ঘোষিত স্বাস্থ্যবিধি অনুসরণ করে খনি হতে তিন শিফটে পাথর উৎপাদন কার্যক্রম অব্যাহত রাখতে সক্ষম হয়েছে। Side Letter Agreement-এ পাথর উৎপাদনের লক্ষ্যমাত্রা শতভাগের বেশী অর্জিত হয়েছে এবং রেকর্ড পরিমাণ পাথর বিক্রি হওয়ায় এমজিএমসিএল গতবারের তুলনায় বেশী মুনাফা অর্জন করেছে।

খনি হতে পাথর উৎপাদন অত্যন্ত কঠিন ও ঝুঁকিপূর্ণ একটি কাজ। ভূ-অভ্যন্তরের প্রতিকূল অবস্থার মধ্যেও খনিতে নিয়োজিত খনি শ্রমিক এবং সকল স্তরের কর্মকর্তা-কর্মচারীগণের নিরলস পরিশ্রমের মাধ্যমে কোম্পানিটি লাভের ধারাবাহিকতা বজায় রাখতে সক্ষম হওয়ায় আমি সকলকে আন্তরিক ধন্যবাদ জ্ঞাপন করছি।

আমি এমজিএমসিএল-এর ২৩তম বার্ষিক সাধরণ সভার সাফল্য এবং কোম্পানির উত্তরোত্তর সমৃদ্ধি কামনা করছি।

(এ বি এম আবদুল ফাত্তাহ্)



# ব্যবস্থাপনা পরিচালকের বক্তব্য



# ব্যবস্থাপনা পরিচালক

মধ্যপাড়া গ্রানাইট মাইনিং কোম্পানী লিমিটেড

মধ্যপাড়া গ্রানাইট মাইনিং কোম্পানী লিমিটেড (এমজিএমসিএল)-এর ২৩তম বার্ষিক সাধারণ সভা উপলক্ষে ২০২০-২০২১ অর্থবছরে সম্পাদিত উন্নয়নমূলক কর্মকাণ্ডসহ অর্থনৈতিক কার্যাবলীর তথ্য সংবলিত প্রতিবেদন প্রকাশ করতে পেরে আমি আনন্দিত।

মধ্যপাড়া পাথর খনি দেশের একমাত্র ভূ-গর্ভস্থ পাথর খনি-যে খনিতে পৃথিবীর অন্যতম ভূ-গর্ভস্থ আগ্নেয়শিলা রয়েছে, যা গ্রানাইট, ডায়োরাইট এবং গ্রানোডায়োরাইট শ্রেণির অন্তর্ভুক্ত। ভিত্তিশিলা হওয়ায় এই খনির মাইনিং লিজ এলাকার পাথরের মজুদ অপরিমেয়, যা অন্য যে কোন ভূ-গর্ভস্থ খনির তুলনায় অধিক বছর যাবৎ উৎপাদন করা সম্ভব। ভূ-গর্ভস্থ খনি হতে গ্রানাইট পাথর উৎপাদন ও খনির কার্যক্রম পরিচালনা অন্য যে কোন কাজের তুলনায় অধিকতর কঠিন, ঝুঁকিপূর্ণ এবং চ্যালেঞ্জিং। দেশের ক্রমবর্ধনশীল ভৌত অবকাঠামো নির্মাণে পাথরের ব্যবহার বৃদ্ধির পরিপ্রেক্ষিতে খনির উন্নয়ন ও উৎপাদন বৃদ্ধি করার প্রয়োজনীয়তা দেখা দেয়। এরই ধারাবাহিকতায় মধ্যপাড়া গ্রানাইট মাইনিং কোম্পানী লিমিটেড (এমজিএমসিএল) এবং জার্মানিয়া ট্রেস্ট কনসোর্টিয়াম (জিটিসি)-এর মধ্যে ০২-০৯-২০১৩ তারিখে ৬ বছর মেয়াদী "Management of Operation and Development, Production, Maintenance and Provisioning Services of Maddhapara Hard Rock" শীর্ষক একটি চুক্তি স্বাক্ষরিত হয়। এমজিএমসিএল ও জিটিসিরর মধ্যে সম্পাদিত উল্লিখিত চুক্তির মেয়াদ ১৯-০২-২০২০ তারিখে উত্তীর্ণ হয়।

আন্তর্জাতিক উন্মুক্ত দরপত্র আহ্বানের মাধ্যমে নতুন ঠিকাদার নিয়োগ হওয়ার আগে খনির উন্নয়ন ও উৎপাদন নিরবচ্ছিন্ন রাখার স্বার্থে ইতঃপূর্বে স্বাক্ষরিত চুক্তির দর ও সকল শর্ত অক্ষুণ্ণ রেখে জিটিসির সঙ্গে আলাপ আলোচনার ভিত্তিতে ১ (এক) বছর মেয়াদী একটি Side Letter Agreement স্বাক্ষর করা হয়। ফলশ্রুতিতে খনির উন্নয়ন এবং উৎপাদন নিরবচ্ছিন্নভাবে পরিচালিত হয়। সরকার ঘোষিত স্বাস্থ্যবিধি যথাযথভাবে অনুসরণপূর্বক করোনা পরিস্থিতির মধ্যেও খনির পাথর উৎপাদন এবং বিক্রয় কার্যক্রম চলমান ছিল। ২০১৯-২০২০ অর্থবছরে খনি থেকে পাথর উৎপাদন হয়েছে ৮.২৩ লক্ষ মেট্রিক টন, বিক্রয় হয়েছে ৮.৬৪ লক্ষ মেট্রিক টন এবং রাজস্ব আয় হয়েছে ২০৭.৮১ কোটি টাকা। ২০২০-২০২১ অর্থবছরে খনি থেকে পাথর উৎপাদন হয়েছে ১০.১৭ লক্ষ মেট্রিক টন, বিক্রয় হয়েছে ১২.৮৭ লক্ষ মেট্রিক টন এবং রাজস্ব আয় হয়েছে ২৯৮.৯২ কোটি টাকা। ২০২০-২০২১ অর্থবছরে কর পরবর্তী মুনাফা হয়েছে ৩৩.৫২ কোটি টাকা। আমি আনন্দের সাথে জানাচিছ য়ে, গতবারের চেয়েও এবার এমজিএমসিএল বেশি মুনাফা অর্জনে সক্ষম হয়েছে।

প্রাকৃতিক সম্পদের টেকসই ব্যবস্থাপনা, টেকসই অর্থনৈতিক উন্নয়ন, জলবায়ুর নেতিবাচক পরিবর্তনের মাত্রা হ্রাস এবং সামাজিক ভারসাম্যহীনতা দূরীকরণ ইত্যাদি Sustainable Development Goal (SDG) বাস্তবায়নের অন্যতম উদ্দেশ্য । ২০৪১ সালের মধ্যে সুখী, সমৃদ্ধ ও উন্নত দেশ গড়ার প্রত্যয়ে দেশের চলমান উন্নয়ন কর্মকাণ্ডে গ্রানাইট পাথরের ব্যাপক চাহিদার প্রেক্ষিতে খনি হতে পাথর উৎপাদন বৃদ্ধির লক্ষ্যে ইতোমধ্যে "Feasibility Study for Granite Slab Preparation and Enhancement of Stone Production by the Expansion of Maddhapara Mine" শীর্ষক সম্ভাব্যতা যাচাই প্রকল্পটি সম্পন্ন করা হয়েছে। এমজিএমসিএল





## ব্যবস্থাপনা পরিচালক

মধ্যপাড়া গ্রানাইট মাইনিং কোম্পানী লিমিটেড

কর্তৃক নতুন খনি উন্নয়ন করা সম্ভব হলে খনি দু'টির সম্মিলিত উৎপাদন ক্ষমতা হবে বার্ষিক (১.৬৫ + ৩.৩০) = ৪.৯৫ মিলিয়ন মেট্রিক টন। অর্থাৎ দৈনিক ১৬ ,৫০০ মেট্রিক টন পাথর উৎপাদন করা সম্ভব হবে। এর মাধ্যমে দেশের পাথরের চাহিদার একটি বড় অংশ পূরণ করা সম্ভব হবে।

মধ্যপাড়া খনি থেকে উৎপাদিত পাথর রূপপুর পারমাণবিক বিদ্যুৎ কেন্দ্র নির্মাণ প্রকল্প, সড়ক ও জনপথ বিভাগ, সেতু বিভাগ, স্থানীয় সরকার বিভাগ, পানি উন্নয়ন বোর্ড, রেলপথ মন্ত্রণালয়ের অধীন সকল রেল লাইন, হযরত শাহজালাল আন্তর্জাতিক বিমানবন্দরের রানওয়ে, কক্সবাজার আন্তর্জাতিক বিমান বন্দরের রানওয়েসহ বিভিন্ন সরকারি-বেসরকারি স্থাপনা নির্মাণে ব্যাপকভাবে ব্যবহৃত হচ্ছে।

কোম্পানির বিভিন্ন কাজে পেট্রোবাংলা, জ্বালানি ও খনিজ সম্পদ বিভাগ, বিদ্যুৎ, জ্বালানি ও খনিজ সম্পদ মন্ত্রণালয়, খনিজ সম্পদ উন্নয়ন ব্যুরো, হাইড্রোকার্বন ইউনিট, জিওলোজিক্যাল সার্ভে অব বাংলাদেশ (জিএসবি), বিস্ফোরক পরিদপ্তর, অর্থ মন্ত্রণালয়, পরিকল্পনা মন্ত্রণালয়, স্বরাষ্ট্র মন্ত্রণালয়সহ অন্যান্য মন্ত্রণালয় ও বিভাগ, জাতীয় রাজস্ব বোর্ড, আইএমইডি, বাংলাদেশ এনার্জি রেগুলেটরি কমিশন, রেজিস্ট্রার অব জয়েন্ট স্টক কোম্পানিজ অ্যান্ড ফার্মস, বাংলাদেশ সিকিউরিটিজ অ্যান্ড এক্সচেঞ্জ কমিশন এবং বৈদেশিক সংস্থাসমূহের অবদান আমি কৃতজ্ঞতার সঙ্গে স্মরণ করছি। কোম্পানির পরিচালকমণ্ডলী বিভিন্ন সময়ে যে সিদ্ধান্ত ও দিক-নির্দেশনা প্রদান করেছেন সেজন্য আমরা কৃতজ্ঞ। এ কোম্পানির ভবিষ্যুত কর্মকাণ্ডে সংশ্লিষ্ট সকলের অব্যাহত সহযোগিতা কামনা করছি।

মাননীয় প্রধানমন্ত্রীর বিদ্যুৎ, জ্বালানি ও খনিজ সম্পদ বিষয়ক মাননীয় উপদেষ্টা, বিদ্যুৎ, জ্বালানি ও খনিজ সম্পদ মন্ত্রণালয়ের মাননীয় প্রতিমন্ত্রী, জ্বালানি ও খনিজ সম্পদ বিভাগের সিনিয়র সচিব মহোদয় এবং পেট্রোবাংলার চেয়ারম্যান মহোদয়ের মূল্যবান বাণী বার্ষিক প্রতিবেদনটিকে সমৃদ্ধ করেছে। আমি তাঁদের প্রতি আন্তরিক কৃতজ্ঞতা ও অশেষ শ্রদ্ধা জ্ঞাপন করছি।

আমি এই কোম্পানির উত্তরোত্তর সমৃদ্ধি ও সাফল্য কামনা করছি।

মহান আল্লাহ আমাদের সহায় হোন।

(আবু দাউদ মুহম্মদ ফরিদুজ্জামান)





▶ এমজিএমসিএল-এর ২২তম বার্ষিক সাধারণ সভা

# MADDHAPARA (MINING CO LTD



# মধ্যপাড়া গ্রানাইট মাইনিং কোম্পানী লিমিটেড MADDHAPARA GRANITE MINING COMPANY LIMITED



(A Company of Petrobangla)

সত্র নং: ২৮.১৭.০০০০.১১০.৫০.০০১.২০/১৯৭

ob-09-585b

বঞ্জাব্দ খ্রিস্টাব্দ

তারিখ:

২৪-১০-২০২১

# ২৩তম বার্ষিক সাধারণ সভার বিজ্ঞপ্তি

মধ্যপাড়া গ্রানাইট মাইনিং কোম্পানী লিমিটেড (এমজিএমসিএল)-এর ২৩তম বার্ষিক সাধারণ সভা আগামী ১০ নভেম্বর ২০২১ খ্রিস্টাব্দ মোতাবেক ২৫ কার্তিক ১৪২৮ বঙ্গাব্দ বুধবার সন্ধ্যা ৬.০০ টায় হোটেল ইন্টারকন্টিনেন্টাল, ১ মিন্টু রোড, ঢাকা-১০০০ এ অনুষ্ঠিত হবে।

#### সভার আলোচ্য সূচী:

- কাম্পানির ২২তম বার্ষিক সাধারণ সভার কার্যবিবরণী নিশ্চয়করণ।
- ২। কোম্পানির ২২তম বার্ষিক সাধারণ সভায় গৃহীত সিদ্ধান্তসমূহের বাস্তবায়ন প্রতিবেদন পর্যালোচনা।
- ৩। ২০২০-২০২১ অর্থবছরের কোম্পানির পরিচালনা পর্যদের প্রতিবেদন বিবেচনা ও অনুমোদন।
- ৪। কোম্পানির ২০২০-২০২১ অর্থবছরের নিরীক্ষিত স্থিতিপত্র, লাভ-লোকসান হিসাব ও নিরীক্ষকের প্রতিবেদন অনুমোদন।
- ৫। কোম্পানির ২০২০-২০২১ অর্থবছরের জন্য লভ্যাংশ ঘোষণা ও অনুমোদন।
- ৬। কোম্পানির ২০২১-২০২২ অর্থবছরের জন্য বহিঃনিরীক্ষক নিয়োগ এবং তাঁদের পারিশ্রমিক নির্ধারণ।
- ৭। এমজিএমসিএল-এর পরিচালনা পর্ষদের পরিচালক নিয়োগ নিয়মিতকরণ এবং শেয়ার হস্তান্তরসমূহ অনুমোদন।
- ৮। পরিচালকমণ্ডলীর এক-তৃতীয়াংশ পরিচালকের অবসর গ্রহণ এবং তদস্থলে পরিচালক নিয়োগ।
- ১। চেয়ারম্যান মহোদয়ের অনুমতিক্রমে বার্ষিক সাধারণ সভায় আইনগতভাবে আলোচনাযোগ্য অন্যান্য বিষয়াদি (যদি থাকে)।

সম্মানিত শেয়ারহোল্ডারবৃন্দ ও পরিচালকবৃন্দকে উক্ত সভায় উপস্থিত থাকার জন্য বিনীত অনুরোধ জানানো হলো।

পরিচালনা পর্ষদের নির্দেশক্রমে,

(মোছাঃ ছালাতেয়ারা বেগ্য কোম্পানি সচিব

#### দ্ৰষ্টব্য:

 ব্যক্তিগতভাবে কোন শেয়ারহোল্ডার সভায় উপস্থিত হতে অপারগ হলে সংযুক্ত প্রক্সি ফর্ম যথাযথভাবে সম্পাদনপূর্বক জমা দানের মাধ্যমে তাঁর পক্ষ থেকে সভায় যোগদান/ভোট প্রদানের জন্য প্রক্সি নিয়োণ করতে পারবে।

#### বিতরণ:

#### শেয়ারহোল্ডারবৃন্দ:

- ১। জনাব এ বি এম আব্দুল ফাত্তাহ্, চেয়ারম্যান, পেট্রোবাংলা, ঢাকা।
- ২। জনাব নাজমূল আহসান, পরিচালক (প্রশাসন), পেট্রোবাংলা, ঢাকা।
- ৩। জনাব এ কে এম বেনজামিন রিয়াজী, পরিচালক (অর্থ), পেট্রোবাংলা, ঢাকা।
- প্রকৌ. মোঃ শাহীনুর ইসলাম, পরিচালক (পিএসসি), পেট্রোবাংলা, ঢাকা।
- জনাব আলী মোঃ আল-মামুন, পরিচালক (অপারেশন এন্ড মাইন্স), পেট্রোবাংলা, ঢাকা।
- ৬। প্রকৌ, আলী ইকবাল মোঃ নুর্ল্লাহ, পরিচালক (পরিকল্পনা), পেট্রোবাংলা, ঢাকা।
- ৭। সৈয়দ আশফাকুজ্জামান, সচিব, পেট্রোবাংলা, ঢাকা।
- ৮। পেট্রোবাংলা: প্রতিনিধিত্বকারী চেয়ারম্যান, পেট্রোবাংলা, ঢাকা।

#### পরিচালকবৃন্দ:

- ২। জনাব এ. এস. এম. মঞ্জরল কাদের, পরিচালক, এমজিএমসিএল পরিচালনা পর্বদ ও প্রাক্তন মহাপরিচালক, হাইড়োকার্বন ইউনিট, ঢাকা।
- ত। জনাব মঈন উদ্দিন আহমেদ, পরিচালক, এমজিএমসিএল পরিচালনা পর্যদ ও মহাপরিচালক, বাংলাদেশ ভৃতাত্ত্বিক জরিপ অধিদপ্তর, সেগুন বাগিচা, ঢাকা।
- ৪। প্রকৌ. আলী ইকবাল মোঃ নূরুল্লাহ্, পরিচালক, এমজিএমসিএল পরিচালনা পর্ষদ ও পরিচালক (পরিকল্পনা), পেট্রোবাংলা, ঢাকা।
- ৫। জনাব এইচ. এম. খালিদ ইফতেখার, পরিচালক, এমজিএমসিএল পরিচালনা পর্যদ ও উপসচিব (প্রশাসন-১ অধিশাখা), জালানি ও খনিজ সম্পদ বিভাগ, ঢাকা।
- ৬। জনাব শাকিল আহমেদ, পরিচালক, এমজিএমসিএল পরিচালনা পর্ষদ ও উপসচিব (পরিকল্পনা-১ অধিশাখা), জ্বালানি ও খনিজ সম্পদ বিভাগ, ঢাকা।
- ৭। জনাব আবু দাউদ মুহম্মদ ফরিদুজ্ঞামান, পরিচালক, এমজিএমসিএল পরিচালনা পর্যদ ও ব্যবস্থাপনা পরিচালক, মধ্যপাড়া গ্রানাইট মাইনিং কোম্পানী লিমিটেড, দিনাজপুর।

#### অনুলিপি:

- ১। চেয়ারম্যান, সিকিউরিটিজ এন্ড এক্সচেঞ্জ কমিশন, সিকিউরিটি কমিশন ভবন, ই-৬, আগারগাঁও, শের-ই বাংলা নগর, প্রশাসনিক এলাকা, ঢাকা-১২০৭।
- ২। রেজিস্ট্রার, রেজিস্ট্রার অব জয়েন্ট স্টক কোম্পানিজ অ্যান্ড ফার্মস, টিসিবি ভবন (৭তম তলা), ১ কাওরান বাজার, ঢাকা-১২১৫।
- সচিব, পেট্রোবাংলা, ঢাকা।
- ৪। কে. এম. হাসান এন্ড কোং, চার্টার্ড একাউটেন্টস, ৮৭ নিউ ইস্কাটন রোড, ঢাকা-১০০০।

Head office Dhaka office : Maddhapara, Parbatipur, Dinajpur, Bangladesh. Tel: 05222-56401, Fax: 05222-56400 : Petrobangla, Petrocenter (level 13), 3, Kawran Bazar C/A. Dhaka-1215 Tel: 02-55013257

Fax: 02-55013258, E-mail: info@mgmcl.org.bd, Web: www.mgmcl.org.bd

# **SHAREHOLDERS**



# of the **COMPANY**



**ABM Abdul Fattah** 

Chairman Bangladesh Oil, Gas & Mineral Corporation (Petrobangla)



Nazmul Ahsan Additional Secretary & Director (Administration) Petrobangla



A.K.M. Benjamin Riazi Joint Secretary & Director (Finance) Petrobangla



Engr. Md. Shaheenur Islam Director (Production Sharing Contract) Petrobangla



Engr. Ali Mohd. Al-Mamun Director (Operation & Mines) Petrobangla



Engr. Ali Iqbal Md. Nurullah Director (Planning) Petrobangla



Syed Ashfaquzzaman Secretary Petrobangla



# **BOARD**



of DIRECTORS

**ABM Abdul Fattah** Chairman, MGMCL Board Chairman, Petrobangla



**ASM Manzurul Quader** Director, MGMCL Board Ex-Director General Hydrocarbon Unit



Moinuddin Ahmed Director, MGMCL Board Director General, GSB



Engr. Ali Iqbal Md. Nurullah Director, MGMCL Board Director (Planning) Petrobangla



H. M. Khalid Iftekher Director, MGMCL Board Deputy Secretary, EMRD



**Shakil Ahmed** Director, MGMCL Board Deputy Secretary, EMRD



Abu Daud Mohammad Fariduzzaman Director, MGMCL Board Managing Director, MGMCL

# পরিচালক্যওলীর



# মধ্যপাড়া গ্রানাইট মাইনিং কোম্পানী লিমিটেড (এমজিএমসিএল)-এর ২৩তম বার্ষিক সাধারণ সভায় শেয়ার হোল্ডারগণের উদ্দেশ্যে ২০২০-২০২১ অর্থ-বছরের কার্যক্রমের উপর পরিচালক মণ্ডলীর প্রতিবেদন।

বিসমিল্লাহির রাহমানির রাহিম

সম্মানিত শেয়ার হোল্ডারগণ;

আসসালামু আলাইকুম,

মধ্যপাড়া গ্রানাইট মাইনিং কোম্পানী লিমিটেড (এমজিএমসিএল)-এর ২৩তম বার্ষিক সাধারণ সভায় কোম্পানির পরিচালনা পর্যদের পক্ষ হতে আপনাদের সকলকে জানাই আন্তরিক শুভেচ্ছা ও স্বাগতম। আমি উল্লেখ করছি যে, কোম্পানির পরিচালনা পর্যদ এবং সম্মানিত শেয়ার-হোল্ডারগণের ইতিবাচক দিকনির্দেশনা, কোম্পানি ব্যবস্থাপনায় সময়োপযোগী পদক্ষেপ এবং সর্বস্তরের কর্মকর্তা, কর্মচারী এবং সংশ্লিষ্ট সকলের নিরলস পরিশ্রমের মাধ্যমে এমজিএমসিএল বিভিন্ন চ্যালেঞ্জ মোকাবেলার মাধ্যমে এগিয়ে যাচেছ।

আমি পরিচালকমণ্ডলীর পক্ষ হতে ২০২০-২০২১ অর্থবছরের কোম্পানি পরিচালনা কার্যক্রম, নিরীক্ষিত স্থিতিপত্র, আয়-ব্যয় বিবরণী, নিরীক্ষকের প্রতিবেদন এবং পাথর উৎপাদন ও বিপণনসহ অন্যান্য কর্মকাণ্ড সম্বলিত বার্ষিক প্রতিবেদন আপনাদের নিকট উপস্থাপন করছি।

## ম্যানেজমেন্ট কন্ট্রাক্ট এর আওতায় সম্পাদিত কার্যাবলী

খনি উন্নয়ন ঠিকাদার "নামনাম" এর নিকট থেকে ২৫-০৭-২০০৭ তারিখে খনিটি এমজিএমসিএল কর্তৃক গ্রহণ করে নিজম্ব ব্যবস্থাপনায় নভেম্ব ২০১৩ পর্যন্ত এক শিফটে খনির উৎপাদন কার্যক্রম পরিচালনা করা হয়। দেশের ক্রমবর্ধমান ভৌত অবকাঠামো নির্মাণে পাথর ব্যবহার বৃদ্ধির প্রেক্ষিতে মধ্যপাড়া খনির পাথর উৎপাদন বৃদ্ধি করার প্রয়োজনীয়তা দেখা দেয়। এরই ধারাবাহিকতায় মধ্যপাড়া গ্রানাইট মাইনিং কোম্পানী লিমিটেড (এমজিএমসিএল) এবং জার্মানিয়া-ট্রেস্ট কনসোর্টিয়াম (জিটিসি)-এর মধ্যে ০২-০৯-২০১৩ তারিখে ৬ বছর মেয়াদী বৈদেশিক ও স্থানীয় মুদ্রায় মোট ১৭১.৮৬ মিলিয়ন মার্কিন ডলার (১,৪০০ কোটি টাকা প্রায়) চুক্তিমূল্যে "Management of Operation and Development, Production, Maintenance and Provisioning Services of Maddhapara Hard Rock Mine" শীর্ষক



২২তম বার্ষিক সাধারণ সভা

একটি চুক্তি স্বাক্ষরিত হয়। চুক্তি মোতাবেক ছয় বছরে ১২ টি নতুন স্টোপ উন্নয়ন ও ৯২ লক্ষ মেট্রিক টন পাথর উত্তোলনসহ খনিতে স্থাপিত গুরুত্বপূর্ণ যান্ত্রিক স্থাপনাসমূহের টেকনোলজিক্যাল মডিফিকেশন করে খনিটিকে একটি অত্যাধুনিক স্থাপনা হিসেবে গড়ে তোলার জন্য ঠিকাদারের বাধ্যবাধকতা ছিল।

এমজিএমসিএল ও জিটিসি'র মধ্যে সম্পাদিত চুক্তি ২০-০২-২০১৪ তারিখ হতে কার্যকর হয়ে ১৯-০২-২০২০ তারিখে শেষ হয়। নানা প্রতিবন্ধকতায় বিগত ছয় বছরে খনির উৎপাদন ও উন্নয়ন লক্ষ্যমাত্রায় পৌঁছানো সম্ভব হয়নি। ফলে কর্তৃপক্ষের সিদ্ধান্তক্রমে চুক্তির মেয়াদ ২০-০২-২০২০ হতে ১ বছর বৃদ্ধি করে জিটিসি'র সঙ্গে গত ২৯-০৭-২০২০ তারিখে (বৈশ্বিক করোনা পরিস্থিতির কারণে খনি বন্ধকালীন সময় বাদ দিয়ে) একটি Side Letter Agreement (SLA) স্বাক্ষর করা হয়। চুক্তি এবং স্বাক্ষরিত Side Letter Agreement (SLA) অনুযায়ী বর্ষিত ১ বছর সময়ে জিটিসি কর্তৃক ১.১০ মিলিয়ন মেটিক টন পাথর উৎপাদন এবং ২টি নতুন স্টোপ উন্নয়ন লক্ষ্যমাত্রার বিপরীতে শতভাগের বেশি অর্জন করা সম্ভব হয়েছে। চুক্তি এবং Side Letter Agreement (SLA) অনুযায়ী টেকনোলজিক্যাল মিডিফিকেশনের আওতায় জিটিসি কর্তৃক Replacement of existing 30 ton capacity Truck Weigher by 60 ton capacity Truck Weigher for measuring operations, Modernization of Wagon Weigher through Dynamic Measurement for measuring operations, Telephone Communication System, Closed Circuit Television, Intercommunication System, Automation of the Feeder, Travelling Hopper, Skip Pocket in order to Reduce the Time of Rock Mass Loading into Skips, Modernization of the Weighing System of Rock Mass in the Proportioning Hoppers before it is Loaded into Skips, Remaining 3 (three) pcs of air doors at underground, Modernization of Radio Communication System, Automation of Main Mine Water Drainage Control System, Technological Monitoring System, Automation of Surface Drinking and Technological Water Supply Station Control System, Accumulation of Technical Process and Rain Water ইত্যাদি কাজ সম্পাদিত হয়েছে।

চুক্তি এবং Side Letter Agreement (SLA) মোতাবেক লক্ষ্যমাত্রা অনুযায়ী পাথর উৎপাদনের চিত্র নিমুরূপ:

(লক্ষ টন)

চুক্তি বছর	১ম (২০ ফেব্রু: ২০১৪ থেকে ১৯ ফেব্রু: ২০১৫)	২য় (২০ ফেব্রু: ২০১৫ থেকে ১৯ ফেব্রু: ২০১৬)	৩য় (২০ ফেব্রু: ২০১৬ থেকে ১৯ ফেব্রু: ২০১৭)	৪র্থ (২০ ফেব্রু: ২০১৭ থেকে ১৯ ফেব্রু: ২০১৮)	৫ম (২০ ফেব্রু: ২০১৮ থেকে ১৯ ফেব্রু: ২০১৯)	৬ষ্ঠ (২০ ফেব্রু: ২০১৯ থেকে ১৯ ফেব্রু: ২০২০)	মোট	বর্ধিত সময় (২০ ফ্বেব্রু: ২০২০ থেকে ৩০ জুন ২০২১)
উৎপাদন লক্ষ্যমাত্রা	৯.০	\$8.0	১৬.০	٥.٩٧	٥. حاد	<b>∆</b> b.0	৯২.০	٥٥.٤٤
প্রকৃত উৎপাদন	৬.৫৩	08.9	do.0	8.২৭	<b>১</b> ২.৭৬	৮.২৪	৩৭.৫৬	<i>د</i> ⊌.دد

# (ক) জিটিসি কর্তৃক জুলাই ২০২০ হতে জুন ২০২১ পর্যন্ত মাসভিত্তিক খনি উন্নয়ন ও গ্রানাইট পাথর উৎপাদনের পরিমাণ নিমুর্নপঃ

মাস	উৎপাদন (মেট্রিক টন)	রোডওয়ে ও স্টোপ উন্নয়ন (মিটার)
জুলাই ২০২০	-	-
আগস্ট ২০২০	২৬,০৯০.৭৯	৬৯.৭০
সেপ্টেম্বর ২০২০	১০০ ,১৯৬.৪৫	०७.५४८
অক্টোবর ২০২০	১২৪,০২৫.১১	৩৬২.৫০
নভেম্বর ২০২০	১০২,১২৬.৫১	৩৪০.৯০
ডিসেম্বর ২০২০	۵۵.۲۲۲ ا	802.00
জানুয়ারি ২০২১	<b>১</b> 08,২00. <b>৩</b> 0	898.00
ফ্বেক্সারি ২০২১	৮০ ,৮৮২.৬৭	00.00
মার্চ ২০২১	<b>১</b> ०२,৫৭৫.৭৮	৫২০.০০
এপ্রিল ২০২১	৮৯,৭০৪.১১	8७٩.००
মে ২০২১	bo,033.b3	৪৭৯.০০
জুন ২০২১	৯৩,১০৬.১২	00.60
মোট	১,०১৭,०७०.৮७	8,238.80



ভূ-গর্ভয় খনি উন্নয়নে ড্রিলিং পরিচালনা

# (খ) চুক্তির আওতায় শুরু থেকে অর্থাৎ ২৪ ফেব্রুয়ারি ২০১৪ হতে ৩০ জুন ২০২১ তারিখ পর্যন্ত পরিশোধিত অর্থের পরিমাণঃ

SI No.	Sl No. Payment Head		Head Wise Fir	nancial Progress
		Allocation of Contract Price (USD)	Paid Amount (USD)	% of Paid Amount against Contract
1.	Mobilization Cost	1,000,000.00	999,900.00	99.99
2.	Cost of Construction	2,000,000.00	2,000,000.00	100.00
3.	Cost of Production of Hard Rock	59,800,000.00	31,208,800.57	52.19
4.	Cost for Development of Roadways & Stopes	50,600,000.00	26,533,427.73	52.44
5.	Cost of Technological Modification of the Mine	10,000,000.00	9,461,280.00	94.61
6.	Cost of New Equipment	10,960,000.00	10,852,711.66	99.02
7.	Cost of Spares/Consumables	12,000,000.00	12,000,000.00	100.00
8.	Cost of Training	3,000,000.00	133,425.00	4.45
9.	Insurance of mine Workers	1,320,000.00	0.00	0.00
10.	Contingency Provision	3,790,000.00	2,946,647.72	77.75
11.	Provisional Sum	1,000,000.00	1,000,000.00	100.00
12(a).	Customs Duty for Imported Spares	3,500,000.00	3,110,340.35	88.87
12(b).	Customs Duty for New Equipment	1,040,000.00	1,040,000.00	100.00
13.	AIT & VAT	11,850,000.00	10,538,084.69	88.93
	Total	171,860,000.00	111,824,617.72	65.07



সর্টিং কনভেয়ার বেল্ট

## গ্রানাইট পাথর বিপণন

বাংলাদেশের আর্থ-সামাজিক অবস্থার দ্রুত উন্নয়নের পরিপ্রেক্ষিতে অবকাঠামোগত ও যোগাযোগ ব্যবস্থার দ্রুত উন্নয়ন সাধিত হচ্ছে। ফলপ্রুতিতে, গ্রানাইট পাথর ও স্টোন ডাস্টের বহুবিধ ব্যবহার উল্লেখযোগ্যভাবে বৃদ্ধি পাছে। মধ্যপাড়া খনি দেশের একমাত্র আগ্নেয় শিলা খনি, যেখান হতে প্রতিদিন গড়ে প্রায় ৪,০০০ মেট্রিক টন আগ্নেয় শিলা উৎপাদন করা হচ্ছে। BUET এর ব্যুরো অফ রিসার্চ অ্যান্ড টেস্টিং কনসালটেশন, মিলিটারী ইন্সটিটিউট অফ সায়েন্স অ্যান্ড টেকনোলজী (MIST) এবং ঢাকা বিশ্ববিদ্যালয়ের জিওলজি বিভাগের বিভিন্ন টেস্ট হতে প্রাপ্ত ফলাফল অনুযায়ী মধ্যপাড়া খনি হতে আগ্নেয় শিলার ফিজিক্যাল ও ইঞ্জিনিয়ারিং প্রোপার্টিজ নির্মাণ কাজের জন্য কন্সট্রাকশন ম্যাটারিয়ালস হিসেবে অত্যন্ত উপযোগী, টেকসই ও পরিবেশ বান্ধব। এছাড়াও, QED Independent Testing & Consultancy Ltd, UK এবং Admaterials Technologies PTE Ltd., Singapore কর্তৃক রাসায়নিক পরীক্ষায় মধ্যপাড়ার পাথর Innocuous অর্থাৎ ক্ষতিকারক প্রমাণিত না হওয়ায় এটা সকল প্রকার নির্মাণকাজে ব্যবহার উপযোগী। মধ্যপাড়া খনির পাথর চলমান অবকাঠামোগত উন্নয়ন প্রকল্পসহ সরকারের মেগা প্রকল্প/ফাস্ট ট্র্যাক প্রকল্পসমূহ তথা- পদ্মা সেতু ও পদ্মা রেল লিংক, রূপপুর পারমাণবিক বিদ্যুৎ কেন্দ্র নির্মাণ প্রকল্প, হাটিকুমরুল-রংপুর ০৪ (চার) লেন মহাসড়ক নির্মাণ প্রকল্প (সাসেক-২ প্রকল্প), গোবিন্দগঞ্জ-দিনাজপুর মহাসড়ক প্রশন্তকরণ প্রকল্পসহ দেশের সড়ক, মহাসড়ক, বিমান বন্দরের রানওয়ে, সেতু, উড়াল সেতু, শহর রক্ষা বাঁধ, উপকূলীয় বাঁধ, নদীশাসন, বাংলাদেশ রেলওয়ের রেলপথ, সুউচ্চ ভবন, কালভার্ট ইত্যাদির নির্মাণ ও রক্ষণাবেক্ষণ কাজে ব্যবহত হচ্ছে। এছাড়াও বাংলাদেশ রেলওয়ের বিভিন্ন প্রকল্পে ব্যালাস্ট আকারের (৪০-৬০ মি.মি.) পাথর ব্যবহত হচ্ছে। খনি হতে উৎপন্ন স্টোন ডাস্ট সিমেন্ট, বিভিন্ন ডেকোরেটিভ টাইলস, সিরামিক্স, রাজ্বর সিলকোট, সিসি ব্লক, লন পেভমেন্ট ইত্যাদি তৈরীর জন্য খুবই উপযোগী। বর্ণিত কাজসমূহে অত্ত কোনেবেণর মাধ্যমে বিপণন করা হচেছ। পাথর ও স্টোন ডাস্ট, ফাইন ডাস্ট এমজিএমসিএল কর্তৃক সরাসরি ও কোম্পানির তালিকাভুক্ত পরিবেশকগণের মাধ্যমে বিপণন করা হচেছ।



লোডকৃত পাথর সরবরাহ করা হচ্ছে

# জিটিসি কর্তৃক খনি গ্রহণের পর হতে গ্রানাইট পাথর উৎপাদন, বিক্রয় ও বিক্রয়লব্ধ অর্থের পরিমাণ নিমুরূপ:

অর্থবছর	উৎপাদন (মেট্রিক টন)	বিক্রয় (মেট্রিক টন)	বিক্রয়লব্ধ অর্থের পরিমাণ (লক্ষ টাকা)
২০১৫-২০১৬	००.४८२, ७७८	৬২৫,৮৩১.০০	১০,৫৬১.৪৬
२०১७-२०১१	৫৬,৫১৮.২৯	১৮২,০৯৮.০০	<b>۷.۹۷</b> ۷۶ ک
२०১१-२०১৮	৭৫৯ ,৩৩৩.২২	৬8৮,০৮৮.৫৬	८७.४४२, ८८
২০১৮-২০১৯	১,০৬৭,৬৪৬.৬৩	৭৩১,৪৯৩.৫৬	১৬,৩১৪.৯৫
২০১৯-২০২০	৮২৩ ,৯৫৯.১০	৮৬৪,৯০৬.৫২	২০ ,৭৮১.৩৭
২০২০-২০২১	७०,०७०,४७	<b>১</b> ২,৮৭,৬৮৭.००	২৯,৮৯২.৮৬



গ্রানাইট স্ট্যাক ইয়ার্ড

# ২০২০-২০২১ অর্থবছরে মাসভিত্তিক বিক্রয়ের পরিমাণ:

মাস	বিক্রয় (মেট্রিক টন)
জুলাই ২০২০	\$20,000.00
আগস্ট ২০২০	<b>\</b> 09,\00.00
সেপ্টেম্বর ২০২০	৭৩,৮৭৯.০০
অক্টোবর ২০২০	00.000, 686
নভেম্বর ২০২০	৯৩,০২০.০০
ডিসেম্বর ২০২০	००.००३, ८४
জানুয়ারি ২০২১	৮৯,৫০০.০০
ফেব্রুয়ারি ২০২১	b¢,¢0\$.00
মাৰ্চ ২০২১	bb,b8 <b>\</b> .00
এপ্রিল ২০২১	<b>১১</b> ৫,०২৫.००
মে ২০২১	১০৫,২৫৯.০০
জুন ২০২১	১৭৫ ,২৬২.০০
মোট	১,২৮৭,৬৮৭.০০



▶ গ্রানাইট পাথর লোডিং

# সংস্থা/প্রতিষ্ঠানভিত্তিক পাথর ব্যবহারের পরিমাণ:

(মেট্রিক টন)

ক্রমিক নং	খনির গ্রানাইট পাথর ব্যবহারকারী প্রতিষ্ঠানের নাম	পরিমাণ (২০১৯-২০২০)	পরিমাণ (২০২০-২০২১)
۱ ۵	সড়ক পরিবহণ ও সেতুবিভাগ , পূর্ত বিভাগ ও অন্যান্য সংস্থা	২৪৩ ,৫২৬.০০	800,000.00
२ ।	পানি উন্নয়ন বোর্ড	\$0,200.00	-
७ ।	বাংলাদেশ রেলওয়ে	२०७,०००.००	२४०,०००.००
8	এলজিইডি	৩৮,৬৫০.০০	٥٥.٥٥٥,٥٥٥
<u>ر</u> ا	বিভিন্ন সিমেন্ট ও ডেকোরেটিভ টাইলস ফ্যাক্টরী	¢¢,५80.00	00,000.00
৬।	বাংলাদেশ বিদ্যুৎ উন্নয়ন বোর্ড	२१,৫००.००	-
۹۱	বেসামরিক বিমান চলাচল কর্তৃপক্ষ	<i>७०,</i> २ <b>७</b> ०.००	\$6,000.00
b	রূপপুর পারমাণবিক বিদ্যুৎ কেন্দ্র নির্মাণ প্রকল্প	১৮৬,২৪৭.৫২	<b>೨</b> 00,000.00
৯।	অন্যান্য ব্যক্তিগত প্রতিষ্ঠানের বিভিন্ন নির্মাণ কাজে	००.८४८, ४७	১৪২ ,৬৮৭.০০
	সর্বমোট	৮৬৪,৯০৬.৫২	১,২৮৭,৬৮৭.০০

# পরিবেশক ও সাধারণ ক্রেতার নিকট সরাসরি বিক্রয়ের পরিমাণ:

(মেট্রিক টন)

অর্থবছর	পরিবেশক	সাধারণ ক্রেতা	মোট
২০১৭-২০১৮	৫২৬,৮৩২.২৮	১২১,২৫৬.২৮	৬৪৮,০৮৮.৫৬
২০১৮-২০১৯	৭২৩ ,৫৫০.৫৬	৭,৯৪৩.০০	৭৩১,৪৯৩.৫৬
২০১৯-২০২০	৮৫২,১৭৩.৫২	<b>১</b> ২,৭ <b>৩</b> ০.০০	৮৬৪,৯০৬.৫২
২০২০-২০২১	১,২৬৩,০৯০.০০	২৪,৫৯৭.০০	১,२४९,७४९.००



রেলপথ-এর মাধ্যমে গ্রানাইট পাথর পরিবহণ

# কোম্পানির আর্থিক অবছা

# কোম্পানির মূলধন ও রিজার্ভ (৩০ জুন ২০২১ পর্যন্ত):

ক্রমিক নং	মূলধন ও রিজার্ভ	কোটি টাকা (২০১৯-২০২০)	কোটি টাকা (২০২০-২০২১)
۱ د	শেয়ার মূলধন	3.9@	১.৭৫
২।	মূলধন ও রিজার্ভ	८९.8८७	८२.८८७
৩।	পুনর্মূল্যায়ন উদৃত্ত	8.৫৬	8.৫৬
8	অবণ্টিত মুনাফা/(লোকসান)	(	(৫৫৬.২৮)
	মোট মূলধন ও রিজার্ভ/(ঘাটতি)	(২৪৪.৮৩)	(২৩৫.২৭)

# কোম্পানির দীর্ঘমেয়াদী দায়-দেনা (৩০ জুন ২০২১ পর্যন্ত):

ক্রমিক নং	দায়-দেনা	কোটি টাকা (২০১৯-২০২০)	কোটি টাকা (২০২০-২০২১)
۱ ۵	প্রকল্প ঋণ (এডিপি)	২৪৭.৫৭	২৪৭.৫৭
२ ।	স্টাডির জন্য ওইসিএফ (জাপান) এর ঋণ	०.७১	ده.٥
७ ।	সাপ্লায়ার্স ক্রেডিট (নামনাম, এলডিসহ)	৬৫.৫৪	৩৮.৩২
8	পেট্রোবাংলার ঋণ	b38.33	৮৪৪.২৫
	মোট দেনা	১,১২৮.১৩	3°.6°¢'

# ৩০ জুন ২০২১ পর্যন্ত নামনামকে পরিশোধিত এবং পাওনা অর্থের বিবরণ:

মোট বিনিয়োগ (বৈদেশিক মুদ্রায়)	পরিশোধিত অর্থ (বৈদেশিক মুদ্রায়)	অবশিষ্ট পাওনা (বৈদেশিক মুদ্রায়)
১৩৪.০০৪ মিলিয়ন মার্কিন ডলার	১৩১.৪৯২ মিলিয়ন মার্কিন ডলার (ডাউন পেমেন্ট, অগ্রিম, স্টোপ প্রিপারেশন খরচ,	৩.১১১ মিলিয়ন মার্কিন ডলার (আসল ২.৫১২ মিলিয়ন মার্কিন ডলার ও সুদ ০.৫৯৯
	এলডি ও ১ম-২৫তম কিন্তি)	মিলিয়ন মার্কিন ডলার, ২৬তম কিন্তি)

প্রতিটি কিন্তির পরিমাণ ৩.১১১ মিলিয়ন মার্কিন ডলার। ৫৫% বৈদেশিক মুদ্রায় ১.৩৮১ মিলিয়ন মার্কিন ডলার, ৪৫% কমোডিটি ১.১৩০ মিলিয়ন মার্কিন ডলার, সুদ ০.৫৯৯ মিলিয়ন মার্কিন ডলার। উল্লেখ্য, পেট্রোবাংলার ঋণের বিপরীতে ১৩.০০ কোটি টাকা, কর্পোরেশন ওভারহেড ব্যয় বাবদ ২.০০ কোটি টাকা ও লভ্যাংশ বাবদ ১.২৫ কোটি টাকা পরিশোধ করা হয়েছে।

# রাষ্ট্রীয় কোষাগারে জমাকৃত অর্থের বিবরণ (৩০ জুন ২০২১ পর্যন্ত):

(লক্ষ টাকা)

ক্রমিক নং	খাতের বিবরণ	ক্রমপুঞ্জিত জমা (৩০ জুন ২০২০)	অর্থ বছরে জমা (২০২০-২০২ <b>১</b> )	ক্রমপুঞ্জিত জমা (৩০ জুন ২০২১)
۱ د	সিডি ভ্যাট	33,be9.08	৫০২.৬৬	১২,৩৫৯.৭০
ર ।	ভ্যাট (বিবিধ)	২ ,৯৪৪.৬৯	১২৯.১৪	৩,০৭৩.৮৩
७ ।	ভ্যাট (জিটিসি)	So.30e, e	۹۹.۹۹ډ, د	8,8४২.৮১
8	আয়কর (জিটিসি)	७,२১७.७8	৭৮৫.২১	8,003.66
Ø 1	ভ্যাট (শিলা)	১,৮৮৭.২৬	-	১,৮৮৭.২৬
ঙ।	ভ্যাট (শিলা বিক্রয় কমিশন হতে কর্তন)	२०१.8১	১৮৭.৭১	<b>৩৯৫.১২</b>
٩١	রয়্যালটি	২,৫৮৯.৭৪	8o७.৫o	২ ,৯৯৬.২৪
b ا	খনি ইজারা ফি	<b>७७</b> ०.७8	২৭.০০	৩৫৭.৬৪
৯।	ডিএসএল	৩,৩১০.৯২	-	৩,৩১০.৯২
<b>३</b> ० ।	আয়কর	४०.७४७, ४	৫৯৮.৭৩	०२.०८५, ०
22	হোল্ডিং ট্যাক্স	২.৬০	-	২.৬০
<b>३</b> २ ।	ভূমি উন্নয়ন কর	৭২.৪৫	8.56	৭৭.৩৩
	সর্বমোট	৩২,২৩৯.৪৭	৩.৯৫৬,৩	৩৬,০৫৯.০৭

# শুরু হতে ৩০-০৬-২০২১ পর্যন্ত চুক্তির আওতায় জিটিসি-কে বৈদেশিক ও স্থানীয় মুদ্রায় পরিশোধিত অর্থের বিভাজন (ভ্যাট ও আয়করসহ):

ক্রমিক নং	ব্যয় খাতের বিবরণ	পরিশোধিত অর্থ (৩০ জুন ২০২০ পর্যন্ত)	পরিশোধিত অর্থ (জুলাই ২০ - জুন ২১)	মোট পরিশোধিত অর্থ (৩০ জুন ২০২১ পর্যন্ত)
۱ د	অগ্রিম	-	-	-
ર ।	মবিলাইজেশন ব্যয়	ዓ৮৯.৫৯	-	ዓ৮৯.৫৯
৩।	কনস্ট্রাকশন ও রিনোভেশন ব্যয়	১,৬০৩.২৫	-	১,৬०७.२৫
8	উৎপাদন ব্যয়	२०,८४०.०७	8\$.09d, 9	২৬,২৬০.৩০
Ø 1	উন্নয়ন ব্যয়	১৭,৩০৯.৫৪	৪,৯৪৬.৯৭	২২,২৫৬.৫১
ঙ।	টেকনোলজিক্যাল মডিফিকেশন	८,१५৫.२৫	২,৯৪০.৩৬	৭,৭৩৫.৬১
٩١	নতুন যন্ত্রপাতি ক্রয়	<b>४,</b> ३२०.१२	-	৮,১২०.१२
b 1	স্পেয়ারস ও কনজুমেবলস ব্যয়	३०,२२२.৫৫	৩৮৯.০৮	১०,५১১.৬৩
৯।	প্রশিক্ষণ ব্যয়	३०४.৫१	-	३०४.৫१
<b>3</b> 0 I	প্ৰভিশনাল সাম	৫২২.৭৭	২৯০.৯৩	b <b>\%</b> .90
72	কাস্টমস ডিউটি	২,৪০৫.৭৮	৯৮৭.৩৬	৪८.৩৫৩, ৩
<b>३</b> २ ।	আয়কর ও ভ্যাট	৬ ,৭০৫.৭৩	১,৯৬২.৯৯	৮,৬৬৮.৭২
३७।	কনটিনজেন্সি	-	७,১७०.२०	৩,১৬০.২০
	সর্বমোট	৭২,৯৯৩.৮১	२०,৫२৮.১७	১৩,৫২১.৯৪

# ২০২০-২০২১ অর্থবছরে কোম্পানির চ্যালেঞ্জ

- জিটিসি-এর সহিত সম্পাদিত Side Letter Agreement অনুযায়ী কার্যক্রম সম্পাদন করা।
- করোনা পরিস্থিতির মধ্যে জিটিসি-এর সহিত সম্পাদিত চুক্তির মেয়াদ উত্তীর্ণ হওয়ার পর খনি চালু রাখার স্বার্থে দরপত্রের মাধ্যমে
  নতুন ঠিকাদার নিয়োগ।
- করোনা পরিস্থিতিতে গ্রানাইট পাথর উৎপাদন ও বিক্রয়় অব্যাহত রাখা।
- বৈশ্বিক করোনা পরিস্থিতির মধ্যেও খনিতে পাথর উৎপাদন ও খনি উন্নয়নে প্রয়োজনীয় বিস্ফোরক দ্রব্যাদি সরবরাহ নিশ্চিত করা।
- কোম্পানির অভ্যন্তরীণ প্রায় ১.২০ কিলোমিটার জরাজীর্ণ রাস্তা মেরামত।



নবনির্মিত অ্যামোনিয়াম নাইট্রেট গোডাউন

# ২০২০-২০২১ অর্থবছরে কোম্পানির অর্জন

- কোম্পানির ৩৩.৫২ কোটি টাকা নীট মুনাফা অর্জন।
- নানাবিধ জটিলতা নিরসণপূর্বক চুক্তির মেয়াদ ১ বছর বৃদ্ধি করে ২৯-০৭-২০২০ তারিখে জিটিসি'র সাথে Side Letter
   Agreement স্বাক্ষর করে উৎপাদনের ধারাবাহিকতা অব্যাহত রাখা।
- Side Letter Agreement-এর শর্তানুযায়ী Consolidated Arbitral Tribunal-এ এমজিএমসিএল ও জিটিসি-এর মধ্যে Arbitration প্রত্যাহার।
- করোনা পরিস্থিতির মধ্যেও রেকর্ড পরিমাণ পাথর উৎপাদন ও পাথর বিক্রয়।
- কোম্পানির অভ্যন্তরীণ প্রায় ১.২০ কিলোমিটার জরাজীর্ণ রাস্তা মেরামত কাজ শুরু এবং ৩২০ মেট্রিক টন ধারণ ক্ষমতাসম্পন্ন অ্যামোনিয়াম নাইট্রেট গোডাউন নির্মাণ সম্পন্ন।

## ভবিষ্যত পরিকল্পনা

- মাননীয় প্রধানমন্ত্রী কর্তৃক ৯ এপ্রিল ২০১৫ তারিখে বিদ্যুৎ, জ্বালানি ও খনিজ সম্পদ মন্ত্রণালয় পরিদর্শনকালীন সময়ে নির্মাণ কাজের উপাদান হিসেবে ব্যবহারের পরিবর্তে উর্গুতমানের Slab আকারে গ্রানাইট পাথর উত্তোলনের উদ্যোগ গ্রহণ করতে হবে মর্মে নির্দেশনা প্রদান করেন। এরই ধারাবাহিকতায় "Feasibility Study for Granite Slab Preparation and Enhancement of Stone Production by Expansion of Maddhapara Mine (1st Revised)" একটি সমীক্ষা প্রকল্প গ্রহণ করা হয়। সমীক্ষা রিপোর্ট অনুযায়ী ভূ-গর্ভস্থ শিলায় অসংখ্য ফ্রাকচার-ফিশার থাকায় স্লাব আকারে গ্রানাইট উত্তোলন সম্ভব নয়। সমীক্ষাকৃত (১.৫ × ১.৫)=২.২৫ বর্গ কিলোমিটার জায়গাতে একটি নতুন মাইন তৈরী করে প্রতিদিন ১১,০০০ মেট্রিক টন ক্রাশড গ্রানাইট স্টোন ৪০ বছর ধরে উত্তোলন করা সম্ভব হবে। সম্ভাব্যতা যাচাই সমীক্ষা প্রকল্পটি সম্পন্ন করা হয়েছে। বর্তমান সরকারের নির্বাচনী ইশতেহার, ৮ম পঞ্চবার্ষিক পরিকল্পনা, তৈল, গ্যাস ও খনিজ সম্পদ সংক্রান্ত বিভিন্ন নীতিমালা ও দলিল, টেকসই উন্নয়ন লক্ষ্যমাত্রা (এসডিজি) অর্জন এবং রূপকল্প-২০৪১ এর আলোকে দেশের চলমান উন্নয়ন কর্মকান্তে গ্রানাইট পাথরের ব্যাপক চাহিদার প্রেক্ষিতেখনি হতে পাথর উৎপাদন বৃদ্ধির লক্ষ্যে নতুন প্রকল্প গ্রহণের বিষয়টি বিবেচনাধীন রয়েছে।
- এমজিএমসিএল কর্তৃক নতুন খনি উন্নয়ন করা সম্ভব হলে খনি দু'টির সম্মিলিত উৎপাদন ক্ষমতা হবে বার্ষিক (১.৬৫ + ৩.৩০) = 8.৯৫ মিলিয়ন মেট্রিক টন অর্থাৎ দৈনিক (৫,৫০০ + ১১,০০০) = ১৬,৫০০ মেট্রিক টন পাথর উৎপাদন সম্ভব হবে। এর মাধ্যমে দেশের পাথরের চাহিদার বড় অংশ পূরণ করা সম্ভব হবে।



মধ্যপাড়া পাথর উৎপাদন বৃদ্ধির লক্ষ্যে গৃহীত সম্ভাব্যতা যাচাই প্রকল্পের ড্রিলিং কার্যক্রম



### বৈশ্বিক করোনা পরিছিতির মধ্যে এমজিএমসিএল-এর কার্যক্রম

বৈশ্বিক করোনা পরিস্থিতির কারণে ২৬ মার্চ ২০২০ হতে খনির জরুরী অপারেশন কার্যক্রম ছাড়া অন্যান্য সকল কার্যক্রম যেমন: উৎপাদন, উন্নয়ন ও বিক্রিত পাথর সরবরাহ কাজ বন্ধ হয়ে যায়। করোনা পরিস্থিতির কিছুটা উন্নতি হলে দেশের অর্থনৈতিক ও অবকাঠামো উন্নয়নের

গতি চলমান রাখার স্বার্থে স্বাস্থ্যবিধি মেনে কর্তৃপক্ষের নির্দেশনাক্রমে পাথর উৎপাদন, বিক্রয় ও সরবরাহ কার্যক্রম অব্যাহত রাখা হয়। ফলে রূপপুর পারমাণবিক বিদ্যুৎ কেন্দ্র নির্মাণ প্রকল্পসহ দেশের বিভিন্ন মেগা প্রকল্পের কাজের গতি বৃদ্ধি পায়। এসময় খনির উৎপাদন ও উন্নয়ন অব্যাহত রাখার স্বার্থে জিটিসি'র সাথে Side Letter Agreement স্বাক্ষর করা হয়। ফলে খনির উৎপাদন ও উন্নয়ন কার্যক্রম সচল রেখে জিটিসি'র প্রায় ৭৫০ জন খনি শ্রমিকসহ খনি সংশ্লিষ্ট আশেপাশের প্রায় ১০.০০০ লোকের কর্মসংস্থান অব্যাহত রাখা সম্ভব হয়েছে। করোনা পরিস্থিতিতে স্বাস্থ্য সুরক্ষার জন্য সরকার ঘোষিত নির্দেশনা যথাযথভাবে পালন করায় কোম্পানিতে কোন বিরূপ পরিষ্থিতির সৃষ্টি হয়নি।



খনির ভূ-পৃষ্ঠস্থ ওয়ার্কশপ

### স্বাস্থ্য সুরক্ষা, পরিবেশ সংরক্ষণ ও নিরাপত্তা কার্যক্রম

### স্বাস্থ্য সুরক্ষা:

খনির উৎপাদন কার্যক্রম অব্যাহত রাখার জন্য খনিতে কর্মরত সকল কর্মকর্তা, কর্মচারীর নিয়মিত স্বাস্থ্য পরীক্ষা করা হয়ে থাকে। খনিতে সংঘটিত দুর্ঘটনার জন্য খনির অভ্যন্তরে ও উপরিভাগে প্রাথমিক চিকিৎসা সেবা প্রদানের সুব্যবস্থা রয়েছে এবং জরুরী প্রয়োজনে রোগীকে উন্নত চিকিৎসার জন্য রংপুর/ দিনাজপুর-এ এ্যামুলেন্সযোগে প্রেরণ করা হয়ে থাকে। স্বাস্থ্য সেবা প্রদানের জন্য কোম্পানির অধীনে বর্তমানে ১ জন সহকারী মেডিকেল কর্মকর্তা কর্মরত আছেন। খনির আবাসিক এলাকায় একটি পূর্ণাঙ্গ হাসপাতালের অবকাঠামো রয়েছে যা ভবিষ্যতে চালু

করার ব্যবস্থা গ্রহণ করা হবে। এছাড়াও খনিকর্মীদের স্বাস্থ্য সেবা নিশ্চিত করার লক্ষ্যে প্রতিষ্ঠান ঠিকাদার জার্মানিয়া কনসোর্টিয়াম (জিটিসি) এর আওতায় সার্বক্ষণিক একজন এমবিবিএস ডাক্তার. ১০জন স্বাস্থ্য সহকারী ও ২ জন নার্স নিয়োজিত রয়েছে। এছাড়া খনির সম্মুখে সামাজিক দায়বদ্ধতার আওতায় জিটিসি চ্যারিটি হোম স্থাপন করে একজন অভিজ্ঞ এমবিবিএস ডাক্তারের মাধ্যমে খনি ও খনি এলাকার আশেপাশের মানুষকে বিনামূল্যে চিকিৎসা ও স্বাস্থ্য পরামর্শ সেবা প্রদান করছে।

বৈশ্বিক করোনা ভাইরাস (কোভিড-১৯) মহামারী রোধকল্পে বিভিন্ন সময়ে সরকার জারিকৃত স্বাস্থ্যবিধি সংক্রান্ত নির্দেশনাসমূহ মধ্যপাড়া গ্রানাইট মাইনিং কোম্পানী লিমিটেড (এমজিএমসিএল)-এ



খনির ভূ-গর্ভয় ও ভূ-পৃষ্ঠয় নিরাপত্তা পর্যবেক্ষণ ও কার্যকর ব্যবয়া গ্রহণ



▶ কোম্পানির ব্যবস্থাপনা পরিচালক কর্তৃক খনি এলাকায় বৃক্ষরোপন

প্রতিপালন করা হচ্ছে। নির্দেশনাসমূহ কোম্পানিতে যথাযথভাবে প্রতিপালনের লক্ষ্যে কোভিড-১৯ এর সামগ্রিক অবস্থা মনিটরিং করার নিমিত্ত ভিজিলেস এবং কুইক রেসপস টিম গঠন করা হয়েছে। ভিজিলেস এবং কুইক রেসপস টিম-এর মাধ্যমে মনিটরিং/প্রয়োজনীয় সচেতনতা কার্যক্রম চলমান রয়েছে। এছাড়াও গণপ্রজাতন্ত্রী বাংলাদেশ সরকারের কোভিড-১৯ এর প্রতিষেধক টিকা প্রদান কার্যক্রমের আওতায় কোম্পানির সকল কর্মকর্তা ও কর্মচারীসহ জিটিসি'র বৈদেশিক বিশেষজ্ঞ, কর্মকর্তা ও খনি শ্রমিকগণ অনলাইন রেজিস্ট্রেশন সম্পন্ন করে কোভিড-১৯ টিকা গ্রহণ করেছেন।

### পরিবেশ সংরক্ষণ:

খনি এলাকার সুষ্ঠু পরিবেশ সংরক্ষণের জন্য কোম্পানির পক্ষ হতে বিভিন্ন পদক্ষেপ গ্রহণ করা হয়ে থাকে। ক্রাশিং ও সর্টিং প্লান্টে এবং দ্বিপ আনলোডিং হাউজে সৃষ্ট শিলাধূলি থেকে রক্ষা পাওয়ার জন্য প্রয়োজনীয় ডাস্ট কালেক্টর স্থাপন করা আছে। ভূ-উপরিভাগে যেসব যন্ত্রপাতি ব্যবহার করা হচ্ছে তা হতে উদ্ভুত শব্দ অনুমোদিত মাত্রা ৭৫ ডেসিবল-এর মধ্যে রয়েছে। ফলে অত্র খনি কাজে সংশ্লিষ্ট জনবল ও পরিবেশের উপর উদ্ভুত শব্দের কোন বিরূপ প্রতিক্রিয়া নেই। পরিবেশ সুরক্ষার জন্য খনি এবং আবাসিক এলাকায় বিভিন্ন ফলজ, বনজ ও ঔষধি জাতের গাছের চারা রোপণ করা হয়েছে। বৃক্ষ রোপণ কার্যক্রম অব্যাহত আছে এবং রোপণকৃত গাছের নিয়মিত পরিচর্যা করা হচ্ছে।

### নিরাপত্তা কার্যক্রম:

মধ্যপাড়া গ্রানাইট মাইনিং কোম্পানী লিমিটেড (এমজিএমসিএল) দেশের ১(ক) শ্রেণির কেপিআইভুক্ত প্রতিষ্ঠান। কোম্পানির সার্বিক নিরাপত্তা নিশ্চিতকরণে কেপিআই বিধি-বিধান অনুসরণ করা হচ্ছে। খনির উৎপাদন কাজে ব্যবহৃত বিক্ষোরক, ডেটোনেটর এবং ডেটোনেটিং কর্ড বিক্ষোরক বিধিমালা-২০০৪ অনুযায়ী খনি এলাকা হতে নিরাপদ দূরত্বে অবস্থিত কোম্পানির স্থায়ী বিক্ষোরক ম্যাগজিনে যথাযথভাবে সংরক্ষণ করা হচ্ছে। বিক্ষোরক ম্যাগজিন-এর সার্বিক নিরাপত্তা ব্যবস্থা জোরদারকরণের জন্য সীমানার চারিদিকে প্রাচীর ও ৪টি সুউচ্চ ওয়াচ টাওয়ার আছে। কোম্পানির খনি এলাকায়, আবাসিক এলাকায় এবং এক্সপ্রোসিভ ম্যাগজিন এলাকায় নিরাপত্তা প্রহরীর পাশাপাশি খনি এলাকায় ৩৩টি, আবাসিক এলাকায় ১৯টি এবং এক্সপ্রোসিভ ম্যাগজিনে ১০টি সিসি টিভি ক্যামেরা রয়েছে। এছাড়াও খনি এলাকায় ঠিকাদার জার্মানিয়া ট্রেস্ট কনসোর্টিয়াম (জিটিসি) এর প্রায় ১০০টি সিসি টিভি ক্যামেরা রয়েছে। ২ জন কর্মকর্তার তত্ত্বাবধানে ৮০ জন আনসার, কোম্পানির নিজস্ব ৬ জন স্থায়ী নিরাপত্তা প্রহরী এবং আউট সোর্সিং এজেন্টের মাধ্যমে ১ জন নিরাপত্তা হাবিলদার, ২২ জন নিরাপত্তা প্রহরী ও ৩২ জন রেঞ্জ রিজার্ভ ফোর্স (আরআরএফ) সহ মোট ১৪১ জন জনবল দ্বারা খনি এলাকা, বিক্ষোরক ম্যাগজিন, আবাসস্থল, এমজিএমসিএল-এর আবাসিক এলাকা ২৪ ঘণ্টা স্বশন্ত্র প্রহরার ব্যবস্থা করা হয়েছে। খনি এলাকার বাউডারী ওয়াল কেপিআই নীতিমালা অনুযায়ী নির্মাণ করা হয়েছে। খনির প্রধান ফটকে সেফটি গেট দ্বারা প্রবেশ করানো হয় এবং যানবাহনসমূহ ভেহিকল সার্চ মিরর দ্বারা সার্চ করা হয়। হয়।

### সম্মানিত অতিথিবৃন্দের খনি পরিদর্শন

২০২০-২০২১ অর্থবছরে কোভিড-১৯ এর উদ্ভূত পরিস্থিতির কারণে কোম্পানিতে গুরুত্বপূর্ণ অতিথিদের আগমন কম ছিল। তবে এ অর্থ বছরে জাতীয় রাজস্ব বোর্ডের সম্মানিত সদস্য, ন্যাশনাল ডিফেন্স কলেজ (এনডিসি) হতে বাংলাদশে সেনাবাহিনীর লেফটিন্যান্ট জেনারেল পদ মর্যাদার একজন কর্মকর্তাসহ অন্যান্য উচ্চ পদস্থ সামরিক কর্মকর্তা, পরিচালক (অপারেশন এন্ড মাইন্স), পেট্রোবাংলা ও অন্যান্য সরকারি প্রতিষ্ঠানের উচ্চ পদস্থ কর্মকর্তাগণ সরজমিনে খনি এলাকা পরিদর্শন করেন এবং খনির সার্বিক ব্যবস্থাপনায় তাঁরা সম্ভুষ্টি প্রকাশ করেন।

### কৃতজ্ঞতা ও ধন্যবাদ জ্ঞাপন

ভূ-গর্ভস্থ খনি হতে আগ্নেয় শিলা উৎপাদন ও পরিচালনা অন্য যে কোন কাজের তুলনায় অত্যন্ত কঠিন, ঝুঁকিপূর্ণ ও চ্যালেঞ্জিং। খনিতে কাজ করতে গিয়ে বিভিন্ন সময় যাঁরা মৃত্যুবরণ করেছেন পরিচালনা পর্যদের পক্ষ হতে আমি তাঁদের বিদেহী আত্মার শান্তি কামনা করছি এবং পরিবারের সকল সদস্যের প্রতি সমবেদনা জানাচ্ছি। এছাড়াও খনিতে দায়িত্ব পালনকালে যাঁরা আহত হয়েছেন তাঁদের প্রতি আমি সমবেদনা জানাচ্ছি। খনি পরিচালনায় সামগ্রিকভাবে কিছু প্রতিবন্ধকতা থাকা সত্ত্বেও কোম্পানির সার্বিক উন্নয়নে সফলতা ও নিষ্ঠার সাথে দায়িত্ব পালনের জন্য পরিচালকমণ্ডলীর পক্ষ হতে কোম্পানির সর্বন্তরের কর্মকর্তা, কর্মচারী, খনিকর্মী এবং ঠিকাদার প্রতিষ্ঠান জিটিসি'র সংশ্লিষ্ট সকলকে আন্তরিক অভিনন্দন ও শুভেচ্ছা জানাচ্ছি। কোম্পানির অগ্রযাত্রায় প্রয়োজনীয় দিকনির্দেশনা ও সহযোগিতা প্রদানের জন্য পেট্রোবাংলা, জ্বালানি ও খনিজ সম্পদ বিভাগ, পরিকল্পনা কমিশন, জাতীয় রাজন্ব বোর্ড, স্থানীয় জেলা প্রশাসন ও উপজেলা প্রশাসন, পুলিশ প্রশাসন, অন্যান্য আইন প্রয়োগকারী সংস্থা ও স্থানীয় জনপ্রতিনিধিসহ সংশ্লিষ্ট প্রতিষ্ঠান ও ব্যক্তিবর্গকে আন্তরিক ধন্যবাদ জ্ঞাপন করছি।

মধ্যপাড়া খনিটি একমাত্র ভূ-গর্ভস্থ আগ্নেয় শিলা উৎপাদনকারী খনি হিসেবে দেশের পাথরের চাহিদা পূরণে এবং বৈদেশিক মুদ্রা সাশ্রয়ে গুরুত্বপূর্ণ ভূমিকা রাখছে। পাশাপাশি এ খনিটি কর্মসংস্থান, দারিদ্র বিমোচন, আর্থসামাজিক উন্নয়নের ন্যায় জাতীয় গুরুত্বপূর্ণ ইস্যুতে অবদান রাখতে সক্ষম হচেছ। খনি হতে পূর্ণ মাত্রায় পাথর উত্তোলন করা সম্ভব হলে ভবিষ্যতে এ কোম্পানি জাতীয় অর্থনীতি ও সামাজিক উন্নয়নে আরো উল্লেখযোগ্য ভূমিকা রাখতে পারবে বলে আমি আশাবাদী।

কোম্পানির ২৩তম বার্ষিক সাধারণ সভায় উপস্থিত হয়ে ধৈর্য ও মনোযোগের সাথে উপস্থাপিত প্রতিবেদন শোনার জন্য আপনাদেরকে ধন্যবাদ ও কৃতজ্ঞতা জানাচিছ। পরিচালকমণ্ডলীর পক্ষে কোম্পানির ২০২০-২০২১ অর্থবছরের নিরীক্ষিত হিসাব ও বার্ষিক প্রতিবেদন সম্মানিত শোয়ারহোল্ডারগণের সদয় অবগতি ও অনুমোদনের জন্য উপস্থাপন করছি। পরিশেষে মহান আল্লাহ তা'য়ালার নিকট মধ্যপাড়া গ্রানাইট মাইনিং কোম্পানী লিমিটেড-এর উত্তরোত্তর অগ্রগতি, সাফল্য ও সমৃদ্ধি কামনা করছি।

(এ বি এম আবদুল ফাত্তাহ্)

চেয়ারম্যান এমজিএমসিএল পরিচালনা পর্ষদ

### **MADDHAPARA GRANITE MINING COMPANY LIMITED (MGMCL)**

23rd ANNUAL GENERAL MEETING

REPORT OF THE BOARD OF DIRECTORS TO THE SHAREHOLDERS ON THE COMPANY ACTIVITIES OF THE FINANCIAL YEAR 2020-2021

## Bismillahir Rahmanir Rahim Distinguished Shareholders

Assalamu Alaikum.

It is a great pleasure and privilege for me on behalf of the Directors of the Board of the Company to extend you a warm and cordial welcome on the occasion of the 23rd Annual General Meeting of Maddhapara Granite Mining Company Limited (MGMCL). I am indeed very delighted to mention that MGMCL is heading forward overcoming various adverse situations through the constructive guidance of the Board of Directors and the respectable shareholders, proper decision at right time in the management of the company and the endless diligence of all levels of officers, personnel and all the concerned.

I, on behalf of the Board of Directors, am presenting the Annual Report of the Company to you which includes the brief operational activities of the company along with Audited status sheet, receipt-disbursement statement, auditor's report and other activities including Granite Rock production and marketing activities during the financial year 2020-2021.



Member of NBR visited the mine & meetting with company officials

### Functions performed under the management contract

MGMCL took over the mine from development Contractor "NAMNAM" on 25 July 2007, and the production activities were going on in one shift under the management of MGMCL till November 2013. There is an immense need to speed up the future development and production of the Maddhapara Granite mine in order to support the country's ever growing physical infrastructure. In pursuit of meeting that goal, a contract was subsequently signed between Maddhapara Granite Mining Company Limited (MGMCL) and Germania-Trest Consortium (GTC) captioned "Management of Operation and Development, Production, Maintenance and Provisioning Services of Maddhapara Granite Rock Mine" on 02 September 2013 for a period of 6 (six) years at the cost of 171.86 million USD (1,400 crore taka approximately). The contractor was responsible to develop 12(twelve) new stopes and extract 9.2 million metric tons of granite rock within the timeframe of the Contract and also to turn the mine into a modern mine through technological modification of the key equipment and installations of the mine under the provision of the Contract.

The said contract came into effect from 20 February 2014 and expired on 19 February 2020. The Production and Development targets of the mine could not be reached in the last six years due to various obstacles. As a result, a Side Letter Agreement (SLA) was signed with GTC on 29 July 2020 (excluding the mine operation interruption period due to COVID-19 pandemic) by the decision of the Authority to extend the duration of the Contract by one year from 20 February 2020. As per the Side Letter Agreement (SLA), GTC produced 1.10 million metric ton of stones, with achievement of exceeding the target of development of 2 Stopes in the extended period of one year. As regard to Technological Modification under the Contract and SLA, Replacement of existing 30 ton capacity Truck Weigher by 60 ton capacity Truck Weigher for measuring operations, Modernization of Wagon Weigher through Dynamic Measurement for measuring operations, Telephone Communication System, Closed Circuit Television, Intercommunication System, Automation of the Feeder, Travelling Hopper, Skip Pocket in order to Reduce the Time of Rock Mass Loading into Skips, Modernization of the Weighing System of Rock Mass in the Proportioning Hoppers before it is Loaded into Skips, Remaining 3 (three) pcs of air doors at underground, Modernization of Radio Communication System, Automation of Main Mine Water Drainage Control System, Technological Monitoring System, Automation of Surface Drinking and Technological Water Supply Station Control System, Accumulation of Technical Process and Rain Water etc. were accomplished by GTC.

The stone production with respect to the target under the Contract and the Side Letter Agreement (SLA) is as follows:

(Lakh M. ton)

Contract Year	1st Year (20.02.2014 to 19.02.2015	2 <sup>nd</sup> Year (20.02.2015 to 19.02.2016	3 <sup>rd</sup> Year (20.02.2016 to 19.02.2017	4 <sup>th</sup> Year (20.02.2017 to 19.02.2018	5 <sup>th</sup> Year (20.02.2018 to 19.02.2019	6 <sup>th</sup> Year (20.02.2019 to 19.02.2020	Total	Extended period ( 20 Feb 2020 to 30 June 2021)
Production Target	9.0	14.00	16.00	17.00	18.00	18.00	92.00	11.00
Production at Actual	6.53	5.40	0.09	4.27	12.76	8.24	37.56	11.61





▶ Underground Workshop

▶ Underground Pump Automation

# A. The monthly granite rock production and mine development by GTC from July 2020 to June 2021 is as follows:

Month	Production (Metric ton)	Roadway & Stope Development (Meter)
July 2020	-	-
August 2020	26,090.79	69.70
September 2020	100,196.45	185.30
October 2020	124,025.11	362.50
November 2020	102,126.51	340.90
December 2020	114,111.18	402.00
January 2021	104,200.30	474.00
February 2021	80,882.67	413.00
March 2021	102,575.78	520.00
April 2021	89,704.11	467.00
May 2021	80,011.81	479.00
June 2021	93,106.12	501.00
Total	1,017,030.83	4,214.40

### B. Bill paid under the Contract from the beginning i.e. from 24th February 2014 to 30th June2021:

SI No.	Payment Head	Head Wise	Head Wise Fir	nancial Progress
		Allocation of Contract Price (USD)	Paid Amount (USD)	% of Paid Amount against Contract
1.	Mobilization Cost	1,000,000.00	999,900.00	99.99
2.	Cost of Construction	2,000,000.00	2,000,000.00	100.00
3.	Cost of Production of Hard Rock	59,800,000.00	31,208,800.57	52.19
4.	Cost for Development of Roadways & Stopes	50,600,000.00	26,533,427.73	52.44
5.	Cost of Technological Modification of the Mine	10,000,000.00	9,461,280.00	94.61
6.	Cost of New Equipment	10,960,000.00	10,852,711.66	99.02
7.	Cost of Spares/Consumables	12,000,000.00	12,000,000.00	100.00
8.	Cost of Training	3,000,000.00	133,425.00	4.45
9.	Insurance of mine Workers	1,320,000.00	-	-
10.	Contingency Provision	3,790,000.00	2,946,647.72	77.75
11.	Provisional Sum	1,000,000.00	1,000,000.00	100.00
12(a).	Customs Duty for Imported Spares	3,500,000.00	3,110,340.35	88.87
12(b).	Customs Duty for New Equipment	1,040,000.00	1,040,000.00	100.00
13.	AIT & VAT	11,850,000.00	10,538,084.69	88.93
	Total	171,860,000.00	111,824,617.72	65.07

### **Marketing of Granite Rock**

The rapid development of infrastructure and communication system is playing a vital role to the improvement of socio-economic conditions of Bangladesh. As a result, new sector of Granite Rock and stone dust users are increasing at a significant rate. Maddhapara Granite Mine is the only underground granite rock mine in the country from which about 4,000 metric ton of granite rock per day is being produced. According to the test results of Bureau of Research and Testing Consultation (BRTC) of BUET, Military Institute of Science and Technology (MIST) and the Department of Geology, University of Dhaka, the physical and engineering properties of the granite



▶ Granite Rock Loading

rock produced from the Maddhapara Granite Mine are extremely favorable, durable and environment friendly as construction material. Apart from the above, granite rock of Maddhapara were also chemically tested from QED Independent Testing and Consultancy Ltd., UK and Admaterials Technologies Pte Ltd., Singapore where it was proved that the granite rocks are innocuous and suitable for any construction works. Maddhapara Granite Rocks are being used in ongoing Infrastructure Development Projects including Government's mega projects/fast track projects namely- Ruppur Nuclear Power Plant Construction Project, Hatikumrul-Rangpur 04 (Four) Lane Highway Construction Project (SASEC-II Project), Gobindganj-Dinajpur Highway Widening Project, as well as the country's roads, highways, airport runways, bridges, flyovers, city protection dams, coastal dams, river training works, Bangladesh Railway's rail tracks, high-rise buildings, culverts, etc. for construction and maintenance. The stone dust from the mine is very useful for production of cement, making various decorative tiles, ceramics, road seal coats, CC blocks, lawn pavements etc. The granite rocks and stone dust produced from Maddhapara Granite mine is being marketed by MGMCL directly and through the company's enlisted Dealers.

### The amount of produced Granite Rock, sold amount and sold price since handing over the Mine to GTC are as follows:

Financial Year	Production (M. Ton)	Sold Quantity (M. Ton)	Sold Price (Lakh Taka)
2015-2016	153,719.00	625,831.00	10,561.46
2016-2017	56,518.29	182,098.00	2,117.71
2017-2018	759,333.22	648,088.56	14,788.31
2018-2019	1,067,646.63	731,493.56	16,314.95
2019-2020	823,959.10	864,906.52	20,781.37
2020-2021	1,017,030.83	12,87,687.00	29,892.86

### Monthly sold amount in 2020-2021 financial year:

Month	Sales (Metric Ton)
July 2020	120,500.00
August 2020	107,600.00
September 2020	73,879.00
October 2020	141,800.00
November 2020	93,020.00
December 2020	91,500.00
January 2021	89,500.00
February 2021	85,501.00
March 2021	88,841.00
April 2021	115,025.00
May 2021	105,259.00
June 2021	175,262.00
Total	1,287,687.00

### • The amount of Granite Rock used by different organizations:

(Metric ton)

SI. No.	Name of the Agencies	Quantity (2019-2020)	Quantity (2020-2021)
1.	Road Transport and Bridge Authority,	243,526.00	400,000.00
	PWD and other agencies		
2.	Water Development Board	10,200.00	-
3.	Bangladesh Railway	203,500.00	280,000.00
4.	LGED	38,650.00	100,000.00
5.	Different Cement and Decorative Tiles	55,640.00	50,000.00
	Factories		
6.	Bangladesh Power Development Board	27,500.00	-
7.	Bangladesh Civil Aviation Authority	60,230.00	15,000.00
8.	Ruppur Nuclear Power Plant Construction	186,247.52	300,000.00
	Project		
9.	Different construction works of other	39,413,00	142,687.00
	private organizations		
	Total	864,906.52	1,287,687.00

### • The amount of direct sale to Dealers and general customers:

(Metric ton)

Financial Yea	ar Dealers	General Customer	rs Total
2017-2018	526,832.28	121,256.28	648,088.56
2018-2019	723,550.56	7,943.00	731,493.56
2019-2020	852,173.52	12,730.00	864,906.52
2020-2021	1,263,090.00	24,597.00	1,287,687.00

### **Financial status of the Company**

• Capital and Reserve of the Company (up to 30 June 2021):

SI. No	Capital and Reserve	(in Crore Taka) (2019-2020)	(in Crore Taka) (2020-2021)
1.	Share capital	1.75	1.75
2.	Capital and Reserves	314.71	314.71
3.	Re-valuation surplus	4.56	4.56
4.	Retained Earnings / (Loss)	(565.85)	(556.28)
	Total Capital & Reserve / (Deficit)	(244.83)	(235.27)

### • Long outstanding debts of the Company (up to 30 June 2021):

SI. No	Long outstanding debts	(in Crore Taka) (2019-2020)	(in Crore Taka) (2020-2021)
1.	Project Loan (ADP)	247.57	247.57
2.	Loan against study (OECF Japan)	0.91	0.91
3.	Suppliers Credit (NAMNAM, including LD)	65.54	38.32
4.	Loan of Petrobangla	814.11	844.25
	Total debt	1,128.13	1,131.05

# • Detail of amounts already paid to NAMNAM till June 30, 2021 and leftover payments:

Total Investment (Foreign Currency)	Paid Amount (Foreign Currency)	Remaining Payment
USD 134.004 Million	USD 131.492 Million (Down Payment, Advance, LD, cost of stope preparation and 1-25th Installment)	USD 3.111 Million (Principal USD 2.512 Million, Interest USD 0.599 Million and 26th installment)

The amount of each installment is USD 3.111 Million. 55% in foreign currency USD 1.381 million, 45% in commodity USD 1.130 million, interest USD 0.599 million.

It is to be mentioned that Tk. 13.00 crore against the loan from petrobangla, Tk. 2.00 crore under the corporation overhead cost and Tk. 1.25 crore had paid as dividend.

### • Detail amount of money deposited to the Government Treasury:

(Lakh Taka)

SI. No	Description of Head	Cumulative (30-06-2020)	Deposited in FY 2020-2021	Cumulative (30-06-2021)
1.	CD,VAT	11,857.04	502.66	12,359.70
2.	VAT (misc.)	2,944.69	129.14	3,073.83
3.	VAT (GTC)	3,305.04	1,177.77	4,482.81
4.	Income Tax (GTC)	3,216.64	785.21	4,001.85
5.	VAT (Rock)	1,887.26	-	1,887.26
6.	VAT (Deducted from commission	207.41	187.71	395.12
	on sales of rock)			
7.	Royalty	2,589.74	406.50	2,996.24
8.	Mine Lease Fee	330.64	27.00	357.64
9.	DSL	3,310.92	-	3,310.92
10.	Income Tax	2,515.04	598.73	3,113.77
11.	Holding Tax	2.60	-	2.60
12.	Land Development Tax	72.45	4.88	77.33
	Total	32,239.47	3,819.60	36,059.07

• The amount paid to GTC under the contract, in foreign and local currency from the beginning of the Contract till 30 June 2021 (including VAT and Income Tax):

(Lakh Taka)

SI. No	Description of cost items	Money Paid (Upto 30 June 2020)	Money Maid (July 20-June 21)	Total Paid (upto 30 June 2021)
1.	Advance payment	-	-	-
2.	Mobilization	789.59	-	789.59
3.	Construction and renovation	1,603.25	-	1,603.25
4.	Production	20,410.06	5,850.24	26,260.30
5.	Development	17,309.54	4,946.97	22,256.51
6.	Technological modification	4,795.25	2,940.36	7,735.61
7.	Procurement of new equipment	8,120.72	-	8,120.72
8.	Spares and consumables	10,222.55	389.08	10,611.63
9.	Training	108.57	F	108.57
10.	Provisional sum	522.77	290.93	813.70
11	Customs duty	2,405.78	987.36	3,393.14
12.	Income Tax & VAT	6,705.73	1,962.99	8,668.72
13.	Contingency	-	3,160.20	3,160.20
	Total	72,993.81	20,528.13	93,521.94

### Challenges of the company in the financial year 2020-2021

- Perform activities in accordance with the Side Letter Agreement executed with GTC.
- Recruitment of new contractors for the interest of keeping the mine operational after the expiry of the contract executed with GTC in Corona situation.
- To continue production and sales activities of granite stones in Corona situation.
- Procurement of Explosive materials for production and development of the mine even in the Corona pandemic situation.
- Maintenance works of company's 1.2 km (approximately) internal damaged road.

### Company's Achievements in the Financial Year 2020-2021

- The company has made a net profit of Tk. 33.52 crore.
- The continuation of production by extending the contract period for one year through signing a Side Letter Agreement with GTC on 29-07-2020 after overcoming various obstracles.
- Withdrawal of Arbitration between MGMCL and GTC in Consolidated Arbitral Tribunal as per the terms of Side Letter Agreement.
- Extraction and sold record amount of granite rock during the period of the Corona pandemic.
- The commencement of Maintenance works of company's 1.2 km (approximately) internal damaged road and the completion of the construction of Ammonium Nitrate godown of 320 metric ton capacity.

### **Future Plans**

• On 9 April 2015, the Prime Minister instructed the Ministry of Power, Energy and Mineral Resources to take initiative to extract high quality slabs in the form of high quality slabs instead of using them as construction material. This is followed by a study on "Feasibility Study for Granite Slab Preparation and Enhancement of Stone Production by Expansion of Maddhapara Mine (1st Revised)". According to the survey report, it is not possible to extract granite in the form of slabs as there are numerous fracture-fissures in the granite stone. It will be possible to extract 11,000 metric tons of crushed granite stone per day for 40 years by constructing a new mines in the area surveyed (1.5 X 1.5) = 2.25 sq km. Feasibility study project has been completed. In



▶ Core Sample of Feasibility study area

the light of the election manifesto of the present government, 8th Five Year Plan, various policies and documents related to oil, Gas and Mineral resources, achievement of Sustainable Development Goals (SDGs) and Vision-2041 and ongoing development activities in the country has created comprehensive increases in demand of granite stones. A project for the development of the new mine is under consideration for enhancement of stone production.

• The cumulative production from the two mine will be (1.65+3.30) = 4.95 million metric ton per annum or (5,500+11,000) =16,500 metric ton daily, if the development of the new mine can be materialized by MGMCL. As a result the demand of granite rock within the country will be full filled mostly.

### MGMCL's activities during Corona Pandemic

From March 26, 2020 all activities such as production, development and delivery of sold granite rocks, other than emergency mining operations, were suspended due to the Corona Pandemic. After partial improvement of the corona situation, in the interest of keeping the economic momentum and the country onward, the sale and supply of stones was resumed as per the instructions of the authorities in compliance with the health rules which expedites the activities of the Ruppur nuclear power plant construction project and other projects of the country. In order to continue the production and development from the mine the Side Letter Agreement was signed with GTC. As a result, it was possible to continue the employment of about 750 miners of GTC and surrounding 10,000 people directly related to mining activities. In the Corona situation, no adverse





▶ Tree Plantation Program

Independence Day and National Day-2021 Event

situation has arisen in the company as the guidelines announced by the Government for health protection have been properly followed

### **Health and Environmental Protection and Security Activities**

### Health protection activities:

To ensure the continuous production activities of the mine, the physical fitness of all the officials, employees and workers are monitored regularly. First aid services are available in Underground as well as at the surface of the Mine. In any emergency situation of the mine workers, ambulance is provided to Rangpur/Dinajpur for better treatment. Currently there is one medical assistant working in the company. There is a hospital in the residential area of the mine where treatment activities will start in near future. Besides, 01 MBBS Doctor, 10 health assistants and 02 nurses are employed under the Contractor GTC to ensure the health services of the miners in twenty four hours for a day.

Maddhapara Granite Mining Company Limited (MGMCL) is keeping up compliance with the Health directives ordered time to time by the Government during the COVID-19 pandemic. In this regard the Vigilance and Quick Response Team was formed to monitor the well practice of health directives and overall situation in COVID-19. The monitoring and awareness related activities were being continued by the Vigilance and Quick Response Team. Besides that, under the COVID-19 vaccination program of the Government of Bangladesh all of the officers and staffs of the company; the foreign experts, officers and miners of GTC have taken COVID-19 vaccine after completion of online registration for vaccination.



Precipitation Pool

### **Environment Protection activities:**

To preserve a proper environment in the mining area, a number of measures have been taken from the company's end. Dust collectors have been installed to prevent the adverse effects of the dust generated from the crushing and sorting plant and at the skip unloading house. The noise level of all the equipments and the machineries installed at the surface of the mine is maintained within the acceptable range of 75 decibel. As a result, there is no adverse effect of the noise level on the related workforces as well as on the environment. Appropriate steps have been taken by the company to preserve environment. As part of this, different fruits, herbal and wood trees are planted in the mining and residential areas. The activities of tree plantation are continuing and the planted trees are nurtured regularly.

### **Security activities:**

Maddhapara Granite Mining Company Limited is class 1(ka) category KPI industry of the country. The company is ensuring its security, complying by the Rules and Regulations of KPI. Following the Explosive Rules 2004, the explosives, detonators and detonating cords being used for production of the mine are stored properly in the Permanent Explosives Magazine of the mine situated at a safe distance from the mining area. To ensure the overall protection, the explosive magazine has been secured by boundary walls including 04 high watch towers. Besides the security guards, the company has 33 CCTV cameras in the mining area, 19 CCTV cameras in the residential area and 10 CCTV cameras in the Explosive Magazine area. Beside these, Germania-Trest Consortium (GTC) has 100 numbers of CCTV cameras. The mine area, explosive magazine, foreigners' residence, MGMCL's residential area have been arranged to guard 24 hours a day under the supervision of 2 officers, 80 Ansars, 6 permanent security guards of the company and 1 security Habildar through outsourcing agent, 22 security guards and 32 RRF (Range Reserve Force) with a total manpower of 141. The boundary wall of the mine area has been constructed as per KPI policy. Safety gate has been installed at the main gate of the mine. All the manpower of the company is regularly entering the mine premises through the safety gate installed at the main gate and the vehicles are searched by the vehicle search mirror every time.

### Visit of distinguished guests to the mine

The visit of the distinguished guest in the company during 2020-2021 financial year was fewer in the wake of COVID-19 situation. However, the respected member of the National Board of Revenue, an officer from National Defense College (NDC) to the rank of Lieutenant General of Bangladesh Army including a high-ranking military officer, Director (Operations and Mines), senior officials from Petrobangla and other government officers visited the mine site, and they expressed their satisfaction with the overall management of the mine.

### **Gratitude and thanks giving**

Extracting granite rock from an underground mine and operating an underground mine is extremely difficult, risky and challenging than any other job. I am praying for eternal peace of those departed soul who have died while working in the mine in different times, and conveying my sympathy to the members of their families on behalf of Directors of the Board of the Company. Besides, I am also conveying sympathy to those miners who suffered from injury while working in the Mine. I understand that there are limitations to achieve overall success of the Company, but I, on behalf of the Directors of Board, convey my thanks and showing my gratitude to all the officers, staffs of MGMCL and Contractor GTC for their sincere effort, performance and valued contribution for the development and success of the Company. I am also conveying my sincere thanks and gratitude to Petrobangla, Energy and Mineral Resources Division, Planning Commission, National Board of Revenue, District and Local Administration, Police and other Law enforcing and other associated agencies for extending their help and support by providing necessary advices and guidance for the future flourishment of the Company.

Being the only underground Granite mine of the country, this mine produces high quality of Granite Rock which meets a significant part of total demand of stone in Bangladesh and contributing in the national economy by saving foreign currency. Besides, the mine has been contributing significant roles in various national issues like providing employment, eliminating poverty and socio-economic development of the country. I am hopeful that this company will play more vital role in the national economy and social development of the country as a whole in future through continuous full swing production of Granite Rock.

Dear Honorable Stakeholders, I express my sincere thanks and gratitude for your presence at the 23rd Annual General Meeting and for hearing presentation of this report with patience. I take the pleasure to present this report along with the Financial Audited Accounts for the fiscal year 2020-2021 before the respected Shareholders for their kind consideration and approval on behalf of Directors of the Board of the Company. Let us pray to the Almighty Allah for ongoing progress and prosperity and overall success of Maddhapara Granite Mining Company Limited.



Board of MGMCL



# INDEPENDENT AUDITOR'S REPORT TO THE SHAREHOLDERS OF MADDHAPARA GRANITE MINING COMPANY LIMITED

### REPORT ON THE AUDIT OF THE FINANCIAL STATEMENTS

### **Qualified Opinion**

We have audited the financial statements of MADDHAPARA GRANITE MINING COMPANY LIMITED, which comprise the statement of financial position as at 30 June 2021 and the statement of profit or loss and other comprehensive income, statement of changes in equity and statement of cash flows for the year then ended and notes to the financial statements, including a summary of significant accounting policies.

In our opinion, except for the effects of the matter described in the Basis for Qualified Opinion section of our report, the accompanying financial statements give a true and fair view of the financial position of the company as at 30 June 2021 and of its financial performance and its cash flows for the year then ended in accordance with International Financial Reporting Standards (IFRSs).

### **Basis for Qualified Opinion**

Included in Stock of Hard Rock (Note - 5.A) an amount of TK. 552,348,448 being the value of 3,59,816.89 Metric Ton Hard Rock which is not in existence. No provision has been made for this Hard Rock which is not in existence. This has not been recognized as expense in the books of accounts. In consequence, the net profit as appearing in the statement of profit or loss is overstated to that extent.

We conducted our audit in accordance with International Standards on Auditing (ISAs). Our responsibilities under those standards are further described in the Auditor's Responsibilities for the Audit of the Financial Statements section of our report. We are independent of the Company in accordance with the International Ethics Standards Board of Accountants' Code of Ethics for Professional Accountants (IESBA Code) together with the ethical requirements that are relevant to our audit of the Financial Statements in Bangladesh, and we have fulfilled our other ethical responsibilities in accordance with these requirements and the IESBA Code. We believe that the audit evidence we have obtained is sufficient and appropriate to provide a basis for our opinion.

### **Emphasis of Matter**

We draw attention to (Note-3) of the financial statements which, describes the historical cost and the carrying value of non-current assets, includes an asset named "33 KV Electricity Line" with an acquisition cost of TK. 57,553,912. The asset has been generated from an agreement between Biddut Unnoyan Board and MGMCL to install an electricity power supply line. Later, the work has been transferred to NESCO, but nothing has been mentioned about the controlling and maintenance of the installation in any deed of agreement. However, MGMCL had claim the

ownership of the installation as they paid for, although the company has no ability to maintain the installation. According to the definition of Asset stated in para 4.3 of Conceptual Framework for General Purpose Financial Reporting, controlling over an asset is a precondition of recognizing an asset. Our opinion is not modified in respect of this matter.

### Other Information

The management of MADDHAPARA GRANITE MINING COMPANY LIMITED is responsible for the other information. The other information comprises all of the information in the Annual Report other than the financial statements and our auditor's report thereon. The annual report is expected to be made available to us after the date of this auditor's report.

Our opinion on the financial statements does not cover the other information and we do not express any form of assurance conclusion thereon.

In connection with our audit of the financial statements, our responsibility is to read the other information and, in doing so, consider whether the other information is materially inconsistent with the financial statements of our knowledge obtained in the audit or otherwise appears to be materially misstated.

If, based on the work we have performed, we conclude that there is a material misstatement of this other information, we are required to report that fact. We have nothing to report in this regard. As described in the Basis for Qualified Opinion section above, the Company's non-current assets, depreciation expenses, stock of hard rock are materially misstated leading to misstatement of its assets, net income and shareholder's equity.

# Responsibilities of Management and Those Charged with Governance for the Financial Statements

Management of MGMCL is responsible for the preparation and fair presentation of the Financial Statements in accordance with International Financial Reporting Standards (IFRSs) and for such internal control as management determines is necessary to enable the preparation of financial statements that are free from material misstatement, whether due to fraud or error.

In preparation the financial statements, management is responsible for assessing the Company's ability to continue as a going concern, disclosing, as applicable, matters related to going concern and using the going concern basis of accounting unless management either intends to liquidate the company or to cease operations, or has no realistic alternative but to do so.

Those charged with governance are responsible for overseeing the Company's financial reporting process.

### Auditor's Responsibilities for the audit of the financial statements

Our objectives are to obtain reasonable assurance about whether the financial statements as a whole are free from material misstatement, whether due to fraud or error, and to issue an auditor's



report that includes our opinion. Reasonable assurance is a high level of assurance, but is not a guarantee that an audit conducted in accordance with International Standards on Auditing (ISAs) will always detect a material misstatement when it exists. Misstatements can arise from fraud or error and are considered if, individually or in the aggregate they could reasonably be expected to influence the economic decisions of users taken on the basis of these financial statements.

As part of an audit in accordance with ISAs, we exercise professional judgment and maintain professional skepticism throughout the audit. We also:

- Identify and assess the risks of material misstatement of the financial statements, whether due to fraud or error, designed and performed audit procedures responsive to those risks, and obtain audit evidence that is sufficient and appropriate to provide a basis for our opinion. The risk of not detecting a material misstatement resulting from fraud is higher than for one resulting from error, as fraud may involve collusion, forgery, intentional omissions, misrepresentations, or the override of internal control.
- Obtain an understanding of internal control relevant to the audit in order to design audit procedure that as appropriate in the circumstances, but not for the purpose of expressing an opinion on the effectiveness of the company's internal control.
- Evaluate the appropriateness of accounting policies used and the reasonableness of accounting estimates and related disclosures made by management.
- Conclude on the appropriateness of management's use of the going concern basis of accounting and, based on the audit evidence obtained, whether a material uncertainty exists related to events or conditions that may cast significant doubt on the company's ability to continue as a going concern. If we conclude that a material uncertainty exists, we are required to draw attention in our auditor's report to the related disclosures in the financial statements or, if such disclosures are inadequate, to modify our opinion. Our conclusions are based on the audit evidence obtained up to the date of our auditor's report. However, future events or conditions may cause the company to cease to continue as a going concern.
- Evaluate the overall presentation, structure and content of the financial statements, including the disclosures, and whether the financial statements represent the underlying transactions and events in a manner that achieves fair presentation.

We communicate with those charged with governance regarding, among other matters, the planned scope and timing of the audit and significant audit findings, including any significant deficiencies in internal control that we identify during our audit.

We also provide those charged with governance with a statement that we have complied with relevant ethical requirements regarding independence, and to communicate with them all relationships and other matters that may reasonably be thought to bear on our independence, and where applicable, related safeguards.

### **Report on Other Legal and Regulatory Requirements**

In accordance with the Companies Act, 1994, we also report the following:



- (a) we have obtained all the information and explanations which to the best of our knowledge and belief were necessary for the purposes of our audit and made due verification thereof;
- (b) in our opinion, proper books of account as required by law have been kept by the company so far as it appeared from our examination of those books;
- (c) the statement of financial position and statement of profit or loss and other comprehensive income dealt with by the report are in agreement with the books of account; and
- (d) the expenditure incurred was for the purposes of the Company's/Company's business.

Place: Dhaka, Bangladesh

Dated: 24 October 2021

Md. Farhad Husain Suman FCA

Partner (Enrollment No.-1635)

K. M. HASAN & CO.

Chartered Accountants
DVC NO. 2110241635AS333073

### MADDHAPARA GRANITE MINING COMPANY LIMITED STATEMENT OF FINANCIAL POSITION

As at 30 June 2021

Particulars	Notes	<b>2021</b> Taka	<b>2020</b> Taka
Assets			
Non-Current Assets			
Property, Plant and Equipment	03	8,898,994,123	8,660,537,845
Depreciation Fund Investment	04	230,863,425	-
		9,129,857,548	8,660,537,845
Current Assets			
Stock of Hard Rock	05	822,036,367	1,142,861,208
Inventories of Store and Other materials	06	81,784,261	72,883,782
Other Receivables	07	33,668,936	38,969,113
Advance, Deposits and Prepayments	08	252,473,263	101,917,648
Investment in FDR	09	1,708,664,158	1,736,728,398
Inter Company/Project Current Account	10	6,601,036	5,470,246
Cash and Cash Equivalents	11	376,779,773	150,021,130
		3,282,007,794	3,248,851,526
Total Assets		12,411,865,342	11,909,389,371
Equity and Liabilities			
Capital and Reserves			
Share Capital	12	17,500,700	17,500,700
Capital and Reserves		3,147,084,263	3,147,084,263
Revaluation Surplus	13	45,584,667	45,584,667
Retained Earnings/(Losses)		(5,562,885,634)	(5,658,508,058)
Found		(2,352,716,004)	(2,448,338,428)
<b>Fund</b> Depreciation Fund	14	230,962,933	-
		(2,121,753,071)	(2,448,338,428)
Non-Current Liabilities		, , , , , , , , , , , , , , , , , , , ,	, , , , , , , , , , , , , , , , , , , ,
Borrowings	15	10,927,292,669	10,625,879,506
Supplier's Credit (NAMNAM)	16	383,201,068	655,363,215
		11,310,493,737	11,281,242,721
Current Liabilities			
BOGMC Current Account (Petrobangla)	17	988,439,330	849,384,318
Security Deposit	18	36,317,964	31,643,541
Trade and Other Payable	19	1,864,532,233	2,035,228,515
Provision for BPP & WF	20	27,422,893	17,152,952
Provision for Income Tax	21	266,987,963	137,577,389
Advance Received Against Sales	22	39,424,292	5,498,362
-		3,223,124,675	3,076,485,077
Total Equity and Liabilities		12,411,865,342	11,909,389,371

The annexed notes form an integral part of these financial statements.

Mst. Salateara Begum Company Secretary

Md. Mahabubul Alam General Manager (Accounts & Finance)

Abu Daud Mohammad Fariduzzaman

Managing Director

**ASM Manzurul Quader** 

Signed in terms of our separate report of even date annexed.

Place: Dhaka, Bangladesh Dated: 24 October 2021

Md. Farhad Husain Suman FCA Partner (Enrollment No.-1635) K. M. HASAN & CO. **Chartered Accountants** DVC NO. 2110241635AS333073



### MADDHAPARA GRANITE MINING COMPANY LIMITED

### STATEMENT OF PROFIT OR LOSS AND OTHER COMPREHENSIVE INCOME

For the year ended 30 June 2021

Particulars	Notes	<b>2021</b> Taka	<b>2020</b> Taka
Sales	23	2,946,632,474	2,066,677,437
Less: Cost of Goods Sold	24	2,034,347,134	1,339,032,800
Gross Profit		912,285,340	727,644,637
Less: Operating Expenses	25	370,955,871	341,321,504
Operating Profit		541,329,469	386,323,133
Less: Financial Expenses	26	289,118,869	347,163,778
Add: Non- Operating Income	27	251,882,531	309,317,355
		(37,236,338)	(37,846,422)
Net Profit before BPP & WF and Tax		504,093,131	348,476,710
Less: Contribution to BPP and WF		25,204,657	16,594,129
Net Profit before Tax		478,888,474	331,882,581
Less: Provision for Income Tax	21	143,666,542	107,861,839
Net Profit after Tax		335,221,932	224,020,742
Add: Other Comprehensive Income		-	-
Total Comprehensive Income		335,221,932	224,020,742

The annexed notes form an integral part of these financial statements.

Mst. Salateara Begum Company Secretary Md. Mahabubul Alam General Manager (Accounts & Finance)

**Abu Daud Mohammad Fariduzzaman**Managing Director

ASM Manzurul Quader

Signed in terms of our separate report of even date annexed.

Place: Dhaka, Bangladesh Dated: 24 October 2021

Md. Farhad Husain Suman FCA
Partner (Enrollment No.-1635)
K. M. HASAN & CO.
Chartered Accountants

# MADDHAPARA GRANITE MINING COMPANY LIMITED STATEMENT OF CHANGES IN EQUITY

For the year ended 30 June 2021

Amount in Taka

Particulars	Share capital	Capital and Reserve	Revaluation Surplus	Retained Earnings / (Losses)	Total
Balance as at 01 July 2020	17,500,700	3,147,084,263	45,584,667	(5,658,508,058)	(2,448,338,428)
Dividend paid during the year	-	-	-	(12,500,000)	(12,500,000)
Retained earning transfer to					
depreciation fund	-	-	-	(227,099,508)	(227,099,508)
Net profit/ (loss) after tax	-	-	-	335,221,932	335,221,932
Balance as at 30 June 2021	17,500,700	3,147,084,263	45,584,667	(5,562,885,634)	(2,352,716,004)

For the year ended 30 June 2020

Amount in Taka

Particulars	Share capital	Capital and Reserve	Revaluation Surplus	Retained Earnings / (Losses)	Total
Balance as at 01 July 2019	17,500,700	3,147,084,263	45,584,667	(5,862,528,800)	(2,652,359,170)
Dividend paid during the year	-	-	-	(20,000,000)	(20,000,000)
Net profit/ (loss) after tax	-	-	-	224,020,742	224,020,742
Balance as at 30 June 2020	17,500,700	3,147,084,263	45,584,667	(5,658,508,058)	(2,448,338,428)

Mst. Salateara Begum Company Secretary

Md. Mahabubul Alam General Manager (Accounts & Finance)

**Abu Daud Mohammad Fariduzzaman**Managing Director

ASM Manzurul Quader
Director

Signed in terms of our separate report of even date annexed.

Place: Dhaka, Bangladesh Dated: 24 October 2021

Md. Farhad Husain Suman FCA
Partner (Enrollment No.-1635)
K. M. HASAN & CO.
Chartered Accountants
DVC NO. 2110241635AS333073

### **MADDHAPARA GRANITE MINING COMPANY LIMITED**

### **STATEMENT OF CASH FLOWS**

For the year ended 30 June 2021

Particulars	<b>2021</b> Taka	<b>2020</b> Taka
A. CASH FROM OPERATING ACTIVITIES		
Profit /(Loss) after tax	335,221,932	224,020,742
Adjustment for non-cash ltem:		
Depreciation	105,747,078	87,099,508
<b>Changes in Working Capital:</b> (Increase)/Decrease in Closing Stock of Hard Rock	320,824,841	133,232,447
(Increase)/Decrease in Closing Stock of Hard Rock (Increase)/Decrease in Stock & Store	(8,900,480)	35,892,459
(Increase)/Decrease in Other Receivables	5,300,177	(14,190,643)
(Increase)/Decrease in Other Necewables  (Increase)/Decrease in Advance, Deposits and Prepayments	(150,555,615)	19,922,349
(Increase)/Decrease in Investment FDR	28,064,240	(1,548,935,386)
(Increase)/Decrease in Depreciation Fund Investment	(227,000,000)	(1,5+0,555,500)
(Increase)/Decrease in Project Current Account	(1,130,790)	(4,042,527)
(Increase)/Decrease in Advance to GTC	-	678,212,470
Increase/(Decrease) in Security Deposit	4,674,423	768,084
Increase/(Decrease) in Trade and Other Payable	(170,696,282)	558,656,025
Increase/(Decrease) in BPP and WF	10,269,941	11,564,720
Increase/(Decrease) in Provision for Income Tax	129,410,573	98,459,761
Increase/(Decrease) in Advance Received Against Sales	33,925,930	5,498,362
	(25,813,039)	(24,961,880)
Net Cash Provided from Operating Activities	415,155,971	286,158,370
B. CASH FLOWS FROM INVESTING ACTIVITIES		
Acquisition of Property, Plant and Equipment	(344,203,356)	(58,378,862)
Net cash used in Investing activities	(344,203,356)	(58,378,862)
C. CASH FLOWS FROM FINANCING ACTIVITIES		
Borrowings Received	301,413,163	257,935,702
Dividend Paid	(12,500,000)	(20,000,000)
Supplier's Credit (NAMNAM) Paid	(272,162,147)	(544,167,503)
BOGMC Current Account (Petrobangla)	139,055,012	155,481,604
Net cash provided from financing activities	155,806,028	(150,750,196)
D. Net increase/(decrease) in cash and cash equivalents (A+B+C)	226,758,643	77,029,312
Opening Cash and Cash Equivalents	150,021,130	72,991,818
Closing Cash and Cash Equivalents	376,779,773	150,021,130
Cloship Cash and Cash Equivalents	370,773,773	150,021,150

Mst. Salateara Begum Company Secretary

Md. Mahabubul Alam General Manager (Accounts & Finance)

Abu Daud Mohammad Fariduzzaman Managing Director

**ASM Manzurul Quader** Director

Place: Dhaka, Bangladesh Dated: 24 October 2021



### MADDHAPARA GRANITE MINING COMPANY LIMITED

### NOTES TO THE FINANCIAL STATEMENTS

As at and for the year ended 30 June 2021

### 1. Legal Status

Maddhapara Granite Mining Company Limited was incorporated in Bangladesh on 4th August, 1998 under the Companies Act, 1994 as a public limited company vide registration No. Raj-C-165/98. The Company got business commencement certificate on 08.12.1998. Afterwards the company has changed its name by resolution as Maddhapara Granite Mining Company Limited with effect from 23.10.2000.

A contract was singed on 02/09/2013 between Maddhapara Granite Mining Company Limited (MGMCL) and Germania Trest Consortium (GTC) for Management of Operation and Development, Production, Maintenance and Provisioning Services of Maddhapara Hard Rock Mine for 6 years. The main objectives of the contract is achievement of target production in yearly basis and total production 9.2 million metric ton in 6 years. Before expiary of this contract, Management of the Company extended the contract period for 01 (one) year by signing a Side Letter Agreement on 29-07-2020. The Extended period will be expire as on 02-09-2021.

### 1.1 Principal Activities

The Company has implemented a project called Maddhapara Hard Rock Mining Project, envisaged in Hard Rock Mine Development at Maddhapara. The Company has not started its commercial production up to 24.05.2007. The company has started its commercial operation from 25.05.2007. The principal activities of the company are to develop an underground hard rock mine and extraction & sales thereof.

### 2. Significant Accounting Policies

The financial statements have been prepared under historical cost convention in accordance with the International Financial Reporting Standards (IFRS), applicable to the Company so far as adopted by the Institute of Chartered Accountants of Bangladesh (ICAB) as International Financial Reporting Standards (IFRS). The disclosures of the information are made in accordance with the requirements of the Companies Act, 1994 and the Statement of the Financial Position and Statement of Profit or Loss and Other Comprehensive Income have been prepared in accordance with IAS-1 (Presentation of Financial Statements) on accrual basis following going concern concept.

**2.1 Risk and Uncertainties for use of estimates in preparation of financial statements** In the preparation of these financial statements, management requires information to make judgments, estimate and assumption that affect the application of accounting policies and the reported amount of assets and liabilities, income and expenses. Actual results may differ from those estimates.

### 2.2 Property, plant and equipment

Property, plant and equipment are stated in attached statement of financial position at cost (except Mine cost NAMNAM, Mine cost local Currency and land and land development) less accumulated depreciation in accordance with IAS-16. Maintenance, renewals and betterments that enhance the economic useful life of the property, plant and equipment or that improve the capacity, quality and reduce substantially the operating cost or administration expenses are capitalized by adding it to the related property, plant and equipment.

Upon disposal of items of property, plant and equipment, the cost of those assets and their related accumulated depreciation are eliminated up to the date of disposal and any gains or losses therefrom are reported in the statement of profit or loss and other comprehensive income of the year.

### 2.3 Depreciation on property, plant and equipment

Depreciation is charged on the basis of straight line method and continued to be charged on each item of the property, plant and equipment until the written down value of such property, plant and equipment are reduced to Taka one.

Depreciation on addition of property, plant and equipment is charged from the date at which it is put to use and charging of depreciation on property, plant and equipment ceases from the date on which the deletion thereof takes place.

**Depreciation/Depletion:** No depreciation/depletion is charged on land and land development. Depreciation/depletion is charged on all other Properties, Plants and Equipment under Straight Line Method. Full year depreciation/depletion has been charged on additions, irrespective of date when the related assets are put into use. The rates of depreciation/depletion on each class of assets are as follows:

Category of property, plant and equipment	Rate (%)
Internal Road	2.50%
Residential Building (All Construction)	2.50%
Electrical Installation	15%
Electrical Equipment	15%
Office Equipment	15%
Loose & Tools	25%
Medical Equipment	15%
Other Equipment	15%
Jeep, Car, Motor Cycle & Other vehicle	20%
Furniture & Fixture	10%
Sundry Assets	5%
Mine Cost	1.06%

### 2.4 Valuation of inventories

Inventories are stated at lower of cost and net realizable value in compliance with the requirement of Para 9 of IAS-2 "Inventories".

Inventories of hard rock are valued at Cost value being lower than net realizable value. The cost of inventories comprises all cost purchase and other cost incurred to bring the inventories to existing form or condition.

### 2.5 Revenue recognition

Revenue is measured at fair value of consideration received or receivable. Revenue from sale of goods is recognized when the company has transferred significant risk and rewards of ownership of goods to the buyer and revenue and cost incurred to effect the transaction can be measured reliably in compliance with the requirements of IFRS 15 "Revenue from Contracts with Customers".

### 2.6 Borrowing costs

In compliance with the requirement of IAS-23 (Borrowing Costs), borrowing costs relating to operational period of long term loan was charged to revenue account as expense, as incurred.

### 2.7 Taxation

Income tax expense is recognized in the Statement of Profit or Loss or Other Comprehensive Income. Current tax is the expected tax payable on the taxable income for the year, using tax rates enacted or substantively enacted at the balance sheet date. Provision for taxation for the year ended 30 June 2021 has been made on the basis of the provisions of the Income Tax Ordinance 1984 and the Finance Act 2021.

### 2.8 Payables and accruals

Liabilities are recorded at the level of amount payable in settlement.

### 2.9 Foreign currency transactions

Foreign currency transactions are recorded in BDT at applicable rates of exchange ruling at the date of transactions in accordance with IAS-21 (The effects of changes in foreign exchange rates). Exchange difference at the statement of financial position date are charged / credited to statement of profit or loss and other comprehensive income.

### 2.10 Cash and Cash equivalents

Cash and Cash equivalents include cash in hand, bank balances, term deposits, etc. which are available for use by the Company. There is no significant risk of change in value of the same.

### 2.11 Capital and Reserves

Capital and Reserve consists of Govt. Equity as well as deposit for share is converted into paid up Capital as and when share are issued.

### 2.12 Transaction in foreign currency

Particulars	Amount in Taka
Foreign currency portion payment to GTC from 01 July 2020	1,003,608,392
to 30 June 2021	
Repayment of supplier's credit to NAMANM	212,230,242

### 2.13 Employees Benefits:

The company operates a Contributory Provident Fund, Gratuity Fund, Group Insurance Policy, Welfare Fund, Benificiary Profit Participation Fund (BPPF) and Benificiary Welfare Fund (BWF) for its employees provision for which are made as per rules.

### 2.14 Amount paid to auditors

Particulars	Amount in Taka
Audit fees	100,000

### 2.15 Related party disclosure under IAS-24

a) List of related parties with whom transactions have been taken place and their relationship as identified and certified by management.

Name of Polated Party	Relationship
Name of Related Party	•
Bangladesh Oil, Gas and Mineral Corporation (Petrobangla)	Corporation
Germania-Trest consortium (GTC)	Management of operation
	and development,
	production, maintenance
	and provisioning services
Korea South-South Cooperation Corporation (NAMNAM)	Project development
, ,	contractor and supplier's
	credit provider
Titas Cas Transmission and Distribution Company Limited	'
Titas Gas Transmission and Distribution Company Limited	A company of Petrobangla
(TGTDCL)	
Bangladesh Petroleum Exploration and Production	A company of Petrobangla
Company Limited (BAPEX)	
Sylhet Gas Fields limited (SGFL)	A company of Petrobangla
Boropukuria Coal Mining Company Limited (BCMCL)	A company of Petrobangla
Bakhrabad Gas Distribution Company Limited (BGDCL)	A company of Petrobangla
Rupantorito Prakritik Gas Company Limited (RPGCL)	A company of Petrobangla
Gas Transmission Company Limited (GTCL)	A company of Petrobangla
Paschimanchal Gas Company Limited (PGCL)	A company of Petrobangla
Sundarban Gas Company Limited (SGCL)	A company of Petrobangla
Joypurhat Lime Stone Project (JLC)	Project of Petrobangla

### 2.16 Paid to Directors

During the year Taka 1,039,500.00 was paid to the Company Board Members as honorium for attending the Board Meetings.

### 2.17 Number of Employees

The number of employees engaged for the year total was 92.

### 2.18 Earnings Per Share (EPS)

Particulars	2021	2020
Net Profit/(Loss) available to Equity shareholders	335,221,932	224,020,742
No. of Outstanding Shares	175,007	175,007
Earnings Per share (EPS) in Taka	1,915	1,280

### 2.19 Segment Reporting

As there is single business and geographical segment within which the company operates as such no segment reporting is felt necessary as per IFRS-08

### 2.20 General

- a) Figures in these financial statements have been rounded off to the nearest Taka.
- b) Previous year's figures have been regrouped, rearranged and/or restated wherever considered necessary for the purpose of current year's financial presentation.

# 3. Property, Plant and Equipment (Revaluation Model)

Amounts in Taka

PARTICULARS		COST / REVA	/ALUATION				DEPRECIATION	ATION		
	Balance as on 1 July 2020	Additions	Sale/ disposal/ adjustment	Balance as at 30 June 2021	Rate	Balance as on 1 July 2020	Charged during the year	Disposal/ adjustment	Balance as at 30 June 2021	written Down Value as at 30 June 2021
Land and Land Development	52,335,070	1	1	52,335,070	1	1	ı	1	1	52,335,070
Internal Road	2,852,811	1	1	2,852,811	2.50%	2,852,810	1	1	2,852,810	1
Residential Building	20,525,775	ı	1	20,525,775	2.50%	14,761,795	513,144	ı	15,274,940	5,250,835
E-Type Building	6,605,694	1	1	6,605,694	2.50%	2,478,589	165,142	ı	2,643,731	3,961,962
F-Type Building	5,936,714	•	1	5,936,714	2.50%	2,226,268	148,418		2,374,685	3,562,028
G 1- Type Building	4,863,332	1	1	4,863,332	2.50%	1,823,749	121,583	1	1,945,333	2,918,000
G 2- Type Building	4,907,161	1	1	4,907,161	2.50%	1,840,185	122,679	ī	1,962,864	2,944,297
Hostel Building	4,792,827	1	1	4,792,827	2.50%	2,806,170	119,821	1	2,925,991	1,866,836
Electrical Installation	6,813,325	ı	1	6,813,325	15.00%	6,813,324	1	ı	6,813,324	_
Other Civil Construction	94,035,380	11,873,946	1	105,909,326	2.50%	15,597,930	2,350,885	1	17,948,814	87,960,512
Club Building	3,759,965	1	1	3,759,965	2.50%	1,409,987	666'86	ı	1,503,986	2,255,979
Hospital Building	4,043,491	1	1	4,043,491	2.50%	1,516,309	101,087	1	1,617,396	2,426,095
Mosdue	1,738,126	ı	1	1,738,126	2.50%	651,797	43,453	1	695,250	1,042,875
School Building		ı	1	4,359,794	2.50%	2,552,632	108,995	ı	2,661,627	1,698,167
Lawn Tennis & Badminton Court		1	ı	1,217,826	2.50%	456,685	30,446	ı	487,130	730,696
Drain	3,713,131	1	1	3,713,131	2.50%	1,616,336	92,828	1	1,709,164	2,003,967
Gate & Boundary wall	6,842,871	1	1	6,842,871	2.50%	1,752,380	171,072	1	1,923,452	4,919,420
Electrical Equipment	7,864,712	1	ı	7,864,712	15.00%	7,861,011	3,701	1	7,864,712	_
Office Equipment	12,386,905	495,018	1	12,881,923	15.00%	8,201,952	1,863,363	T	10,065,315	2,816,608
Loose & Tools	482,090	ı	1	482,090	25.00%	482,089	1	1	482,089	_
Medical Equipment	44,771	1	1	44,771	15.00%	44,770	1	1	44,770	<u></u>
Other Equipment	221,950	1	1	221,950	15.00%	221,949	1	1	221,949	_
Jeep, Car & Motor Cycle	39,099,930	ı	1	39,099,930	20.00%	39,099,929	1	1	39,099,929	<u></u>
Furniture & Fixture	4,863,195	745,689	I	5,608,884	10.00%	4,084,448	524,113	ı	4,608,561	1,000,322
Sundry Assets	2,412,551	298,500	ı	2,711,051	2.00%	2,075,637	128,887	ı	2,204,523	506,528
50 MT Truck Weight Bridge	2,550,000	1	1	2,550,000	15.00%	2,549,999	_	ı	2,550,000	_
Vehicle (NAMNAM)	85,508,069	1	1	85,508,069	20.00%	85,508,068	•	1	85,508,068	_
33 KV Electricity Line	57,553,912	ı	ı	57,553,912	2.00%	2,877,696	2,877,696		5,755,391	51,798,520
Sub Total	442,331,377	13,413,153	1	455,744,530		214,164,495	9,581,312	1	223,745,807	231,998,726
Depletion/ (Annexure-A/2)										
Mine Cost (NAMNAM)	4,936,972,712	1	1	4,936,972,712	1.06%	142,184,814	52,331,911	1	194,516,725	4,742,455,987
Mine Cost (Local Currency)	2,371,183,077	1	1	2,371,183,077	1.06%	203,873,272	25,134,541	1	229,007,813	2,142,175,264
New Equipment GTC Local	962,053,925	ı	1	962,053,925	1.06%	19,566,571	10,197,772	1	29,764,342	932,289,583
Technological modification	541,863,250	330,790,203	ı	872,653,453	1.06%	14,077,344	8,501,543	ı	22,578,887	850,074,566
Sub Total	8,812,072,964	330,790,203	•	9,142,863,167		379,702,001	96,165,766	•	475,867,767	8,666,995,400
Total as at 30 June 2021	9,254,404,341	344,203,356	1	6,598,607,697		593,866,496	105,747,078	1	699,613,574	8,898,994,123
Total as at 30 June 2020	9,196,025,480	58,378,862	1	9,254,404,34		506,766,988	87,099,508	1	593,866,496	8,660,537,845



		<b>2021</b> Taka	<b>2020</b> Taka	
4. Deprecation Fund Investmen	nt			
Investment During the Year		227,000,000		-
Add: Interest Compounded During the	e Year	3,863,425		-
		230,863,425		-
Less: Encashed		-		-
Closing Balance		230,863,425		-
5. Stock of Hard Rock				
	Quantity (M.Ton)			
A. Stock of Hard Rock	359,816.89	552,348,448	552,348,4	448
B. Stock of Hard Rock	153,242.22	269,687,919	590,512,7	760
	513,059.11	822,036,367	1,142,861,2	208
A. Stock of Hard Rock	Quantity (M.Ton)			
Boulder (Note- 05.1)	7,158	3,025,199	3,025,	199
Crushed (Note- 05.2)	352,659	544,547,015	544,547,0	
Stone Dust (Note- 05.3)		4,776,234	4,776,2	
	359,817	552,348,448	552,348,4	448

As per investigation committee report (Letter No: 28.17.0000.311.31.001.18/1213 dated 02-07-2018 and office order no shila-100/01.19/266 dated 14-03-2018) above quantity and amount arose from measurement error, handling loss, wastage of finished product. Another committee was formed by the board of director's vide reference no: 28.17.0000.411.24.001.20-519 dated 18-02-2020 for further investigation. The committee submitted report as on 04-01-2021.

B. Stock of Hard Rock	Quantity ( <u>M.Ton)</u>	Rate (USD)		
Boulder (Note 05.1)	91,632.36	21.51	167,457,444	141,983,331
Crushed				
05-20 MM (Note 05.2)	21,747.79	22.95	42,393,516	-
20-40 MM (Note 05.3)	25,376.48	23.66	51,012,857	-
40-60 MM (Note 05.4)	-	21.51	-	355,459,462
60-80 MM (Note 05.5)	-	20.80	-	59,915,319
Dust 00-05 MM (Note 05.6)	14,485.59	7.17	8,824,102	33,154,649
_	153,242.22	•	269,687,919	590,512,760
Details given in Annexure A		•		
5.1 Boulder				
Opening Stock	88,428.3		141,983,331	156,552,693
Add: Production During the Year	98,763	21.51	180,488,725	198,446,266
_	187,191	•	322,472,057	354,998,960
Less: Cost of Sales	95,559	21.51	155,014,613	213,015,628
Closing Stock	91,632		167,457,444	141,983,331
_		-		

			<b>2021</b> Taka	<b>2020</b> Taka
	Quantity	Rate		
5.2 05-20 MM	(M.Ton)	(USD)		
Opening Stock	_		_	180,338,140
Add: Production During the Year	190,927.49	22.95	372,179,777	268,122,917
	190,927.49		372,179,777	448,461,056
Less: Cost of Sales	169,179.70	22.95	329,786,261	448,461,056
Closing Stock	21,747.79	_	42,393,516	-
		_		
5.3 20-40 MM				
Opening Stock	-		-	15,828,847
Add: Production During the Year	78,546.12	_ 23.66	157,896,683	88,482,207
	78,546.12		157,896,683	104,311,054
Less: Cost of Sales	53,169.64	_ 23.66	106,883,826	104,311,054
Closing Stock	25,376.48	-	51,012,857	-
5.4 40-60 MM				
Opening Stock	221,382.89		355,459,462	342,081,176
Add: Production During the Year	305,819.79	21.51	558,883,349	464,927,282
, idd. i roddellon baring the real	527,202.68	_ 21.51	914,342,810	807,008,458
Less: Cost of Sales	527,202.68	21.51	914,342,810	451,548,996
Closing Stock	-		-	355,459,462
		-		
5.5 60-80 MM				
Opening Stock	38,602.47		59,915,319	7,037,924
Add: Production During the Year	203,165.17	20.80	358,906,715	125,040,019
	241,767.64		418,822,033.49	132,077,943
Less: Cost of Sales	241,767.64	20.80	418,822,033	72,162,624
Closing Stock		-	-	59,915,319
E 6 Dust 00 0E MM				
Opening Stock	61,946.91		33,154,649	21,906,427
Add: Production During the Year	139,809.68	7.17	85,167,044	60,781,663
Add. Froduction Daning the real	201,756.59	- /.1/	118,321,692	82,688,090
Less: Cost of Sales	187,271.00	7.17	109,497,591	49,533,441
Closing Stock	14,485.59	- ,,,,	8,824,102	33,154,649
	·	_		
6. Inventories of Store & Oth	ier material	ls		
Construction Materials			1,607	456
Repair & Maintenance			349,562	401,403
Fuel & Lubricant			324,612	324,612
Loose Tools			119,856	130,888
Mechanical Spare Parts			14,099,164	14,099,500
Electrical Goods of Store			1,430,792	1,507,151
Medical Supplies			90,508	86,034



	<b>2021</b> Taka	<b>2020</b> Taka
Miscellaneous Supplies	888,489	1,188,399
Sub - station Spare Parts	3,244,253	3,244,253
Explosive & Detonators	61,235,419	51,901,086
	81,784,261	72,883,782

The above inventory of store and other material was valued and taken up by the management.

7. Other Receivables		
Receivable from GTC Against Loose tools	336	_
Receivable from GTC Against Electric Bill	19,167,428	26,926,297
Receivable from M/s Grameen Phone	22,474	21,870
Interest Receivables on FDR	14,478,698	12,020,946
meerese receivables on a bit	33,668,936	38,969,113
8. Advance, Deposits and Pre-payments	33,033,233	55/555/115
District Anser Adjutant, Dinajpur (Note - 08.1)	76,855	483,200
Advance Tax (Note - 08.2)	66,469,705	25,898,642
Advance to Employees Against Expenses (Note - 08.4)	339,910	267,700
Deposits (Note - 08.5)	87,215,579	75,130,647
Advance to LGED (Note - 8.6)	96,400,000	-
Royalty on Hard Rock Against Advance Sales (Note - 24.2)	1,971,215	137,459
	252,473,263	101,917,648
8.1 Advance to District Anser Adjutant, Dinajpur (Anser Salary)		
Opening Balance	483,200	68,970
Add: Advance Made During the Year	14,681,435	16,428,160
	15,164,635	16,497,130
Less: Adjustment Made During the Year	15,087,780	11,897,760
Less: Bills Payable Anser Salary	-	4,116,170
Closing Balance	76,855	483,200
8.2 Advance Tax		
Opening Balance	25,898,642	5,393,220
Add: Addition During the Year	-	-
Advance Corporate Tax	42,500,000	20,000,000
Tax Deducted at Source	1,635,002	1,183,635
Advance Income Tax on FDR Interest	10,692,030	4,715,007
	54,827,032	25,898,642
	80,725,674	31,291,862
Less: Adjustment During the Year	14,255,969	5,393,220
	66,469,705	25,898,642
8.3 Advance to Biddut Unnoyan Board / PDB		
Opening Balance	-	32,305,878
Add: Advance Made During the Year	-	8,882,557
	-	41,188,435
Less: Adjustment Made During the Year	-	41,188,435
Closing Balance	-	-

	<b>2021</b> Taka	<b>2020</b> Taka
8.4 Advance to Employees Against Expenses		
Omar Fareq Patwari, Deputy Manager (Board)	339,910	_
Monwar Hossain Shah, Manager	-	267,700
	339,910	267,700
8.5 Deposit		
PDB, Rangpur	3,000,000	3,000,000
Grameen Phone	23,000	23,000
L/C Margin	84,192,579	72,107,647
Closing Balance	87,215,579	75,130,647
8.6 Advance to LGED		
Opening Balance		
Add: Advance Made During the Year	96,400,000	
Add. Navarice Made Barring the Tear	96,400,000	_
Less: Adjustment Made During the Year	-	
Closing Balance	96,400,000	_
	20,100,000	
9. Investment in FDRs		
MGMCL Fund		
Opening Balance	1,736,728,398	187,793,012
Add: New Investment During the Year	440,000,000	1,807,500,000
Add: Interest Compounded During the Year	63,443,705	44,720,939
	2,240,172,103	2,040,013,951
Less: Encashed	531,507,945	303,285,552
Closing Balance	1,708,664,158	1,736,728,398
10.Inter Company/Project Current Account		
Opening Balance	5,470,246	1,427,719
Add: Addition during the year	10,924,155	5,242,527
Add. Addition during the year	16,394,401	6,670,246
Less: Adjustment during the year	9,793,365	1,200,000
Closing Balance	6,601,036	5,470,246
<b>8</b>		
This represents the amount receivable term the different p	rojects of petrobangl	a. Details as under:
Inter Company Transactions:		
i) BAPEX	1,855,419	4,853,441
ii) SGFL	(4,109)	(1,693,972)
iii) BCMCL	1,054,227	679,015
iv) BGDCL	31,042	31,042
v) RPGCL	94,850	118,965
vi) GTCL	(125,620)	(527,433)
vii) PGCL	3,160	3,160
viii) SGCL.	3,692,067	1,982,284
ix) KGDCL	2	23,745
	6,601,038	5,470,246



	<b>2021</b> Taka	<b>2020</b> Taka
11. Cash and Cash Equivalents		
Cash in Hand	-	-
Cash at Bank (Note-11.1)	376,779,773	150,021,130
444.5	376,779,773	150,021,130
11.1 Bank Account		
IFIC Bank, Kawran Bazar Branch, Dhaka(SND-2041)	11,521,529	42,796,905
IFIC Bank, Kawran Bazar Branch, Dhaka(CA-1001)	219,900	258,900
Sonali Bank, Maddhapara Branch, Dinajpur(STD-0017)	285,880,271	64,911,723
Sonali Bank, Maddhapara Branch, Dinajpur (STD-0944)	1,325,755	827,000
BASIC Bank Ltd., Kawran Bazar Branch, Dhaka.(SND-0256)	77,367,449	41,226,602
Sonali Bank, Maddhapara Branch, DP Dinajpur(STD-0017)	464,870	64,911,723
40.616	376,779,773	150,021,130
12. Share Capital		
Authorized Capital		
35,000,000 Ordinary Shares of Taka 100 Each	3,500,000,000	3,500,000,000
Issued, Subscribed, Called and Paid up Capital		
175,007 Ordinary Shares of Taka 100 Each	17,500,700	17,500,700
13. Revaluation Surplus		
13. Revaluation surplus		
Land & Land Development (Revaluation amount)	52,335,070	52,335,070
Less: Written-down Value	6,750,403	6,750,403
Revaluation Surplus	45,584,667	45,584,667

The valuation of land and land development was done by M/S Ahmed Zaker & Co. and BOD of company had adopted the valuation as per the Board decision.

14	Depreciation Fund		
	Opening balance Add: Addition during the year	- 227,099,508	-
	Add: Interest during the year (Note : 14.1)	3,863,425	-
	Balance as on 30th June 2021	230,962,933	-

Depreciation Fund Management created during the year as per company Board decision.

14.1 Interest on Depreciation Fund FDR		
Opening balance	-	-
Add: Addition during the year	3,863,425	-
Balance as on 30th June 2021	3,863,425	-



	<b>2021</b> Taka	<b>2020</b> Taka
15. Borrowings Non current portion		
Unsecured Loan - Project Loan Unsecured Loan - O.E.C.F (Japan)	2,475,699,125 9,066,000	2,475,699,125 9,066,000
Unsecured Loan - Petrobangla  Total	8,442,527,544 <b>10,927,292,669</b>	8,141,114,381 10,625,879,506

- i) Project Loan bearing 4% interest was provided by GOB under ADP for implementation of Maddhapara Hard Rock Mining Project.
- ii) Unsecured loan from Petrobangla amounted to Tk. 5,74,25,27,544.00 for payment of installment and VAT of NAMNAM and Tk. 2,70,00,00,000 bearing 5% interest as working capital for payment of Mine Management and Production contractor Germania Trest Consortium (GTC).

16. Supplier's Credit (NAMNAM)		
Opening Balance	655,363,215	1,199,530,718
Add: Addition During the Year	-	-
C	655,363,215	1,199,530,718
Less: Payment/Adjustment Made During the Year	272,162,147	544,167,503
	383,201,068	655,363,215

This amount represents the net Supplier's Credit under Contract No. KB/NP-921225 Date: 27.03.1994 between Bangladesh Oil, Gas and Mineral Corporation (Petrobangla) and Korea South-South Cooperation Corporation (NAMNAM) till 30.06.2014. Up to October, 2005 US \$120,877,442.53 was recommended investment vide Investment Determination Committee. As per decision of 90th Board Meeting of MGMCL repayment of Supplier's Credit US \$ 53,410,449.84 (down payment US \$ 13,400,390.00, 5 Nos. of installments US \$. 23,192,982.70 and Advance Payment US \$ 16,817,077.14), the net Supplier's Credit was US \$ 67,466,992.69, which converted into Tk. 4,688,955,991.95 as per conversion rate US \$ 1.00 = Tk. 69.50 prevailed on 30.06.2007. As per final report submitted by Investment Determination Committee the total investment was US \$ 134,003,900.00 and balance investment was US \$ 13,126,457.47. After adjustment repayment (Advance US \$ 9,012,000.00 and 45% of 6th and 7th installment) outstanding Supplier's Credit was US \$ 68,917,268.16. As per IMCGCL, UK and Contract Closure Committee Report unfinished work of Stope Preparation Cost (US\$ 3,659,530.00) was deducted from the investment of NAMNAM. Liquidity Damages (US \$ 14,278,000.00) was deductable equally from 7th to 26th installment of NAMNAM. After adjustment of Stope Preparation Cost and Liquidity Damages on 7th installment (US \$ 713,900.00) the net Supplier's Credit US \$. 64,543,838.15 was converted into Tk. 5,311,957,880.65 as per conversion rate US \$ 1.00 = Tk. 82.30 prevailed on 30.06.2012. Year 2012-2013 US \$ 3,390,881.37 equivalent Tk. 26,60,71,158.16 of 45% of 8th, 9th and 10th installment was paid to NAMNAM. Year 2013-2014 US \$ 12,424,160.98 equivalent Tk. 96,77,42,185.78 of 55% of 6th-10th installment, 45% and 55% of 11th-12th installment was paid to NAMNAM. Also, US \$ 3,569,500.00 equivalent Tk. 28,14,55,075.00 was adjusted against LD of 8th-12th installment. Year 2014-2015 US \$ 5,023,527.96 equivalent Tk. 39,02,07,557.30 of 13th-14th installment was paid to NAMNAM and US \$ 1,427,800.00 equivalent Tk. 11,15,39,736.00 was adjusted as LD. Year 2015-2016 US \$ 5,023,527.96 equivalent Tk. 395,331,556.34 of 15th-16th installment was paid to NAMNAM and US \$ 1,427,800.00 equivalent Tk. 111,011,450.00 was adjusted as LD. Year 2016-2017 US \$ 5,023,527.96 equivalent Tk.400,819,760.58 of 17th-18th installment was

paid to NAMNAM and US \$. 1,427,800.00 equivalent Tk.113,081,760.00 was adjusted as LD. Year 2017-2018 US \$ 5,023527.96 equivalent Tk. 418,640,726.08 of 19th-20th installment was paid to NAMNAM and US \$ 1,427,800.00 equivalent Tk. 117,008,210.00 was adjust as LD. Year 2018-2019 US \$ 5,023,527.96 equivalent Tk. 420,739,304.88 of 21th-22th installment was paid to NAMNAM and US \$ 1,427,800.00 equivalent Tk. 118,778,682.00 was adjust as LD. Year 2019-2020 US \$ 5,023,527.96 equivalent Tk. 424,375,083.24 of 23th-24th installment was paid to NAMNAM and US \$ 1,427,800.00 equivalent Tk. 119,792,420.00 was adjust as LD. Year 2020-2021 US \$ 2,511,763.98 equivalent Tk. 21,22,30,241.60 of 25th installment was paid to NAMNAM and US \$ 713,900.00 equivalent Tk. 5,99,31,905.00 was adjust as LD.

17.	BOGMC Current Account (Petrobangla)		
	Opening balance	849,384,318	693,902,713
	Add: Addition During the Year	139,055,012	155,481,604
		988,439,330	849,384,318
	Less: Adjustment During the Year	-	-
	Closing Balance	988,439,330	849,384,318
18.	Security Deposit		
	Opening Balance	31,643,541	30,875,457
	Add: Addition During the year	6,925,573	3,351,388
		38,569,114	34,226,845
	Less: Adjustment during the year	2,251,150	2,583,304
	Closing balance	36,317,964	31,643,541
	Party details have been presented in Annexure - B		
19.	Trade and Other Payables		
	Interest on Project Loan	1,615,357,734	1,516,329,795
	Revenue Stamp	2,690	2,260
	Withholding VAT (on Party Payment)	229,455	114,454
	Withholding Tax (on Party Payment)	108,567	67,836
	Withholding VAT (on Sales Commission)	74,316	62,373
	Withholding Tax (on sales commission)	39,885	41,554
	Chittagong Custom House	-	16,126,899
	Interest on Petrobangla Loan	13,418,904	13,418,904
	Bills Payable	51,856,106	7,650,435
	Supplier's Credit (NAMNAM) (Current Portion)	-	168,272,404
	Audit Fees	122,000	116,000
	GTC Bills Payable	172,989,986	241,044,728
	Provision for L/D	-	53,014,948
	Provision for MHMP Welfare Fund	-	400
	Provision for Petrobangla Welfare Fund	-	50
	Payable to Employee (Group Insurance Claim Received) (Note - 19.1)	2,600,000	2,600,000
	Payable to PDB	7,732,548	16,365,477
	Provission for GTC VAT	42	-
		1,864,532,233	2,035,228,515

				<b>2021</b> Taka	<b>2020</b> Taka
19.1	Payable to Employee-(Group In	surance Claim Re	ceived)		
	Nur-Alom Siddiky, Assistant Mar	nager		2,600,000	2,600,000
20.	Provision for Beneficiar	ies' Profit Par	ticipati	on and Welfare	Fund (BPP & WF)
	Opening Balance			17,152,952	5,588,233
	Add: Addition During the Year			25,204,657	16,594,129
				42,357,609	22,182,362
	Less: Paid During the Year			14,934,716	5,029,409
24	Duavisian fau Incomo Ta			27,422,893	17,152,952
21.	Provision for Income Ta Opening Balance	X		137,577,389	39,117,629
	Add: Addition During the Year			143,666,542	107,861,839
	Add. Addition During the Tear			281,243,932	146,979,467
	Less: Adjustment During the Ye	ar		14,255,969	9,402,078
	,			266,987,963	137,577,389
	Profit/(Loss) before tax during t	he year		478,888,474	331,882,581
	Rate of Tax			30%	32.5%
	Tax Liability			143,666,542	107,861,839
	Total Receipts during the yea	<u>r:</u>			
	Sales			2,946,632,474	2,066,677,437
	Non- Operating Income			251,882,531	309,317,355
				3,198,515,005	2,375,994,792
	Minimum Rate of Tax			0.60%	0.60%
	Tax Liability			19,191,090	14,255,969
	Applicable tax liability (Which	ever is higher)		143,666,542	107,861,839
22.	Advance Received Again				
		Quantity	Rate		
	6   1   1 (05 20) 1414		(USD)		2 700 400
	Crushed (05-20) MM	1022.7	32	-	2,780,108
	Crushed (20-40) MM Crushed (40-60) MM	969.6 13,727.3	33 30	- 34,984,088	2,718,254
	Crushed (60-80) MM	1,802.4	29	4,440,204	-
	Crusifed (00 00) William	15,529.69	23	39,424,292	5,498,362
23.	Sales		:	00/11/201	
- 1	Particulars	Quantity (M.Ton	1)		
	Boulder	95,559.00		243,532,113	336,417,744
	Crushed (05-20) MM	168,157.00		457,118,145	689,587,250
	Less: Advance Sales	-		-	2,780,108
	Add: Prior year adjustment	1,022.70		2,780,108	
	, , , -	169,179.70	l	459,898,253	686,807,142



		<b>2021</b> Taka	<b>2020</b> Taka
Particulars	Quantity (M.Ton)		
Crushed (20-40) MM	52,200.00	146,335,283	168,365,432
Less: Advance Sales	-	-	2,718,254
Add: Prior year adjustment	969.64	2,718,254	-
	53,169.64	149,053,537	165,647,178
Crushed (40-60) MM	540,930.00	1,378,561,145	686,625,814
Less: Advance Sales	13,727.33	34,984,088	-
Add: Prior year adjustment	-	-	-
	527,202.68	1,343,577,057	
Crushed (60-80) MM	243,570.00	600,046,874	112,342,699
Less: Advance Sales	1,802.36	4,440,204	-
Add: Prior year adjustment	-	-	-
	241,767.64	595,606,670	
Stone Dust (00-05) MM 187,271.00		158,194,740	78,836,860
· · · · · · · · · · · · · · · · · · ·	Adjustment against price reduction of Stone -		-
Total Sales	3,229,896 <b>2,946,632,474</b>	2,066,677,437	
24. Cost of Goods Sold  Opening Stock of Hard Rock  Add: Direct Expenses (Note-24.1)  Add: Royalty for Hard Rock (Note-24.2)		1,142,861,208 1,644,048,852 69,473,440	1,276,093,655 1,160,986,667 50,776,840
Less: Sales Realized from Sales		-	(5,963,154)
		1,713,522,292	1,205,800,353
		2,856,383,500	2,481,894,008
Less: Closing Stock of Hard Roo	ck (Note-05)	822,036,367	1,142,861,208
24.1 Direct Expenses		2,034,347,134	1,339,032,800
Fuel for Production		1,221,569	1,221,569
Local Currency-GTC		543,060,050	313,284,099
Foreign Currency-GTC		1,003,601,467	771,578,379
Depletion/Depreciation		96,165,766	74,902,620
24.2 Bassalta and Hand Bank and MA	T Davide	1,644,048,852	1,160,986,667
<b>24.2 Royalty on Hard Rock and VA</b> Up to Last Year (From 25-05-20	• •	274,883,327	224,106,487
Addition During the Year	2020,	71,307,196	50,914,299
Less: Royalty and VAT on Hard R	ock Against Advance Sales	1,971,215	137,459
Add: Prior Year Adjustment		137,459	-
		69,473,440	50,776,840
		344,356,767	274,883,327

The above amount was 5% Royalty on Sales of Hard Rock and 15% VAT on Royalty paid by MGMCL to Govt. Treasury.



	<b>2021</b> Taka	<b>2020</b> Taka
25. Operating Expenses		
Salaries and Allowances (Note- 25.1)	164,608,376	155,978,451
Repairs and Maintenances(Note- 25.2)	19,585,410	3,675,157
Services and Supplies (Note- 25.3)	177,180,773	169,471,009
Depreciation	9,581,312	12,196,888
'	370,955,871	341,321,504
25.1 Salaries and Allowances		
Salaries (Officers)	42,421,497	39,660,030
Salaries (Staffs)	4,442,594	5,408,710
Wages	4,373,853	4,006,300
Wages (Outsourcing)	20,729,460	16,798,342
Overtime	2,390,729	2,453,568
Company Contribution to Provident Fund	3,800,480	3,597,443
House Rent (Officers)	15,452,178	14,665,230
House Rent (Staffs)	1,991,545	2,443,846
Medical Allowance (Officers)	1,246,466	1,234,450
Medical Allowance (Staffs)	390,581	491,106
Mining Allowance (Officer and Staff)	2,163,749	12,638,169
Festival Bonus	8,014,900	7,569,880
Gas Allowance (Officers)	810,203	802,403
Gas Allowance (Staffs)	253,877	319,219
Leave, Pay and Gratuity (LPG)	13,315,985	12,105,738
Group Insurance Premium	2,185,513	2,635,789
Ansar Salary	15,087,780	16,013,930
Washing Allowance	163,985	172,574
Charge Allowance	18,000	27,300
Underground Allowance	13,173,678	1,411,926
Contribution to PB Pension Scheme	139,635	139,478
Leave Salary	319,327	29,440
Education Assistance Allowance	715,903	699,127
Tea and Lunch Subsidy	1,026,240	993,820
Tiffine Allowance	98,540	-
Fringe Benefit	-	160,000
Leave Fair Assistant	3,483,920	3,683,270
Recreation Leave	342,470	-
Novoborshow Allowance	801,064	778,582
Domestic Aid	204,190	158,841
Entertainment Allowance	113,127	91,970
Hazard Allowance	4,391,226	4,212,723
Family Medical Allowance	545,681	575,247
•	164,608,376	155,978,451
25.2 Repairs and Maintenances		
Repair and Maintenance (Buildings)	17,297,153	1,476,349
Repair and Maintenance (Vehicles)	1,929,652	1,868,088
Repair and Maintenance (Equipment)	-	7,617
Repair and Maintenance (Furniture and Fixtures)	358,605	323,103
	19,585,410	3,675,157



	<b>2021</b> Taka	<b>2020</b> Taka
25.3 Services and Supplies		
Printing and Stationery	1,319,108	1,124,763
AGM Expenses	1,502,535	1,659,988
Uniform	2,047,086	1,864,986
Electrical Goods	729,813	300,356
Electric Bill	2,683,799	2,139,785
Petrol, Diesel, Lubricants and CNG	3,284,595	3,585,544
Water Bill	14,061	9,757
Water Biii Welfare expenses (Sports, Picnic, Festival)	193,801	533,369
Newspaper	80,158	61,978
Local Rent, Rates and Taxes	-	11,271
Office Rent	1,840,938	1,159,488
TA/DA	1,264,267	2,845,482
Postage and Telegram	5,610	5,730
Telephone	1,151,544	3,937,939
Entertainment Expenses	1,064,853	1,166,766
Audit Fees	100,000	145,000
Legal Fees	2,573,550	10,140,683
Advisers Fees	2,373,330	191,077
Bank Charges	10,621	36,425
9	1,346,882	729,000
Excise, Levy, Service Charge	1,039,500	500,500
Honorarium (Othors)		
Honorarium ( Others) Tax and Token	5,260,788	719,210
	130,450	151,073
Advertisement	982,255	666,007 964,884
Internal Training	580,724	2,482,548
Foreign Training	20,557	2,462,346 36,706
Guest House Expenses Crocaris and Cutleries Expenses	20,337 90,645	31,250
Miscellaneous Expenses	285,530	2,590,966
	· ·	
Internet Service Charge Vehicle Insurance	689,242 330,156	295,700
Vehicle Renewal Fees	330,156 50,371	494,424 71,881
Mining Lease Fees	3,348,904	4,846,904
Commission to Hard Rock Dealer		
	87,682,132	69,561,963
School Expenses Loading Cost of Hard Rock	5,950,000 20,179,100	3,550,000 19,706,770
Loading Cost of Micro Bus	548,636	19,700,770
	20,000,000	20 000 000
Corporation overhead R&D	20,000,000	30,000,000 951,527
	120 722	
Mojib Borsho Shift Allowance	139,732 39,390	199,310
		-
Car Perking	165,600	-
Incentive Bonus	3,734,840 4,719,000	-
Social Expense	4,719,000	160 471 000
	177,180,773	169,471,009



	<b>2021</b> Taka	<b>2020</b> Taka
26. Financial Expenses		
Interest on Project Loan	99,027,939	99,299,248
Interest on Petrobangla Loan	139,180,412	146,031,507
Interest on Supplier's Credit (NAMNAM)	50,910,518	101,833,022
	289,118,869	347,163,778
27. Non- Operating Income		
House Rent Realised	722,224	613,232
Transport / Vehicle (on payment)	163,444	242,503
Newspaper, Guest House, Stock & Store etc.	6,462,197	22,525,135
Sales of Tender Document	248,000	200,000
Late Charge/Liquidated Damages	59,931,905	119,792,420
Foreign Exchange Gain-Advance to GTC	-	42,706,300
Loading Charge	79,526,180	54,530,142
Interest on Bank Deposit	9,266,354	7,044,626
Interest on FDRs	95,562,227	61,662,997
	251,882,531	309,317,355

### 28. Events After the Reporting Period

- **28.1** The Board of Directors in its 249th meeting held on 21 October 2021 approved the financial statements for the year ended 30 June 2021 and authorized the same for issue.
- **28.2** There is no other significant event that has occurred between the statement of financial position date and the date when the financial statements were authorized for issue by the Board of Directors.

Mst. Salateara Begum Company Secretary

**Md. Mahabubul Alam** General Manager (Accounts & Finance) **Abu Daud Mohammad Fariduzzaman**Managing Director

ASM Manzurul Quader
Director

Place: Dhaka, Bangladesh Dated: 24 October 2021

# **MADDHAPARA GRANITE MINING COMPANY LIMITED**

## SCHEDULE OF INVENTORY COSTING

For the year ended 30 June 2021

Amount in USD & TAKA

Properties				Sto	Stock Of Hard Rock	Rock		
	-	Boulder	05-20 MM	20-40 MM	40-60 MM	60-80 MM	Dust	Total
Opening Stock in Hand								
1 Opening stock (Unit- M.Tone)		88,428	ı	1	221,383	38,602	61,947	410,361
2 Opening Stock in USD		1,675,814	1	1	4,195,450	707,174	391,321	6,969,758
3 Opening Stock in BDT	17	141,983,331	1	1	355,459,462	59,915,319	33,154,649	590,512,761
Monthly Production (M. Ton)								
July, 2020		ı	1	1	ı	1	1	1
August, 2020		4,696	5,740	1,826	7,305	2,609	3,914	26,091
September, 2020		10,020	20,039	5,010	39,077	11,022	15,030	100,197
October, 2020		13,643	18,604	17,364	34,727	21,084	18,604	124,025
November, 2020		11,234	18,383	13,276	24,510	19,404	15,319	102,127
December, 2020		12,552	20,540	14,834	27,387	21,681	17,117	114,111
January, 2021		11,462	18,756	13,546	25,008	19,798	15,630	104,200
February, 2021		902'6	13,750	3,235	26,691	16,177	11,324	80,883
March, 2021		12,309	16,412	5,129	33,850	20,515	14,361	102,576
April, 2021		4,485	17,941	1,794	35,882	16,147	13,456	89,704
May, 2021		4,001	24,004	1,600	16,002	24,004	10,402	80,012
June, 2021		4,655	16,759	931	35,380	30,725	4,655	93,106
Adjustment due to conversion				1	ı			1
Realization of By-product (Find-dust)		1	ı	1	1	1	1	1
4 Total Production, FY:2020-21 (Unit- M.Tone)		98,763	190,927	78,546	305,820	203,165	139,810	1,017,031
5 Sales price per unit (USD)		30	32	33	30	29	10	
6 Total Sales Value of Production FY:2020-21 (USD)	R4 X R5	2,962,892	6,109,680	2,592,022	9,174,594	5,891,790	1,398,097	28,129,074
Cost Allocation	25	251,697,633						
7 Cost weight (SV per item/TSV)*100		10.53%	21.72%	9.21%	32.62%	20.95%	4.97%	100%
8 Cost Allocation, FY:2020-21 (USD)	as %	2,124,647	4,381,163	1,858,701	6,578,968	4,224,917	1,002,555	20,170,951
9 Cost Allocation, FY:2020-21 (BTD)	as % 18	180,488,725	372,179,777	157,896,683	558,883,349	358,906,715	85,167,044	1,713,522,292
10 Cost per unit (MT), FY:2020-21 (USD)		21.51	22.95	23.66	21.51	20.80	7.17	
11 Cost per unit (MT), FY:2020-21 (BDT)		1,827	1,949	2,010	1,827	1,767	609	
12 Stone Available for Sales (Unit- M.Tone)		187,191	190,927	78,546	527,203	241,768	201,757	1,427,392
13 Stone Available for Sales (USD)		3,800,460	4,381,163	1,858,701	10,774,418	4,932,091	1,393,876	27,140,709
14 Stone Available for Sales (BDT)	32	322,472,056	372,179,777	157,896,683	914,342,811	418,822,034	118,321,693	2,304,035,053



Properties				Sto	Stock Of Hard Rock	Rock		
		Boulder	05-20 MM	20-40 MM	40-60 MM	MM 08-09	Dust	Total
Unrealized Sales								
15 Sales as per Report, FY:2020-21 (M. Ton)		95,559	168,157	52,200	540,930	243,570	187,271	1,287,687
16 Sales as per Report, FY:2020-21 (USD)	R5 X R15	2,866,770	5,044,710	1,566,000	16,227,900	7,307,100	5,618,130	38,630,610
17 Sales as per Report, FY:2020-21 (BDT)		243,532,113	457,118,145	146,335,283	1,378,561,145	600,046,874	158,194,740	2,983,788,300
18 Prior year Unrealized sales M.Ton			1,023	970	ı	1	I	1,992
Prior year Unrealized sales USD			32,726	31,998				64,724
Prior year Unrealized sales BDT			2,780,108	2,718,254				5,498,362
19 Unrealized Sales M. Ton (Sales-Available for sales)	R15-R12	1	ı	ı	13,727	1,802	1	15,530
20 Unrealized Sales (USD)	R19 X R5	1	1	ı	411,820	52,268	1	464,088
21 Unrealized Sales (BDT)	R19 X84.95	1	1	ı	34,984,088	4,440,204	1	39,424,292
22 Royalty on Unrealized Sales @ 5%	R21 X 5%	Г	1	ı	1,749,204.39	222,010.20	ı	1,971,215
Sales Realized (As per IFRS - 15)								
23 Sales Realized M. Ton	15+18-19	95,559	169,180	53,170	527,203	241,768	187,271	1,274,150
24 Sales Realized M. (USD)	R23 X R5	2,866,770	5,413,750	1,754,598	15,816,080	7,011,262	1,872,710	34,735,170
25 Sales Realized M. (BDT)		243,532,113	459,898,253	149,053,537	1,343,577,057	595,606,670	158,194,740	2,949,862,370
Cost of Goods Sold								
26 Issue of Opening stock (Unit- M.Tone)	R1	88,428	I	ı	221,383	38,602	61,947	410,361
27 Issue of Opening Stock in USD	R2	1,675,814	ı	I	4,195,450	707,174	391,321	6,969,758
28 Issue of Opening Stock in BDT	R3	141,983,331	1	ı	355,459,462	59,915,319	33,154,649	590,512,761
29 Issue of New Production (Unit- M.Tone)	R23-R26	7,131	169,180	53,170	305,820	203,165	125,324	863,789
30 Issue of New Production (USD)	R29 X R10	153,399	3,882,122	1,258,197	6,578,968	4,224,917	898,681	16,996,285
31 Issue of New Production (BDT) @ 84.950 Ave.Rate	R30 X AR	13,031,282	329,786,261	106,883,826	558,883,349	358,906,715	76,342,942	1,443,834,373
32 Cost of Goods Sold (USD)	R27 + R30	1,829,213	3,882,122	1,258,197	10,774,418	4,932,091	1,290,002	23,966,043
33 Cost of Goods Sold (BDT)	R28 + R32	155,014,613	329,786,261	106,883,826	914,342,811	418,822,034	109,497,591	2,034,347,134
Stock In-transit M.Ton								
34 Delivery as per Delivery Scale Report		109,777	190,270	46,722	551,176	236,953	190,984	1,325,880
35 Opening Stock In-transit M.Ton		11,006	42,004	ı	32,631	11,379	9,614	106,634
		98,771	148,266	46,722	518,545	225,574	181,370	1,219,246
37 Closing Stock In-transit M.Ton	R23-R37	(3,212)	20,913	6,448	8,658	16,194	5,901	54,903
Closing Inventory								
Closing Stock	R12-R23	91,632	21,748	25,376	I	T	14,486	153,242
39 Closing Stock (USD)	R38 X R10	1,971,247	499,041	600,505	ı	ı	103,874	3,174,666
40 Closing Stock (BDT)	R39 X AR	167,457,443	42,393,516	51,012,857	1	1	8,824,102	269,687,919
Conversion Rate US \$ 1.00 = BD Tk 84.95		4	Amount in TAKA					
1-[1]-7	31-Dec-20		84.95					
1-Jan-21	_		84.95					
<b>A</b>			84.95					

As the stones were produce on a simultaneous production process but each of the product i.e. boulder, crushed and amalgamate etc. has significant sales values, costs were allocated according to joint production approach (IAS 2; Para 14) based on their benefit received (Sales value) and benefit receivable (Net realized value for product available for sales as on 30 June 2021).

### MADDHAPARA GRANITE MINING COMPANY LIMITED DETAILS OF SECURITY DEPOSITS

For the year ended 30 June 2021

Amount in TAKA

SL	Name of the Organization	30 June 2021	Addition	Refund	30 June 2020
1	Grameen Phone Limited	91,450	-	-	91,450
2	Helcyon Trading	55,481	-	-	55,481
3	Pear Ali Bhuiya	373,150	-	-	373,150
4	Muskur Rahman & Parvez Construction	350,000	-	-	350,000
5	Nag Traders	350,000	-	-	350,000
6	M/s Three Stars	350,000	-	-	350,000
7	M/s Islam Ship Builders	730,000	-	-	730,000
8	M/s Zentak International	350,000	-	-	350,000
9	M/s Abdul Monem	350,000	-	-	350,000
10	AZM Wazadul Haque	480,000	-	-	480,000
11	M/s Anwarul Islam (Rinto)	350,000	-	-	350,000
12	Shapnopuri	350,000	-	-	350,000
13	Ataur Rahman Khan	350,000	-	-	350,000
14	K.N. International	200,000	-	-	200,000
15	Robi Axiats/AKTEL	50,000	-	-	50,000
16	Shadhin Enterprise	31,100	-	-	31,100
17	Union Minerals & Petrobangla Co.	350,000	-	-	350,000
18	Tanisa Enterprise	350,000	-	-	350,000
19	B & H Green	350,000	-	-	350,000
20	Jui Trading	4,910	-	-	4,910
21	K.N. Enterprise	100,000	-	-	100,000
22	Toma Construction	350,000	-	-	350,000
23	M/s Momin Enterprise	350,000	-	-	350,000
24	M/s Ony Enterprise	350,000	-	-	350,000
25	Dudu & Brothers	350,000	-	-	350,000
26	N.S. Trading	350,000	-	-	350,000
27	Atlas Trading	350,000	-	-	350,000
28	M/s Jugle Traders	350,000	-	-	350,000
29	M/s Raj Construction	350,000	-	-	350,000
30	M/s Jumuneshari Enterprise	350,000	-	-	350,000
31	M/s Maria International	350,000	-	-	350,000
32	M/s Etal Bangla Construction	350,000	-	-	350,000

SL	Name of the Organization	30 June 2021	Addition	Refund	30 June 2020
33	M/s Axix Corporation	350,000	-	-	350,000
34	M/s Nurul Amin	-	-	350,000	350,000
35	M/s Rafi Enterprise	350,000	-	-	350,000
36	M/s Braim Corporation	350,000	-	-	350,000
37	M/s Ork Trade International	350,000	-	-	350,000
38	M/s Saba Traders	350,000	-	-	350,000
39	M/s Vai Vai Enterprize	350,000	-	-	350,000
40	M/s Absolude Bussiness Core	350,000	-	-	350,000
41	M/s Kudrat-E-Khuda	350,000	-	-	350,000
42	Max Auto Mobile Produc Ltd.	350,000	-	-	350,000
43	Z & J Company	350,000	-	-	350,000
44	M/s Amin Traderds	350,000	-	-	350,000
45	M/s Arash Traders	350,000	-	-	350,000
46	Progress Construction Ltd	350,000	-	-	350,000
47	AM Asfalt & Radymix Concrete Ltd	350,000	-	-	350,000
48	The Golden Enterprise	350,000	-	-	350,000
49	M/s MD Mahmud Alam Liton	350,000	-	-	350,000
50	M/s SRB Group BD Ltd	350,000	-	-	350,000
51	M/s Rjob & Brothers	350,000	-	-	350,000
52	M/s Shah Traders	350,000	-	-	350,000
53	M/s RB Traders	350,000	-	-	350,000
54	M/s Nazmul Huq Sarkar	350,000	-	-	350,000
55	M/s Chishtia Enterprise	350,000	-	-	350,000
56	M/s Shek Enterprise	350,000	-	-	350,000
57	M/s Vai Vai Traders	350,000	-	-	350,000
58	M/s Choshcho Enterprise	350,000	-	-	350,000
59	M/s Meghna Cement Ltd	350,000	-	-	350,000
60	M/s Bushundhara Industrial	350,000	-	-	350,000
61	M/s MMS Trade International	350,000	-	-	350,000
62	M/s Bismillah Traders	350,000	-	-	350,000
63	M/s Khandokar International	350,000	-	-	350,000
64	M/s Equjut Proces	350,000	-	-	350,000
65	M/s Elahi International	350,000	-	-	350,000
66	M/S Mir Akter	350,000	-	-	350,000
67	M/S NDE Ready Mix	350,000	-	-	350,000
68	M/S Srabani Traders	350,000	-	-	350,000
69	M/S Matiar Rahman	10,930	-	-	10,930



SL	Name of the Organization	30 June 2021	Addition	Refund	30 June 2020
70	M/S Farhs & Co.	350,000	-	-	350,000
71	M/S Green Fibers	350,000	-	-	350,000
72	M/S Zeban International	350,000	-	-	350,000
73	M/S La Lownesh International	350,000	-	-	350,000
74	M/S Saba Traders	350,000	-	-	350,000
75	M/S Crown Cement	350,000	-	-	350,000
76	M/S Almojahid Traders	350,000	-	-	350,000
77	M/S Shakira Traders	-	-	350,000	350,000
78	M/S Arafat Transport	300,000	-	-	300,000
79	M/S Nirman Saily	350,000	-	-	350,000
80	M/S Siramix Ltd	350,000	-	-	350,000
81	M/S Ashik International	350,000	-	-	350,000
82	M/S Khirul Kabir Rana	593,698	1,187,395	728,770	135,073
83	M/S Babor & Co.	350,000	-	-	350,000
84	M/S Jahin Enter Prize	350,000	-	-	350,000
85	M/S Flora Traders	-	-	100,000	100,000
86	M/S Manil Tra	1,120,500	-	-	1,120,500
87	M/S Dol International	350,000	-	-	350,000
88	M/S Bangladesh Machinany	-	-	45,700	45,700
89	M/S Kh. Shahin Ahmed	-	-	65,996	65,996
90	Navana Furnitures	-	-	86,250	86,250
91	Burak International	350,000	-	-	350,000
92	M/S Joint Stock	350,000	-	-	350,000
93	M/S Rifa International	350,000	-	-	350,000
94	M/S Alom Traders	350,000	-	-	350,000
95	Manik Traders	42,690	59,380	29,690	13,000
96	M/S Global Hi-tech	350,000	-		350,000
97	M/S Arif Enterprise	350,000	-		350,000
98	M/S Sidni	350,000	-		350,000
99	M/S Anas Treding	-	82,700	82,700	-
100	Electropac Eng.Ltd	32,090	32,090	-	-
101	M/S Rayan Treders	350,000	350,000	-	-
102	M/S Bishash Construction	350,000	350,000	-	-
103	M/S A.K Treding	350,000	350,000	-	-
104	M/S SAS Interprise	350,000	350,000	-	-
105	M/S Khan Brothers	350,000	350,000	-	-
106	Vartex Teconological	539,920	539,920	-	-



SL	Name of the Organization	30 June 2021	Addition	Refund	30 June 2020
107	M/S Firoj Treding	350,000	350,000	-	-
108	M/S Morsalin	350,000	350,000	-	-
109	M/S Owel Helth Home	350,000	350,000	-	-
110	M/S U.S Energy	350,000	350,000	-	-
111	M/S Sef Gard	350,000	350,000	-	-
112	MD Mohibul Islam	47,950	95,900	47,950	-
113	M/S S.N Enterprise	350,000	350,000	-	-
114	M/S Mehek Cons	350,000	350,000	-	-
115	M/S Jakaulla & Brothers	364,094	728,188	364,094	-
	Total	36,317,964	6,925,573	2,251,150	31,643,541

### MADDHAPARA GRANITE MINING COMPANY LIMITED STATEMENT OF BUDGET VARIANCE

For the year ended 30 June 2021


(Figure in Lakh Taka)

61	5		Year 2020-2	r 021		Year 2019-2020
SL	Particulars	Budget	Expnses	Varriance	Varriance (%)	Expnses
1	Salaries (Officers)	454.00	424.21	29.79	6.56%	396.60
2	Salaries (Staffs)	48.00	44.43	3.57	7.44%	54.09
	Sub Total (1+2)	502.00	468.64	33.36	6.65%	450.69
3	Nobobarsho Allowance	8.20	8.01	0.19	2.32%	7.79
4	House Rent Allowance	182.00	174.44	7.56	4.15%	171.08
5	Medical Allowance	18.00	16.37	1.63	9.06%	17.26
6	Medical Expenses	5.30	5.46	(0.16)	-3.02%	5.75
7	Education Allowance	8.00	7.16	0.84	10.50%	6.99
8	Tiffin Allowance	1.00	0.99	0.01	1.00%	1.02
9	Festival Bonus	84.00	80.15	3.85	4.58%	75.70
10	Incentive Bonus	42.00	37.34	4.66	11.10%	-
11	Conveyance Allowance	-	-	-	0.00%	-
12	Over Time	24.00	23.91	0.09	0.37%	24.54
13	Uniform	22.00	20.47	1.53	6.95%	18.65
14	Washing Allowance	2.00	1.64	0.36	18.00%	1.73
15	Welfare Expenses	2.00	1.94	0.06	3.00%	5.34
16	Leave Salary	0.50	3.19	(2.69)	-538.00%	0.29
17	Gratuity	164.00	133.16	30.84	18.80%	121.06
18	Pension Scheme	1.00	1.40	(0.40)	-40.00%	1.39
19	Recreation Allowance	42.00	38.26	3.74	8.90%	36.83
20	Officers-Staffs Entertainment	1.10	1.13	(0.03)	-2.73%	0.92
21	Lunch Subsidy	11.00	10.26	0.74	6.73%	8.92
22	Group Insurance	28.00	21.86	6.14	21.93%	26.36
23	P.F.Contibution	42.00	38.00	4.00	9.52%	35.98
24	Gas Allowance	12.60	10.64	1.96	15.56%	11.22
25	Hardship/Field/Mining					
	Allowance	197.00	197.29	(0.29)	-0.15%	182.63
26	Honorium (others)	53.00	52.60	0.40	0.75%	7.19
27	Income Tax (Employee)	-	-	-	0.00%	-
28	Compensation for Staffs	1.00	-	1.00	100.00%	-
29	Miscellaneous Expenses	4.20	2.85	1.35	32.14%	3.46
	Sub Total (3 to 29)	955.90	888.52	67.38	7.05%	772.10

SL	Particulars		Year 2019-2020			
		Budget	Expnses	Varriance	Varriance (%)	Expnses
30	Printing & Stationary	12.00	13.19	(1.19)	-9.92%	11.25
31	Postage, Telegram & Telephone	21.00	18.46	2.54	12.10%	42.39
32	Electric Bill	39.00	26.84	12.16	31.18%	21.40
33	Electrical Goods	19.00	7.30	11.70	61.58%	3.00
34	Travelling Expenses	18.00	12.64	5.36	29.78%	28.46
35	Rent (Office)	21.00	20.07	0.93	4.43%	11.60
36	Entertainment Expenses	13.00	10.85	2.15	16.51%	12.04
37	Training Expenses (Local)	6.00	5.81	0.19	3.17%	9.65
38	Training Expenses (Foreign)	-	-	-	0.00%	24.83
39	Legal Fees	40.00	25.74	14.26	35.65%	101.41
40	Advisers	-	-	-	0.00%	1.91
41	Director Honorium	8.00	10.40	(2.40)	-30.00%	5.01
42	Audit Fees	1.50	1.00	0.50	33.33%	1.45
43	Bank Charge	15.00	13.57	1.43	9.53%	7.66
44	Books & Journal	1.00	0.80	0.20	20.00%	0.62
45	Corporation Overhead	200.00	200.00	-	0.00%	300.00
46	Tax	36.00	34.93	1.07	2.97%	48.58
47	Fuel (P O L)	45.00	32.85	12.15	27.00%	35.86
48	Carrying Expenses	278.00	207.28	70.72	25.44%	197.07
49	Repair & Maintanance (Vehicles)	32.00	23.10	8.90	27.81%	25.86
50	Repair & Maintanance (Machinery)	1.00	-	1.00	100.00%	0.08
51	Repair & Maintanance (Buildings)	210.74	172.97	37.77	17.92%	14.77
52	Repair & Maintanance (Furniture & Equip.)	9.00	3.59	5.41	60.11%	3.23
53	Subscription and Donation	-	-	-	0.00%	-
54	Advertisement	9.00	9.82	(0.82)	-9.11%	6.66
55	Crockeries	1.50	0.91	0.59	39.33%	0.31
56	Depreciation	122.00	95.81	26.19	21.47%	121.97
57	Amortization	960.95	961.65	(0.70)	-0.07%	749.03
58	Gas Use (Internal)	-	-	-	0.00%	-
59	Residential Decoration (Mujib Borsho)	4.00	1.40	2.60	65.00%	1.99



SL	Particulars		Year 2019-2020			
		Budget	Expnses	Varriance	Varriance (%)	Expnses
60	Fuel (Store & Production)	20.00	12.22	7.78	38.90%	12.22
61	Wages/Salary (Outsourcing and Casual)	260.00	251.03	8.97	3.45%	208.05
62	Security Expenses	161.00	150.88	10.12	6.29%	160.14
63	Spare & Consumable	-	-	-	0.00%	-
64	Development Expenditure	-	-	-	0.00%	-
65	Explosive Cost	0.50	-	0.50	100.00%	-
66	Management & Production Contract	17,701.14	15,466.68	2,234.46	12.62%	10,848.63
67	School Operation Expenses	-	-	-	0.00%	-
68	Other Expenses	933.00	1,001.39	(68.39)	-7.33%	783.14
	Sub Total (30 to 68)	21,199.33	18,793.18	2,406.15	11.35%	13,800.27
	Total	22,657.24	20,150.34	2,506.89	11.06%	15,023.06





### **PUBLICATION COMMITTEE**

Md. Mahbubul Alam General Manager (Acc. & Fin.)

Md. Abu Taleb Farazi

General Manager (UGO&M)

Mst. Salateara Begum Company Secretary

Mahfuzur Rahman Khan

Manager (DC&M)

Muhammad Mokter Hossain

Manager (E&G)

Khandaker Mahbubur Rahman

Manager (DLO)

Md. Shujan Hossain

Manager (ICT)

Md. Omar Faruque Patwary

Deputy Manager (Board & ELS)

Convenor

Member

**Member Secretary** 

Member


Member

Member

Member

Member

## MGMCL www.mgmcl.org.bd



Head office: Maddhapara Granite Mining Company Limited

Maddhapara, Parbatipur, Dinajpur

**Dhaka office:** Petrocenter (13th Floor), 3 Kawran Bazar C/A, Dhaka-1215