
# Annual Report 2017-2018





MADDHAPARA GRANITE MINING COMPANY LIMITED মধ্যপাড়া গ্রানাইট মাইনিং কোম্পানী লিমিটেড

(পেট্রোবাংলার একটি কোম্পানী)



## MGMCL

With the Compliments of the

### Board of Directors

MADDHAPARA GRANITE MINING COMPANY LIMITED





Vision	04		
		Mission	<u> 16</u>
Company Profile	08		
		Message 10-	18
Notice of the 20 <sup>th</sup> AGM	20		
		Shareholders of the Company	21
Board of Directors	22		
		Directors Report (Bangla)	23
Directors Report (English)	36		
		Auditors' Report	<b>47</b>
Test Result of Granite Rock	80		



- To provide quality Granite Rock as construction materials for the 'infrastructure construction of the country under Sustainable Development Goal (SDG)'.
- To provide and maintain healthy and environmental friendly infrastructure for all socio-economic development.
- To diversify indigenous natural resources.
- To contribute towards environmental conservation.



- To enhance exploration and production of natural Granite Rock from underground mine.
- To expand the Granite Rock supply network and build infrastructures in all corners of the country.
- To explore, extract, development and promote user of Granite Rock resources as supplement to the other construction materials.
- To explore, extract, develop Granite Rock resources as construction aggregate.



Name of the Company : Maddhapara Granite Mining Company Limited (MGMCL)

Date of Incorporation : 04 August 1998

Discovery of the Mine : 1974

Mode of Mine Entry : By 2 (two) Vertical Shafts (Dia – 5m)

Mining Method : Room & Piller Sub-Level Stoping Method

Life of the Mine : Designed 48 years & Extendable up to 70 years

Registered Office (Head Office) : Village – Maddhapara, P.S – Parbatipur, District–Dinajpur.

Liaison Office : Petrocenter (13<sup>th</sup> Floor), 3 Kawran Bazar, Dhaka-1215.

Controlling Corporation : Bangladesh Oil, Gas & Mineral Corporation (Petrobangla)

Administrative Ministry : Energy & Mineral Resources Division

Ministry of Power, Energy & Mineral Resources

Authorized Capital : Tk. 350,00,00,000.00
Paid-up Capital : Tk. 1,75,00,700.00

Commencement of

Commercial Production : 25 May 2007

Mineable Reserve & Area : 174 Million Metric Tons & 1.20 Km2

Total Extractable Quantity : 73 Million Metric Tons

(42% of the total reserve)

Extension of Mine Districts : South- East part of the existing mine

Type of Deposit : Granodiorite, Granite, Gneiss etc.

Compressive Strength (Cylinder Test): 4690 PSI (without admixure), 10250 PSI (with admixure)

Annual Production (Target) : 1.65 Million Metric Tons (5500 Metric Tons per day)

### **Grade-wise Product Price**

0-5 m	m	5-20 mm	20-40 mm	40-60mm	60-80mm	>250mm
\$ 10.00	)	\$ 35.00	\$ 33.00	\$ 32.00	\$ 29.00	\$ 30.00

Loading charge - Boulder - 80 Tk/Ton., Others - 60 Tk/Ton.

Prime Customer : Roads & Highways, PWD, LGED, Water Development Board

(WDB), Bangladesh Railway, Cement Factory & Others.

Company e-mail : info@mgmcl.org.bd,
Website : www.mgmcl.org.bd





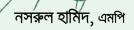
নসরুল হামিদ এমপি প্রতিমন্ত্রী বিদ্যুৎ, জ্বালানি ও খনিজ সম্পদ মন্ত্রণালয় গণপ্রজাতন্ত্রী বাংলাদেশ সরকার

মধ্যপাড়া গ্রানাইট মাইনিং কোম্পানী লিমিটেড (এমজিএমসিএল) এর ২০তম বার্ষিক সাধারণ সভা অনুষ্ঠিত হচ্ছে জেনে আমি আনন্দিত। এ উপলক্ষে ২০১৭-২০১৮ অর্থ-বছরের সার্বিক কর্মকান্ডের উপর বার্ষিক প্রতিবেদন প্রকাশের উদ্যোগকে আমি স্বাগত জানাই। এর সাথে সংশ্লিষ্ট সকলের প্রতি রইল আমার আন্তরিক শুভেচ্ছা ও অভিনন্দন।

বর্তমান সরকারের রূপকল্প ২০২১ বাস্তবায়নের লক্ষ্যে গৃহিত মেগা প্রকল্প রূপপুর পারমানবিক বিদ্যুৎ, কক্সবাজার বিমান বন্দর, কর্ণফুলী টানেল, মেট্রোরেল, চলমান ফোর লেন প্রকল্প, ফ্লাইওভারসহ দেশের সড়ক ও যোগাযোগ খাত এবং নদী শাসনসহ অন্যান্য সকল অবকাঠামোগত উনুয়ন কাজে দেশীয় সম্পদ মধ্যপাড়া গ্রানাইট পাথর ব্যবহার করা হচ্ছে। চলমান উনুয়ন কর্মকাণ্ডের চাহিদার প্রেক্ষিতে খনি হতে পাথর উৎপাদন বৃদ্ধির লক্ষ্যে পেট্রোবাংলার নিজস্ব অর্থায়নে ইতোমধ্যে গৃহিত "Feasibility Study for Granite Slab Preparation and Enhancement of Stone Production by Expansion of Maddhapara Mine" শীর্ষক সমীক্ষা প্রকল্পের কাজ এগিয়ে চলছে। মধ্যপাড়া গ্রানাইট পাথর ব্যবহারের ফলে দেশের অবকাঠামোগত খাতে মজবুত ও টেকসই নির্মাণ কাজ করা সম্ভব হচ্ছে। আমি আশা করি, মধ্যপাড়া গ্রানাইট খনির চলমান উৎপাদন কার্যক্রম অব্যাহত রাখার মাধ্যমে এবং প্রতিষ্ঠানের সর্ব স্তরের কর্মকর্তা-কর্মচারীর ঐক্যবদ্ধ প্রচেষ্টায় জাতীয় অর্থনৈতিক উনুয়নে অবদান রাখবে।

মধ্যপাড়া গ্রানাইট মাইনিং কোম্পানী লিমিটেড (এমজিএমসিএল) এর ২০তম বার্ষিক সাধারণ সভা ও প্রকাশনার সাফল্য কামনা করছি।

জয় বাংলা, জয় বঙ্গবন্ধু বাংলাদেশ চিরজীবী হউক ॥













সচিব জ্বালানি ও খনিজ সম্পদ বিভাগ বিদ্যুৎ, জ্বালানি ও খনিজ সম্পদ মন্ত্রণালয় গণপ্রজাতন্ত্রী বাংলাদেশ সরকার।

মধ্যপাড়া গ্রানাইট মাইনিং কোম্পানী লিমিটেড (এমজিএমসিএল)-এর ২০তম বার্ষিক সাধারণ সভা উপলক্ষে বার্ষিক প্রতিবেদন প্রকাশিত হচ্ছে জেনে আমি আনন্দিত। আমি বিশ্বাস করি এ প্রকাশনার মাধ্যমে কোম্পানির ২০১৭-২০১৮ অর্থবছরের সম্পাদিত উনুয়নমূলক কর্মকান্ড ও অর্থনৈতিক কার্যাবলির সামগ্রিক তথ্য প্রতিফলিত হবে।

বাংলাদেশের আর্থ-সামাজিক ব্যবস্থাপনার ক্রম উনুতির গুরুত্বপূর্ণ নিয়ামক হিসেবে মধ্যপাড়া খনি হতে উত্তোলিত গ্রানাইট পাথর অবকাঠামো ও যোগাযোগ ব্যবস্থার উনুয়নে গুরুত্বপূর্ণ ভূমিকা রাখছে। এ খনি হতে উত্তোলিত গ্রানাইট পাথর মানসম্পনু ও টেকসই হওয়ায় দেশের মেগা প্রকল্পসমূহ যেমন: পদ্মা সেতুর এপ্রোচ রোড, রুপপুর পারমানবিক বিদ্যুৎ কেন্দ্র, ঢাকা-টাঙ্গাইল ফোর লেন ইত্যাদিতে ব্যবহার করা হচ্ছে। মধ্যপাড়া খনি হতে গ্রানাইট পাথর উত্তোলনের মাধ্যমে দেশের অবকাঠামো উনুয়নে পাথরের চাহিদা পূরণের পাশাপাশি বৈদেশিক মুদ্রাও সাশ্রয় হচ্ছে। এছাড়া এ খনিটি স্থানীয় জনগনের কর্মসংস্থান, দারিদ্র বিমোচন, আর্থ-সামাজিক উনুয়নে গুরুত্বপূর্ণ অবদান রাখছে। আমি আশা করি এ কোম্পানিটি অচিরেই লাভজনক প্রতিষ্ঠান হিসেবে আত্মপ্রকাশ করবে এবং কোম্পানির সকল স্তরের কর্মকর্তা-কর্মচারীবৃন্দ নিষ্ঠার সাথে দায়িত্ব পালন করে জাতীয় অর্থনৈতিক উনুয়নে গুরুত্বপূর্ণ ভূমিকা রাখবে।

মধ্যপাড়া গ্রানাইট মাইনিং কোম্পানী লিমিটেড এর বার্ষিক সাধারণ সভার সর্বাঙ্গীন সাফল্য কামনা করছি।

আবু হেনা মোঃ রহমাতুল মুনিম











### চেয়ারম্যান

বাংলাদেশ তৈল, গ্যাস ও খনিজ সম্পদ করপোরেশন (পেট্রোবাংলা)

Bangladesh Oil, Gas & Mineral Corporation (Petrobangla)

মধ্যপাড়া গ্রানাইট মাইনিং কোম্পানী লিমিটেড (এমজিএমসিএল)-এর ২০তম বার্ষিক সাধারণ সভা উপলক্ষে ২০১৭-২০১৮ অর্থবছরের সার্বিক কর্মকান্ডের উপর আলোকপাত করে বার্ষিক প্রতিবেদন প্রকাশের উদ্যোগকে আমি স্বাগত জানাচ্ছি।

রূপকল্প ২০২১ বাস্তবায়নের লক্ষ্যে টেকসই ও মজবুত অবকাঠামো নির্মাণ কাজে দেশীয় সম্পদ মধ্যপাড়া খনির গ্রানাইট পাথর ব্যবহারের ফলে বৈদেশিক মুদ্রা সাশ্রয়ের মাধ্যমে দেশের অর্থনৈতিক উনুয়নে গুরুত্বপূর্ণ অবদান রাখছে। মধ্যপাড়া গ্রানাইট পাথর খনি হতে বর্তমানে দৈনিক গড়ে প্রায় ৪,০০০ মেট্রিক টন আকার ভিত্তিক গ্রানাইট পাথর উত্তোলিত হচ্ছে। এ উত্তোলিত গ্রানাইট পাথর মানসম্পনু হওয়ায় বর্তমানে নির্মাণাধীন রুপপুর পারমানবিক বিদ্যুৎ কেন্দ্র, ঢাকা-টাঙ্গাইল ফোর লেন, পদ্মা সেতুর এপ্রোচ রোড ইত্যাদি মেগা প্রকল্পে ব্যবহার করা হচ্ছে। দেশের টেকসই অবকাঠামো নির্মাণ কাজে পাথরের চাহিদা বৃদ্ধি পাওয়ায় নতুন প্রকল্প গ্রহণ করে খনি সম্প্রসারণের মাধ্যমে গ্রানাইট পাথর উত্তোলন ও উৎপাদন বৃদ্ধির প্রচেষ্টা অব্যাহত আছে। খনির উনুয়ন ও উৎপাদনের ধারা অব্যাহত থাকার ফলে খনি এলাকায় দক্ষ ও অদক্ষ প্রমিকের কর্মসংস্থানের সুযোগ হওয়ায় সামগ্রিকভাবে দেশের আর্থ–সামাজিক উনুয়ন সাধিত হচ্ছে।

ইতোমধ্যে পেট্রোবাংলার নিজস্ব অর্থায়নে "Feasibility Study for Granite Slab Preparation and Enhancement of Stone Production by Expansion of Maddhapara Mine" শীর্ষক প্রকল্প হাতে নেয়া হয়েছে। খনি এলাকার পরিধি বৃদ্ধি পেলে সংশ্লিষ্ট এলাকায় আরো দক্ষ ও অদক্ষ শ্রমিকের কর্মসংস্থানের সুযোগ সৃষ্টি হবে। আমি বিশ্বাস করি, এমজিএমসিএল সঠিক কর্ম পরিকল্পনা এবং সুষ্ঠু বিপণন কার্যক্রম বাস্তবায়নের মাধ্যমে কোম্পানিকে লাভজনক প্রতিষ্ঠানে পরিণত করতে সক্ষম হবে।

আমি আশা করি বার্ষিক প্রতিবেদনে এমজিএমসিএল-এর ২০১৭-২০১৮ অর্থবছরের সম্পাদিত উনুয়নমূলক কর্মকান্ড ও অর্থনৈতিক কার্যাবলির সামগ্রিক তথ্য প্রতিফলিত হয়েছে। পরিশেষে আমি মধ্যপাড়া গ্রানাইট মাইনিং কোম্পানী লিমিটেড (এমজিএমসিএল)-এর ২০তম বার্ষিক সাধারণ সভার সাফল্য কামনা করছি এবং কোম্পানির সকল স্তরের কর্মকর্তা-কর্মচারীগণকে জানাচ্ছি আন্তরিক শুভেচ্ছা।

মোঃ রুহুল আমীন







e"e**"tcbv** cwiPyj‡Ki e³e"



### ব্যবস্থাপনা পরিচালক মধ্যপাড়া গ্রানাইট মাইনিং কোম্পানী লিমিটেড

মধ্যপাড়া কঠিন শিলা খনি প্রকল্প গ্রহণ করে দেশের টেকসই অবকাঠামো নির্মাণের জন্য উনুত ও মানসম্মত পাথর সরবরাহের লক্ষ্যে ১৯৯৪ সালে দিনাজপুর জেলার পার্বতীপুর উপজেলার অন্তর্গত মধ্যপাড়া ভূ-গর্ভস্থ খনি উনুয়নের মাধ্যমে পাথর উৎপাদন কার্যক্রম গ্রহণ করা হয়। পরবর্তীতে ১৯৯৮ সালে প্রকল্প বাস্তবায়ন কাজ মধ্যপাড়া গ্রানাইট মাইনিং কোম্পানী লিমিটেড এর নিকট ন্যস্ত করে ২০০৭ সাল হতে বাণিজ্যিক ভিত্তিতে গ্রানাইট পাথর উৎপাদন শুরু করা হয়। মধ্যপাড়া গ্রানাইট পাথর খনি বাংলাদেশের একমাত্র ভূ-গর্ভস্থ পাথর খনি। কোম্পানির ২০তম বার্ষিক সাধারণ সভা উপলক্ষে সংক্ষিপ্ত আকারে কোম্পানির ২০১৭-২০১৮ অর্থ-বছরের সার্বিক কর্মকান্ড পরিচালনা, নিরীক্ষিত স্থিতিপত্র, আয়-ব্যয় বিবরণী, পাথর উৎপাদন ও বিপণনসহ অন্যান্য কর্মকান্ড উল্লেখ করে বার্ষিক প্রতিবেদন প্রকাশ করতে পারায় আমি আনন্দিত।

মধ্যপাড়া খনি থেকে প্রতিদিন তিন শিফটে ৫,৫০০ মেট্রিক টন পাথর উত্তোলনের জন্য ডিজাইন করা হয়েছিল। এ লক্ষ্যে খনি থেকে পূর্ণ মাত্রায় উৎপাদন এবং সেই সাথে লক্ষ্যমাত্রার চেয়ে আরো বেশী উৎপাদন করে সরকারের এসডিজি কার্যক্রমের আওতায় ক্রমবর্ধনশীল টেকসই ভৌত অবকাঠামো নির্মাণে পাথর ব্যবহার নিশ্চিত করার জন্য মধ্যপাড়া গ্রানাইট মাইনিং কোম্পানী লিমিটেড এবং জার্মানীয়া-ট্রেষ্ট কনসোর্টিয়াম (জিটিসি) এর মধ্যে ২ সেপ্টেম্বর ২০১৩ তারিখে ৬ বৎসরের জন্য বৈদেশিক ও স্থানীয় মুদ্রাসহ ১,৪০০ কোটি টাকা মূল্যমানের "Management of Operation and Development, Production, Maintenance and Provisioning Services of Maddhapara Hard Rock Mine" শীর্ষক চুক্তি স্বাক্ষরিত হয়।

ঠিকাদার জিটিসি ২৪-০২-২০১৪ তারিখে খনি হতে গ্রানাইট পাথর উৎপাদনসহ খনির অভ্যন্তরে পাথর উৎপাদন সহায়ক রোডওয়ে নির্মাণ কাজ শুরু করে। জিটিসি ২৪-০২-২০১৪ তারিখ হতে ৩০-০৬-২০১৮ তারিখ পর্যন্ত ২০.৯০ মেট্রিক টন গ্রানাইট পাথর উৎপাদন করেছে এবং খনির অভ্যন্তরে ১০,৫১৫ মিটার রোডওয়ে নির্মাণ করেছে। উল্লেখ্য যে, সময়মত নতুন যন্ত্রপাতি আমদানি না হওয়ার ফলে ঠিকাদারের পক্ষে পাথর উৎপাদন উপযোগি কোন নতুন স্টোপ উনুয়ন করা সম্ভব হয়নি। ফলশ্রুতিতে ২৪-০৯-২০১৫ তারিখ হতে ২৫-১০-২০১৬ পর্যন্ত জিটিসি শুধুমাত্র জরুরী রক্ষণাবেক্ষণ কাজ চালু রেখে খনির সার্বিক উৎপাদন ও উনুয়ন কার্যক্রম বন্ধ রেখেছিল। ইতোমধ্যে এমজিএমসিএল অনেক প্রতিকূল অবস্থা মোকাবেলা করে খনির উনুয়ন ও উৎপাদন কার্যক্রমের ধারাবাহিকতা বজায় রাখতে সক্ষম হয়েছে। বর্তমানে খনি হতে দৈনিক প্রায় ৪,০০০ মেট্রিক টনের অধিক হারে পাথর উৎপাদন করা সম্ভব হচ্ছে। বর্তমানে খনির উনুয়ন ও উৎপাদন কার্যক্রম পুরোদমে চলছে। আমি আশা করছি এ খনি হতে পাথর উৎপাদনের ধারাবাহিকতা বজায় রাখা সম্ভব হলে কোম্পানিকে লাভজনক প্রতিষ্ঠানে পরিণত করা সম্ভব হবে।

প্রসঙ্গত উল্লেখ্য, এক দশক আগেও ভবন এবং সড়ক নির্মাণের প্রধান উপকরণ ছিল ইটের খোয়া। এখন ইটের খোয়ার জায়গা দখল করেছে পাথর। দেশীয় পাথরের উৎস সীমিত থাকার ফলে আমদানি করে দেশের পাথরের চাহিদা মেটানো হয়ে থাকে। এতে প্রচুর বৈদেশিক মুদ্রা ব্যয় হচ্ছে। বর্তমানে পাথর হলো দেশের দ্বিতীয় শীর্ষ আমদানি পণ্য। দেশে বছরে পাথরের চাহিদা প্রায় ৭০ লক্ষ মেট্রিক টন। ধারণা করা হচ্ছে, আগামীতে এর পরিমাণ আরো বৃদ্ধি পাবে।









### ব্যবস্থাপনা পরিচালক মধ্যপাড়া গ্রানাইট মাইনিং কোম্পানী লিমিটেড

মধ্যপাড়া খনির পাথর উৎপাদন ক্ষমতা বছরে সর্বোচ্চ ১৮ লক্ষ মেট্রিক টন। বর্তমান খনি থেকে পাথর উৎপাদন অব্যাহত থাকলে দেশের ক্রমবর্ধমান চাহিদার বিরাট অংশ মেটানো সম্ভব হবে। দেশের এ বিপুল চাহিদার বিষয়টি বিবেচনা করে মাননীয় প্রধানমন্ত্রীর নির্দেশে খনি এলাকা সম্প্রসারণ করতঃ গ্রানাইট স্লাব এবং গ্রানাইট পাথর উৎপাদন বৃদ্ধির সম্ভাব্যতা যাচাইকরণের লক্ষ্যে এমজিএমসিএল-এর মাধ্যমে পেট্রোবাংলার নিজস্ব অর্থায়নে "Feasibility Study for Granite Slab Preparation and Enhancement of Stone Production by Expansion of Maddhapara Mine" শীর্ষক সমীক্ষা প্রকল্প গ্রহণ করা হয়েছে। প্রকল্পের কাজ দ্রুততার সাথে এগিয়ে চলছে। এ প্রকল্প সফলভাবে বাস্তবায়নের মাধ্যমে দেশে খনি উনুয়নে আরেকটি নতুন দিগন্ত উম্মোচিত হবে বলে আশা করা যায়।

মধ্যপাড়া খনির উৎপাদিত গ্রানাইট পাথর ব্যবহার করে অবকাঠামো নির্মাণ করা হলে স্থাপনার গুণগত মান উনুত, টেকসই এবং পরিবেশ বান্ধব হবে। দেশের কষ্টার্জিত বৈদেশিক মুদ্রা সাশ্রয় করে জাতীয় অর্থনীতিতে এ খনিটি গুরুত্বপূর্ণ অবদান রাখছে।

ভূ-গর্ভস্থ খনি হতে গ্রানাইট পাথর উৎপাদন অপরাপর যে কোন কাজের তুলনায় অত্যন্ত কঠিন ও ঝুঁকিপূর্ণ। খনিতে কাজ করতে গিয়ে বিভিন্ন সময় দুর্ঘটনার সম্মুখীন হয়ে যারা মৃত্যুবরণ করেছেন পরিচালনা পর্যদের পক্ষ হতে আমি তাঁদের পরিবারের প্রতি সমবেদনা এবং বিদেহী আত্মার মাগফেরাত কামনা করছি। এছাড়াও খনিতে দায়িত্ব পালনকালে যারা আহত হয়েছেন তাদের প্রতি আমি সমবেদনা জানাচ্ছি। খনি পরিচালনায় সামগ্রিকভাবে কিছু প্রতিবন্ধকতা থাকা সত্ত্বেও কোম্পানির সার্বিক উনুয়ন ও সফলতার লক্ষ্যে নিষ্ঠার সঙ্গে দায়িত্ব পালনের জন্য পরিচালকমন্ডলীর পক্ষ হতে কোম্পানির সর্বস্তরের কর্মকর্তা, কর্মচারী এবং ঠিকাদার প্রতিষ্ঠান জিটিসিসহ সংশ্লিষ্ট সকলকে আন্তরিক অভিনন্দন ও শুভেচ্ছা জানাচ্ছি। কোম্পানির অগ্রযাত্রায় প্রয়োজনীয় দিক্–নির্দেশনা ও সহযোগিতা প্রদানের জন্য পেট্রোবাংলা, জ্বালানি ও খনিজ সম্পদ বিভাগ, পরিকল্পনা কমিশন, জাতীয় রাজস্ব বোর্ড, প্রশাসন, আইন প্রয়োগকারী সংস্থা ও স্থানীয় জনপ্রতিনিধিসহ সংশ্লিষ্ট প্রতিষ্ঠান ও ব্যক্তি–কে আন্তরিক ধন্যবাদ জ্ঞাপন করছি।

পরিশেষে আমি সর্বশক্তিমান আল্লাহর নিকট কোম্পানির উত্তরোত্তর সমৃদ্ধি ও সাফল্য কামনা করছি।

যাবেদ চৌধুরী





নবনিযুক্ত কোম্পানি বোর্ড চেয়ারম্যান মহোদয়কে পরিচালনা পর্ষদের পক্ষ থেকে শুভেচ্ছা।



১৯তম বার্ষিক সাধারণ সভা।



"গাছ লাগান, গাছের পরিচর্যা করুন এবং পরিবেশ বাঁচান" - প্রধানমন্ত্রী

### মধ্যপাড়া গ্রানাইট মাইনিং কোম্পানী লিমিটেড MADDHAPARA GRANITE MINING COMPANY LIMITED

(A Company of Petrobangla)

সূত্র নং ঃ ২৮.১৭.০০০০.১১০.৫০.০০১.১৮/৪২১

তারিখ ঃ ২৮-০৮-১৪২৫ বঙ্গাব্দ ১২-১২-২০১৮ খ্রিস্টাব্দ

### ২০তম বার্ষিক সাধারণ সভার বিজ্ঞপ্তি

মধ্যপাড়া গ্রানাইট মাইনিং কোম্পানী লিমিটেড (এমজিএমসিএল)-এর ২০তম বার্ষিক সাধারণ সভা আগামী ২৭ ডিসেম্বর ২০১৮ খ্রিস্টাব্দ মোতাবেক ১৩ পৌষ ১৪২৫ বঙ্গাব্দ রোজ বৃহস্পতিবার সন্ধ্যা ৬.০০ ঘটিকায় সিব্ধ সিজনস্ হোটেল, হাউজ-১৯, রোড-৯৬, গুলশান-২, ঢাকা-১২১২ এ অনুষ্ঠিত হবে।

### সভার আলোচ্য সূচী ঃ

- ১। কোম্পানির ১৯তম বার্ষিক সাধারণ সভায় গৃহীত সিদ্ধান্তসমূহের বাস্তবায়ন প্রতিবেদন পর্যালোচনা।
- ২। ২০১৭-২০১৮ অর্থ-বছরের পরিচালনা পর্যদের প্রতিবেদন বিবেচনা ও অনুমোদন।
- ৩। কোম্পানির ২০১৭-২০১৮ অর্থ-বছরের নিরীক্ষিত স্থিতিপত্র, লাভ-লোকসান হিসাব ও নিরীক্ষকের প্রতিবেদন গ্রহণ, বিবেচনা ও অনুমোদন।
- ৪। কোম্পানির ২০১৮-২০১৯ অর্থ-বছরের জন্য বহিঃ নিরীক্ষক নিয়োগ এবং তাঁদের পারিশ্রমিক নির্ধারণ।
- ৫। এমজিএমসিএল-এর পরিচালনা পর্যদের পরিচালক নিয়োগ নিয়মিতকরণ এবং শেয়ার হস্তান্তরসমূহ অনুমোদন।
- ৬। কোম্পানি সংঘ বিধি মোতাবেক পরিচালকমন্ডলী নিয়োগ।
- ৭। চেয়ারম্যান মহোদয়ের অনুমতিক্রমে বার্ষিক সাধারণ সভায় আইনগতভাবে আলোচনাযোগ্য অন্যান্য বিষয়াদি (যদি থাকে)।

সম্মানিত শেয়ারহোন্ডারবৃন্দ ও পরিচালকবৃন্দকে উক্ত সভায় উপস্থিত থাকার জন্য বিনীত অনুরোধ জানানো হলো।

পরিচালুনা পর্ষদের নির্দেশক্রমে,

(মোছাঃ ছালাতেয়ারা বেগম) কোম্পানি সচিব

### বিতরণ ঃ

### শেয়ারহোন্ডারবৃন্দ ঃ

- ১। জনাব মোঃ রুহুল আমীন, চেয়ারম্যান, পেট্রোবাংলা, ঢাকা।
- ২। জনাব মোঃ মোন্তফা কামাল, পরিচালক (প্রশাসন), পেট্রোবাংলা, ঢাকা।
- ৩। জনাব মোঃ তৌহিদ হাসানাত খান, পরিচালক (অর্থ), পেট্রোবাংলা, ঢাকা।
- ৪। জনাব মোঃ আইয়ুব খান চৌধুরী, পরিচালক (পরিকল্পনা), পেট্রোবাংলা, ঢাকা।
- জনাব মোঃ কামরুজ্জামান, পরিচালক (অপারেশন এন্ড মাইন্স), পেট্রোবাংলা, ঢাকা।
- ৬। জনাব মোঃ রেজাউল ইসলাম খান, পরিচালক (পিএসসি), পেট্রোবাংলা, ঢাকা।
- ৭। সৈয়দ আশফাকুজ্জামান, সচিব, পেট্রোবাংলা, ঢাকা।
- ৮। পেট্রোবাংলা ঃ প্রতিনিধিত্বকারী চেয়ারম্যান, পেট্রোবাংলা, ঢাকা।

### পরিচালকমন্ডলী ঃ

- ১। জনাব মোঃ রুহুল আমীন, চেয়ারম্যান, এমজিএমসিএল পরিচালনা পর্যদ ও চেয়ারম্যান, পেট্রোবাংলা, ঢাকা।
- ২। ভ, সৈয়দ ফারহাত আনোয়ার, পরিচালক, এমজিএমসিএল পরিচালনা পর্যদ ও অধ্যাপক, আই,বি.এ, ঢাকা বিশ্ববিদ্যালয়, ঢাকা।
- ও। জনাব এ. এস. এম. মঞ্জুরুল কাদের, পরিচালক, এমজিএমসিএল পরিচালনা পর্যদ ও পরিচালক (যুগাু-সচিব), হাইড্রোকার্বন ইউনিট, ঢাকা।
- 3। জনাব মোঃ রেজাউল ইসলাম খান, পরিচালক, এমজিএমসিএল পরিচালনা পর্যদ ও পরিচালক (পিএসসি), পেট্রোবাংলা, ঢাকা।
- ৫। জনাব এইচ.এম. খালিদ ইফতেখার, পরিচালক, এমজিএমসিএল পরিচালনা পর্যদ ও উপ-সচিব, জ্বালানি ও খনিজ সম্পদ বিভাগ, ঢাকা।
- জনাব মোঃ ফজলুর রহমান, পরিচালক, এমজিএমসিএল পরিচালনা পর্যদ ও ব্যবস্থাপনা পরিচালক, বড়পুকুরিয়া কোল মাইনিং কোম্পানী লিমিটেড, দিনাজপুর।
- প্রনাব যাবেদ চৌধুরী, পরিচালক, এমজিএমসিএল পরিচালনা পর্যদ ও ব্যবস্থাপনা পরিচালক, মধ্যপাড়া গ্রানাইট মাইনিং কোম্পানী লিমিটেড, দিনাজপুর।

### অনুলিপি ঃ

- ১। চেয়ারম্যান, সিকিউরিটি এন্ড এক্সচেঞ্জ কমিশন, জীবন বীমা টাওয়ার, ১০ দিলকশা বা/এ, ঢাকা।
- ২। সচিব, পেট্রোবাংলা, ঢাকা।
- ৩। মেসার্স কে এম হাসান এন্ড কোং, চার্টার্ড একাউন্ট্যান্টস, ঢাকা।

Head Office: Maddhapara, Parbatipur, Dinajpur, Bangladesh. Tel: 05222-56401, Fax: 05222-56400 Dhaka Office: Petrobangla, Petrocentre (Level13) 3, Kawran Bazar C/A, Dhaka-1215 Tel: 02-55013257 Fax: 02-55013258, E-mail: info@mgmcl.org.bd, Web: www.mgmcl.org.bd





### Shareholders of the Company



Md. Ruhul Amin Chairman Bangladesh Oil, Gas & Mineral Corporation (Petrobangla)



Md. Mostafa Kamal Director (Admin) Bangladesh Oil, Gas & Mineral Corporation (Petrobangla)



Md. Towhid Hasanat Khan Director (Finance) Bangladesh Oil, Gas & Mineral Corporation (Petrobangla)



Md. Ayub Khan Chowdhury Director (Planning) Bangladesh Oil, Gas & Mineral Corporation (Petrobangla)



Engr. Md. Kamruzzaman Director (Operation & Mines) Bangladesh Oil, Gas & Mineral Corporation (Petrobangla)



Md. Rezaul Islam Khan
Director (PSC)
Bangladesh Oil, Gas &
Mineral Corporation
(Petrobangla)



Syed Ashfaquzzaman
Secretary
Bangladesh Oil, Gas &
Mineral Corporation
(Petrobangla)

### Board of Directors



Md. Ruhul Amin Chairman, MGMCL Board & Chairman, Petrobangla



Dr. Syed Ferhat Anwar Director, MGMCL Board & Professor, IBA University of Dhaka



ASM Manzurul Quader Director, MGMCL Board & Director (Joint Secretary) Hydrocarbon Unit



Md. Rezaul Islam Khan Director, MGMCL Board & Director (PSC) Petrobangla



H. M. Khalid Iftekher Director, MGMCL Board & DS (Energy & Mineral Resources Division)



Md. Fazlur Rahman
Director, MGMCL Board
&
Managing Director, BCMCL



Zaved Choudhury
Director, MGMCL Board
8
Managing Director, MGMCL



### মধ্যপাড়া গ্রানাইট মাইনিং কোম্পানী লিমিটেড-এর



তম বার্ষিক সাধারণ সভায় শেয়ার হোল্ডারগণের উদ্দেশ্যে ২০১৭-২০১৮ অর্থ-বছরের কার্যক্রমের উপর পরিচালকমশুলীর প্রতিবেদন।

### বিসমিল্লাহির রাহ্মানির রাহিম

সম্মানিত শেয়ার হোল্ডারবৃন্দ; আস্সালামু আলাইকুম,

মধ্যপাড়া গ্রানাইট মাইনিং কোম্পানী লিমিটেড (এমজিএমসিএল)-এর ২০তম বার্ষিক সাধারণ সভায় কোম্পানির পরিচালনা পর্ষদ ও আমার পক্ষ হতে আপনাদের সকলকে জানাই আন্তরিক শুভেচ্ছা ও স্বাগতম। আমি আনন্দের সাথে উল্লেখ করছি যে, কোম্পানির পরিচালনা পর্ষদ এবং সম্মানিত শেয়ার-হোল্ডারবৃন্দের বাস্তবমুখী দিকনির্দেশনা, কোম্পানি ব্যবস্থাপনায় সময়োপযোগী পদক্ষেপ এবং সর্বস্তরের কর্মকর্তা-কর্মচারী এবং সংশ্লিষ্ট সকলের নিরলস পরিশ্রমের মাধ্যমে এমজিএমসিএল বিভিন্ন প্রতিকূলতা অতিক্রম করে এগিয়ে যাচ্ছে।

আমি পরিচালকমন্ডলীর পক্ষ হতে ২০১৭-২০১৮ অর্থ-বছরের কোম্পানি পরিচালনা কার্যক্রম, নিরীক্ষিত স্থিতিপত্র, আয়-ব্যয় বিবরণী, নিরীক্ষকের প্রতিবেদন এবং পাথর উৎপাদন ও বিপণনসহ অন্যান্য কর্মকাণ্ড সম্বলিত বার্ষিক প্রতিবেদন আপনাদের নিকট উপস্থাপন করছি।

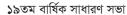
### সম্মানিত শেয়ার-হোল্ডারবৃন্দ,

### খনি উন্নয়ন পটভূমি ও স্বাক্ষরিত ম্যানেজমেণ্ট কন্ট্রাক্ট ঃ

বাংলাদেশ ভূ-তান্ত্রিক জরিপ অধিদপ্তর (জিএসবি) কর্তৃক ১৯৭৪ সালে দিনাজপুর জেলার পার্বতীপুর উপজেলার মধ্যপাড়া এলাকায় ভূ-গর্ভের ১২৮-১৩৬ মিঃ গভীরতায় গ্রানাইট পাথর আবিস্কৃত হয়। পরবর্তীতে বিভিন্ন কারিগরি সম্ভাব্যতা সমীক্ষা পরিচালনা পূর্বক মধ্যপাড়ায় একটি ভূ-গর্ভস্থ খনি বাস্তবায়ন কারিগরি ও অর্থনৈতিক ভাবে লাভজনক বলে প্রতিয়মান হওয়ায় ১৯৯২ সালে বাংলাদেশ এবং উত্তর কোরীয় সরকারের মধ্যে অর্থনৈতিক, কারিগরি, বৈজ্ঞানিক ও বাণিজ্যিক বিষয়ে একটি দ্বিপক্ষীয় সমঝোতা স্মারক স্বাক্ষরিত হয়। উক্ত সমঝোতা স্মারকের ধারাবাহিকতায় মধ্যপাড়া গ্রানাইট পাথর খনি প্রকল্প বাস্তবায়নের জন্য বাংলাদেশ তৈল, গ্যাস ও খনিজ সম্পদ করপোরেশন (পেট্রোবাংলা) এবং উত্তর কোরীয় ঠিকাদার প্রতিষ্ঠান মেসার্স কোরীয়া সাউথ-সাউথ কো-অপারেশন কর্পোরেশন (নামনাম) এর মধ্যে ২৭ মার্চ ১৯৯৪ তারিখে সাপ্লায়ার্স ক্রেডিট এর আওতায় একটি টার্ণকী চুক্তি স্বাক্ষরিত হয়। চুক্তি অনুযায়ী ঠিকাদার প্রতিষ্ঠান মেসার্স নামনাম সেপ্টেম্বর ১৯৯৪ সাল হতে প্রকল্পের কাজ শুরু করে। জুলাই ২০০১ সালের মধ্যে প্রকল্প সমান্তির সময় নির্ধারিত থাকলেও নামনাম ২৫ মে ২০০৭ সালে খনিটি এমজিএমসিএল-এর নিকট হস্তান্তর করে।

প্রতিদিন তিন শিফটে ৫.৫০০ মেট্রিক টন গ্রানাইট পাথর উত্তোলনের জন্য মধ্যপাড়া খনি ডিজাইন করা হয়। পরবর্তীতে দেশের ক্রমবর্ধনশীল ভৌত











মাননীয় প্রতিমন্ত্রী বিদ্যুৎ, জ্বালানি ও খনিজ সম্পদ মন্ত্রণালয়, জনাব নসরুল হামিদ খনি পরিদর্শন করছেন

অবকাঠামো নির্মাণে গ্রানাইট পাথর ব্যবহার বৃদ্ধি পাওয়ার প্রেক্ষিতে খনির উন্নয়ন ও উৎপাদন বৃদ্ধি করার লক্ষ্যে "Management of Operation and Development, Production, Maintenance and Provisioning Services of Maddhapara Hard Rock Mine" শীর্ষক চুক্তি স্বাক্ষরের প্রয়োজনীয়তা দেখা দেয়। এরই ধারাবাহিকতায় মধ্যপাড়া গ্রানাইট মাইনিং কোম্পানী লিমিটেড এবং জার্মানীয়া-ট্রেষ্ট কনসোর্টিয়াম (জিটিসি) এর মধ্যে ২ সেপ্টেম্বর ২০১৩ তারিখে ৬ বছর মেয়াদী বৈদেশিক ও স্থানীয় মুদ্রায় ১৭১.৮৬ মিলিয়ন মার্কিন ডলার (১,৪০০ কোটি টাকা প্রায়) মূল্যমানের একটি চুক্তি স্বাক্ষরিত হয়। চুক্তি মোতাবেক ৬ বছরে ১২টি নতুন স্টোপ উন্নয়ন ও ৯২ লক্ষ মেট্রিক টন পাথর উত্তোলন করাসহ খনিতে স্থাপিত গুরুত্বপূর্ণ যান্ত্রিক স্থাপনাসমূহের মডিফিকেশন করে খনিটিকে একটি অত্যাধুনিক স্থাপনা হিসেবে গড়ে তোলার জন্য ঠিকাদারের বাধ্যবাধকতা রয়েছে।

জিটিসি'র সাথে স্বাক্ষরিত চুক্তি অনুযায়ী ৬ বছরের মধ্যে ১ম বছরে ৯ লক্ষ মেট্রিক টন, ২য় বছরে ১৪ লক্ষ মেট্রিক টন, ৩য় বছরে ১৬ লক্ষ মেট্রিক টন, ৪র্থ বছরে ১৭ লক্ষ মেট্রিক টন, ৫ম বছরে ১৮ লক্ষ মেট্রিক টন এবং ৬ষ্ঠ বছরে ১৮ লক্ষ মেট্রিক টন (মোট ৯২ লক্ষ মেট্রিক টন) গ্রানাইট পাথর উৎপাদন করবে। এমজিএমসিএল ও জিটিসি-এর মধ্যে সম্পাদিত চুক্তি গত ২০-০২-২০১৪ তারিখ হতে কার্যকর হয়েছে। চুক্তি মোতাবেক ২০১৭-২০১৮ অর্থ বছর অর্থাৎ ৩০-০৬-২০১৮ তারিখ পর্যন্ত গ্রানাইট শিলা উৎপাদনের লক্ষ্যমাত্রা ৬২.৪৯ লক্ষ মেট্রিক টন। এ সময়ের মধ্যে প্রকৃত উৎপাদন ২০.০৯ লক্ষ মেট্রিক টন।

চুক্তি বছর অনুযায়ী শিলা উৎপাদনের চিত্র নিমুরূপ ঃ

(লক্ষ মেট্রিক টন)

চুক্তি বছর	<b>১ম</b> (২০ ফ্বেলঃ,১৪ - ১৯ ফ্বেলঃ,১৫)	<b>২</b> য় (২০ ফ্বেলঃ,১৫ - ১৯ ফ্বেঃ,১৬)	<b>৩য়</b> (২০ ফ্বেন্তঃ,১৬ - ১৯ ফ্বেঃ,১৭)	<b>৪র্থ</b> (২০ ফ্বেলঃ,১৭ - ১৯ ফ্বেল্লঃ,১৮)	<b>৫ম</b> (২০ ফ্বেলঃ,১৮ - ১৯ ফ্বেঃ,১৯)	<b>৬ষ্ঠ</b> (২০ ফ্বেক্তঃ,১৯ - ১৯ ফ্বেল্ডঃ,২০)	মোট
উৎপাদন লক্ষ্যমাত্রা	৯.০	\$8.0	১৬.০	\$9.0	<b>\$</b> b.0	<b>\$</b> b.0	৯২.০
প্রকৃত উৎপাদন	৬.৫৩ (৭২.৫৬%)	৫.৪০ (৩৮.৫৭%)	০.০৯ (০.৫৬%)	8.২٩ (২৫. <b>১</b> ২%)	৩.৮০ (জুন, ১৮) (২১.১১%)	-	२०.०५ (२ <b>১.</b> ৮৪%)

### মাইন ম্যানেজমেণ্ট কন্ট্রাক্ট-এর আওতায় সম্পাদিত কার্যাবলী ঃ

### খনির উন্নয়ন ও উৎপাদন কার্যক্রম ঃ

জিটিসি ২৪-০২-২০১৪ তারিখ হতে ২২-০৯-২০১৫ তারিখ পর্যন্ত সময়ে নামনাম কর্তৃক পূর্বে নির্মাণকৃত ৫টি স্টোপ-এর অবশিষ্টাংশ হতে প্রায়



১১.৯৩ লক্ষ মেট্রিক টন গ্রানাইট পাথর উৎপাদন এবং উক্ত সময়ে ৩,২০৫ মিটার নতুন রোডওয়ে নির্মাণ করে। নামনাম কর্তৃক নির্মাণকৃত ৫টি স্টোপ-এর মজুদ হতে গ্রানাইট পাথর উৎপাদনের পাশাপাশি নতুন স্টোপ নির্মাণ না হওয়ায় ২৩-০৯-২০১৫ হতে ০৭-১০-২০১৬ তারিখ পর্যন্ত গ্রানাইট পাথর উৎপাদন ও খনি উন্নয়ন কাজ বন্ধ ছিল। এসময়ে শুধুমাত্র খনির জরুরী রক্ষণাবেক্ষণ কাজ চালু রাখা হয় এবং খনি অপারেশন ও খনি উন্নয়ন কাজে ব্যবহৃত নতুন যন্ত্রপাতি ও মালামাল আমদানি করা হয়। ০৮-১০-২০১৬ তারিখ হতে জিটিসি স্টোপ উন্নয়ন এবং ০১-১০-২০১৭ তারিখ হতে আকার ভিত্তিক গ্রানাইট পাথর উৎপাদন কার্যক্রম পুনরায় শুরু করে।

২০১৭-১৮ অর্থ বছর পর্যন্ত জিটিসি কর্তৃক ৪টি স্টোপ (স্টোপ নং ৬, ৭, ৮, ৯) এর উন্নয়ন কাজ সম্পন্ন করে গ্রানাইট পাথর উৎপাদন উপযোগী করা হয়েছে এবং উক্ত স্টোপ সমূহ হতে উৎপাদন চলমান রয়েছে। এছাড়া স্টোপ নং ১০ এর উন্নয়ন কাজ শেষ পর্যায়ে রয়েছে এবং স্টোপ নং ১১ এর উন্নয়ন কাজ আংশিক সম্পন্ন হয়েছে। জিটিসি ২০১৭-১৮ অর্থ বছরে ৫,৮১১ মিটারসহ এযাবৎ প্রায় মোট ১০,৫১৫ মিটার রোডওয়ে নির্মাণ কাজ সম্পন্ন করেছে।

. 🖛	. /	. ~ ~	~ · · · ~ · ·		` ^ .
Gent 10 200 Gen	১৯ প্রাত্ত সাস্ত্রাসা	খার রেয়ের ৩ গারা	אוואסאו הופאושיהו	a shasher (Amale	ramato সূত্ৰ) বিষ্ণুৰূপ
ગુપાર, ગા રહે ગુપ,	וולוני הוא הואו חלי	नान उद्ययन उद्याना	50 .1144 @Z.1140.43	a inamii (Millaik	gamate সহ) নিমুরূপ:

মাস	উৎপাদন (মেট্রিক টন)	রোডওয়ে ও স্টোপ উন্নয়ন (মিটার)
জুলাই, ২০১৭	২৫,৬৯৪.৯৮	৫২০
আগষ্ট ২০১৭	৩৫,১৭৬.২০	৬১৮
সেপ্টেম্বর ২০১৭	88,88৩.৯8	৪৯৯
অক্টোবর ২০১৭	¢¢,¢\$২.0\$	988
নভেম্বর ২০১৭	৭ <b>১</b> ,৬২২.৬০	900
ডিসেম্বর ২০১৭	<b>৫২,৯১৩.</b> ৩8	<b>৫</b> ১৫
জানুয়ারি ২০১৮	২৬,৩৪২.১০	<b>&gt;</b> >€
ফ্বেক্সারি ২০১৮	bb,08 <b>২.</b> b <b>৬</b>	২৫০
মার্চ ২০১৮	১,০২,০২৬.৫৭	8 ৭৫
এপ্রিল ২০১৮	<b>১</b> ,००,०٩٩. <i>৫৫</i>	<b>৫</b> ১৫
মে ২০১৮	১,০০,১৩৩.৭৬	<b>@</b> \$0
জুন ২০১৮	<i>৫</i> ৭,৩৪৭.৩ <b>১</b>	<b>৩</b> 80
মোট	৭,৫৯,৩৩৩.২২	৫,৮১১

### টেকনোলজিক্যাল মডিফিকেশন ঃ

চুক্তির Bill of Quantity তে Technological Modification-এর আওতায় ডিজাইন ডকুমেন্ট দাখিল করা ছাড়াও খনির বিদ্যমান বিভিন্ন স্থাপনার মডিফিকেশন কাজ অন্তর্ভুক্ত থাকায় ঠিকাদারের ডিজাইন ড্রিয়িং-এর জন্য দাখিলকৃত বিল পরিশোধে জটিলতার উদ্ভব হয়। উদ্ভূত জটিলতা নিরসনের লক্ষ্যে এমজিএমসিএল ও জিটিসি কয়েক দফা সভা করে চুক্তির Bill of Quantity এর আলোকে Detail Cost Break Down প্রণয়ন করতঃ ০৯-০১-২০১৭ তারিখে স্বাক্ষর করে। প্রণীত Cost Break Down অনুযায়ী ১৮ ভলিউম ডিজাইন ড্রিয়িং খাতে পরিশোধিতব্য অর্থ ৬.০০ মিলিয়ন মার্কিন ডলার এবং অবশিষ্ট ৭ ভলিউম ডিজাইন ড্রিয়িং ও স্থাপনাসমূহের Technological Modification খাতে পরিশোধিতব্য ৪.০০ মিলিয়ন মার্কিন ডলার নির্বারণ করা হয়। কোম্পানির ১৫-০১-২০১৭ তারিখে অনুষ্ঠিত ১৯১তম পর্ষদ সভার অনুমোদনক্রমে ডিজাইন ড্রিয়িং ডকুমেন্ট খাতে দুই কিস্তিতে ৬.০০ মিলিয়ন মার্কিন ডলার গরিশোধ করা হয়।

জিটিসি ২১-১১-২০১৭ তারিখে অবশিষ্ট ০৭ ভলিউম ডিজাইন ড্রায়ং দাখিল করে যা In House Consulting Committee যাচাই-বাছাই পূর্বক অনুমোদনের জন্য সুপারিশ করে। সে মোতাবেক ০৯-০১-২০১৮ তারিখে ০২ ভলিউম ও ২৯-০১-২০১৮ তারিখে ০৫ ভলিউম ডিজাইন-ড্রায়ং অনুমোদিত হয়। অনুমোদন পরবর্তী জিটিসিও এমজিএমসিএল-এর কর্মকর্তা সমন্বয়ে Technological Modification এর ৪.০ মিলিয়ন মার্কিন ডলার-এর Cost Breakdown প্রণয়নের জন্য ১০ সদস্য বিশিষ্ট একটি জয়েন্ট টিম গঠন করা হয়।



রক ব্রেকিং





Technological Modification এর আওতায় অনুমোদিত ডিজাইন-ড্রায়িং এবং চুক্তিতে অন্তর্ভুক্ত সকল কাজ যথা Installation of underground Jaw Crusher, Dry Dust Collection Facilities, Modification of Crushing and Sorting plant, Replacement of Truck Weigher & Wagon Weigher ইত্যাদির জন্য ডিজাইন-ড্রায়িং ব্যয়, যন্ত্রপাতি ক্রয় ও স্থাপন কাজের জন্য ব্যয় বিবেচনা করে অবশিষ্ট ৪.০ মিলিয়ন মার্কিন ডলার-এর বিভাজন করার জন্য এমজিএমসিএল-এর সদস্যগণ প্রস্তাব করে।

ডিজাইন-ড্রইং চূড়ান্ত অনুমোদন না হওয়ায় এবং জিটিসি-কে নতুন করে ডিজাইন-ড্রইং দাখিলের অনুরোধ করায় ৪.০ মিলিয়ন মার্কিন ডলার-এর Cost Breakdown প্রণয়ন সম্ভব নয় মর্মে এমজিএমসিএল-এর টিমের সদস্যগন গত ২৬-০৭-২০১৮ তারিখে ইঞ্জিনিয়ার টু কন্ট্রান্ট বরাবর প্রতিবেদন দাখিল করে।



ব্যবস্থাপনা পরিচালক, এমজিএমসিএল ও জিটিসি এর এক্সপার্টসহ ভূগর্ভস্থ উন্নয়ন পরিদর্শন

### যন্ত্রপাতি আমদানি ও ব্যবহার ঃ

খনি উন্নয়ন ও গ্রানাইট পাথর উৎপাদন কাজে ব্যবহারের জন্য ঠিকাদারের দাখিলকৃত স্পেসিফিকেশন মোতাবেক যন্ত্রপাতি ও মালামাল আমদানি সম্পন্ন হয়েছে। আমদানিকৃত যন্ত্রপাতি ও মালামাল ব্যবহার করে জিটিসি গ্রানাইট পাথর উৎপাদন ও খনি উন্নয়ন অব্যাহত রেখেছে। আমদানিকৃত যন্ত্রপাতির অধিকাংশ বর্তমানে খনিতে ব্যবহৃত হচ্ছে। আমদানিকৃত যন্ত্রপাতির মধ্যে ৮ সেট Belt Scales জিটিসি এমজিএমসিএল-এর ভান্ডার হতে গ্রহণ করলেও সেগুলো স্থাপন করেনি। অপরদিকে আমদানিকৃত ১ সেট পাম্প (D280-6x65, 500KW) এবং ৪ সেট Concrete Placer-এর মধ্যে ১ সেট এমজিএমসিএল-এর ভন্ডারে মজুদ রয়েছে।

### চ্ক্তির আওতায় প্রশিক্ষণ কার্যক্রম ঃ

জিটিসির সাথে সম্পাদিত চুক্তির ধারা ১৫.০ (ট্রেনিং) অনুসারে নিমুবর্ণিত প্রশিক্ষণ কার্যক্রম বাস্তবায়নের জন্য ঠিকাদারের বাধ্যবাধ্যকতা রয়েছে যথা ঃ

Induction and Refresher Training [SOW-Contractor: 15.1],

Training of Local (Bangladeshi) Workers [SOW-Contractor: 15.2],

Training of the Officials of Employer [SOW-Contractor: 15.3],

Local Training Program for attached officials of MGMCL [SOW-Contractor: 15.4],

ON JOB Training of attached officials [SOW-Contractor: 15.5] &

Foreign Training of officials of MGMCL & Stakeholders [SOW-Contractor: 15.6].

চুক্তি অনুযায়ী GTC গত ২৩-০৮-২০১৪ তারিখ হতে তাদের নিয়োগকৃত স্থানীয় খনিকর্মীদের চুক্তির বর্ণিত ধারা ১৫.১ ও ১৫.২ এর আওতায় প্রশিক্ষণ প্রদান করে গ্রানাইট পাথর উৎপাদন ও খনি উন্নয়ন কার্যক্রম পরিচালনা করছে এবং এ জন্য জিটিসি-কে এ যাবৎ ১.৩৩,৪২৫.০০ মার্কিন



ডলার পরিশোধ করা হয়েছে। এছাড়াও জিটিসি চুক্তির আওতায় অন্য কোন প্রশিক্ষণের ব্যবস্থা গ্রহণ করেনি এবং এ খাতে জিটিসিকে আর কোন বিল পরিশোধ করা হয়নি।

### চুক্তির আওতায় জিটিসিকে (৩০-০৬-২০১৮ তারিখ পর্যন্ত) পরিশোধিত অর্থের পরিমাণ ঃ

চুক্তিতে সন্নিবেশিত নিমু বর্ণিত খাতে জিটিসি ও সরকারি কোষাগারে এযাবৎ প্রদত্ত অর্থের বিভাজন ঃ

SI. No.	Payment head	Contract Amount (USD)	Paid Amount (USD)	% of paid Amount against Contract.
(i)	Advance Payment	85,93,000.00	85,93,000.00	100.00
(ii)	Mobil. and pre-			
	commencement cost	1,000,000.00	999,900.00	99.99
(iii)	Cost of const. and			
	renovation works	2,000,000.00	2,000,000.00	100.00
(iv)	Cost of production of			
	granite rock	59,800,000.00	12,535,094.57	20.96
(v)	Cost for deve. of			
	roadways & stopes	50,600,000.00	10,732,599.58	21.21
(vi)	Cost of tech.			
	modification of the mine	10,000,000.00	6,000,000.00	60.00
(vii)	Cost of New Equipment	10,960,000.00	10,213,285.26	93.19
(viii)	Cost of spares/			
	consumables	12,000,000.00	11,544,475.16	96.20
(ix)	Cost of training	3,000,000.00	133,425.00	4.45
(x)	Insurance of Mine			
	Workers	1,320,000.00	-	-
(xi)	Contingency Provision	3,790,000.00	-	-
(xii)	Provisional Sum	1,000,000.00	78,772.72	7.88
(xiii)	Customs duty for			
	imported spares	3,500,000.00	1,896,926.97	54.20
(xiv)	Customs duty for			
	new equipment	1,040,000.00	1,040,000.00	100.00
(xv)	AIT & VAT	11,850,000.00	5,221,310.82	44.06
	Total	180,453,000.00	62,395,790.08	34.58

### কোম্পানি কর্তৃক গৃহীত কার্যক্রম ঃ

### নতুন বিদ্যুৎ লাইন নির্মাণ ঃ

খনির সুষ্ঠু পরিচালন, রক্ষণাবেক্ষণ, উন্নয়ন, উৎপাদন ও যন্ত্রপাতির নিরাপত্তা নিশ্চিত করার জন্য নিরবচ্ছিন্ন বিদ্যুৎ সরবরাহের উদ্দেশ্যে বিদ্যুমন বিদ্যুৎ সরবরাহ ব্যবস্থার অতিরিক্ত বড়পুকুরিয়া– মধ্যপাড়া হাইওয়ে বরাবর ১৬ কিলোমিটার দীর্ঘ আরেকটি ৩৩ কেভি এক্সপ্রেস বিদ্যুৎ সঞ্চালন লাইন এমজিএমসিএল-এর ডিপোজিটরি ফান্ডের মাধ্যমে পিডিবির নিজস্ব ব্যবস্থাপনায় গত ডিসেম্বর-২০১৭ মাসে নির্মাণ কাজ সম্পাদন এবং বিদ্যুৎ গ্রহণ কার্যক্রম শুরু হয়েছে।

### খনি এলাকার বাউভারী ওয়াল নির্মাণ ও অন্যান্য উন্নয়নমূলক কার্যক্রম ঃ

মধ্যপাড়া গ্রানাইট পাথর খনি বাংলাদেশ সরকারের ১(ক) শ্রেণির কেপিআইভুক্ত প্রতিষ্ঠান। এ প্রতিষ্ঠানসহ নিয়োজিত বৈদেশিক বিশেষজ্ঞদের নিরাপত্তার স্বার্থে খনি এলাকার চারিপার্শ্বে কেপিআই নীতিমালা অনুসরণ করে ১০,৪০০ ফুট দীর্ঘ মাইন বাউভারী ওয়াল, ৯টি পর্যবেক্ষণ টাওয়ার এবং পর্যবেক্ষণ টাওয়ারে বৈদ্যুতিক সংযোগ, সীমানা প্রাচীর বরাবর সিকিউরিটি লাইটিং-এর নির্মাণ কাজ সম্পন্ন হয়েছে। এছাড়াও বিক্ষোরক ম্যাগাজিন এর প্রতিটিতে ৬০ টন ইমালশন এক্সপ্লোসিভ ধারণ ক্ষমতা সম্পন্ন ০২টি এবং ১৫০০ কিলোমিটার ডেটোনেটিং কর্ড ধারণ ক্ষমতা





সম্পন্ন ০১টি বর্ধিত ভবন নির্মাণ কাজ চলমান রয়েছে. যা শীগ্রই সম্পন্ন হবে বলে আশা করা যায়।

### গ্রানাইট পাথর বিপণন, সরবরাহ ও মজুদ

### গ্রানাইট পাথর বিপণন ঃ

বাংলাদেশের আর্থ-সামাজিক অবস্থার দ্রুত উন্নয়নের পরিপ্রেক্ষিতে অবকাঠামোগত ও যোগাযোগ ব্যবস্থারও দ্রুত উন্নয়ন সাধিত হচ্ছে। ফলশ্রুতিতে, গ্রানাইট পাথর ও স্টোন ডাস্টের বহুবিধ ব্যবহার উল্লেখযোগ্য ভাবে বৃদ্ধি পাছে। মধ্যপাড়া খনি দেশের একমাত্র Underground Granite Mine যেখান হতে গ্রানাইট পাথর উত্তোলন করা হয়। ব্যারো অফ রিসার্চ এড টেস্টিং কনসালটেশন (বিআরটিসি), বুয়েট এর বিভিন্ন টেঙ্কিং হতে প্রাপ্ত ফলাফল অনুযায়ী এ গ্রানাইট পাথরের ফিজিক্যাল ও ইঞ্জিনিয়ারিং প্রোপার্টিজ নির্মাণ কাজের জন্য কস্ট্রাক্শন ম্যাটেরিয়াল হিসেবে অত্যন্ত উপযোগী, টেকসই ও পরিবেশ বান্ধব। এছাড়াও QED Independent Testing & Consultancy Ltd, Uk এবং Admaterials Technologies PTE Ltd. Singapore কর্তৃক রাসায়নিক পরীক্ষায় মধ্যপাড়ার পাথর Innocuous অর্থাৎ ক্ষতিকারক প্রমাণিত না হওয়ায় এটা সকল প্রকার নির্মাণকাজে ব্যবহার উপযোগি। এর পরিপ্রেক্ষিতে মধ্যপাড়া খনির পাথর দেশের সড়ক, মহাসড়ক, বিমান বন্দরের রানওয়ে, সেতু, উড়াল সেতু , শহর রক্ষা বাঁধ, উপকূলীয় বাঁধ নির্মাণ, নদী শাসন, সু-উচ্চ ভবন, কালভার্ট ইত্যাদি কাজে ব্যবহৃত হচ্ছে। খনি হতে উৎপান্ন ডাস্ট সিমেন্ট, বিভিন্ন ডেকোরটিভ টাইলস, সিসি ব্লক, লেন পেভমেন্ট ইত্যাদি তৈরীর জন্য খুবই উপযোগী। বর্ণিত কাজসমূহে অত্র কোম্পানির খনি হতে উৎপাদিত গ্রানাইট পাথর ও স্টোন ডাস্ট এমজিএমসিএল কর্তৃক সরাসরি এবং কোম্পানির তালিকাভুক্ত পরিবেশকের মাধ্যমে বিপণন করা হচ্ছে।

### জিটিসি কর্তৃক খনি গ্রহণের পর হতে গ্রানাইট পাথর উৎপাদন, বিক্রয় ও বিক্রয়লব্ধ অর্থের পরিমাণ নিমুরূপ ঃ

(মেট্রিক টন/লক্ষ টাকা)

অর্থ বছর	উৎপাদন	বিক্রয়	বিক্ৰয়লব্ধ অৰ্থ	মন্তব্য
२०১८-२०১৫	৯৩১,৪৭৬.২০	<i></i> <b>ራ</b> ኔ৫,8৯৭.১৭	۹,88৯.১১	উৎপাদিত গ্রানাইট পাথর হতে বিক্রয়
২০১৫-২০১৬	১৫৩,৭১৯.০০	৬২৫,৮৩১.০০	১০,৫৬১.৪৬	পূর্বের মজুদকৃত গ্রানাইট পাথর হতে বিক্রয়
२०১७-२०১१	৫৬,৫১৮.২৯	১৮২,০৯৮.০০	২,১১৭.৭১	পূর্বের মজুদকৃত গ্রানাইট পাথর হতে বিক্রয়
२०১१-२०১৮	৭৫৯,৩৩৩.২২	<b>48</b> b,0bb.&4	১৪,৭৮৮.৩১	উৎপাদিত গ্রানাইট পাথর হতে বিক্রয়

### খনির শুরু হতে জুন ২০১৮ পর্যন্ত ক্রমপুঞ্জিত গ্রানাইট পাথর উৎপাদন ও বিক্রির পরিমাণ নিমুরূপঃ

ক্রমিক নং	ক্রমপুঞ্জিত উৎপাদন (মেট্রিক টন) (আনুমানিক)		ক্রমপুঞ্জিত বিক্রয় (মেট্রিক টন)
(১)	এমজিএমসিএল কর্তৃক উৎপাদন	২,০৫৫,৯৬৯.০০	৩,৮২২,৫৫৬.৬৮
(২)	জিটিসি কর্তৃক উৎপাদন	২,০০৮,৭২৮.৮৪	
	সর্বমোট [(১)+(২)]	৪,০৬৪,৬৯৭.৮৪	৩,৮২২,৫৫৬.৬৮

### সংস্থা/প্রতিষ্ঠান ভিত্তিক পাথর ব্যবহারের পরিমাণ ঃ

ক্রমিক নং	খনির গ্রানাইট পাথর ব্যবহারকারী প্রতিষ্ঠানের নাম	২০১৬-২০১৭ পরিমাণ (মেঃ টন)	২০১৭-২০১৮ পরিমাণ (মেঃ টন)
۱ \$	সড়ক পরিবহন ও সেতু বিভাগ, পূর্ত		
	বিভাগ ও অন্যান্য সংস্থা	৮,১২০.০০	১,৪৬,৫০০.০০
২।	পানি উন্নয়ন বোর্ড	२,२৫०.००	₹৫,०००.००
७।	বাংলাদেশ রেলওয়ে	২৬,৩০০.০০	<b>\$</b> ,\$\$,000.00
8	এলজিইডি	৩০,৬৮৫.০০	b,00b.00
<b>&amp;</b> I	বিভিন্ন সিমেন্ট ও ডেকোরটিভ		
	টাইলস ফ্যাক্টরী	৬,০০০.০০	<b>@\$</b> ,000.00
ঙ।	বাংলাদেশ বিদ্যুৎ উন্নয়ন বোর্ড	৩৪,৪৯৮.০০	<b>১,৩</b> ৫,०००.००
٩ ١	বেসামরিক বিমান চলাচল কর্তৃপক্ষ	১,০৮,৭৪৩.৯৯	৯৪,০৮০.০০
	সর্বমোট	<b>১,৮২,০৯৮.৯৯</b>	৬,৪৮,০৮৮.০০

### পরিবেশক ও সাধারণ ক্রেতার নিকট সরাসরি বিক্রয়ের পরিমাণ ঃ

(মেট্রিক টন)

অর্থ বছর	পরিবেশক	সাধারণ ক্রেতা
२०১७-२०১৭	<b>১</b> ,৬8,২8 <b>৩</b> .০০	<b>\$</b> 9,666.00
২০১৭-২০১৮	৫,২৬,৮৩২.২৮	১,২১,২৫৬.২৮

সরকারের গৃহীত বিভিন্ন বৃহৎ উন্নয়ন প্রকল্প যেমন পদ্মা বহুমুখী সেতু প্রকল্প, সিরাজগঞ্জ হার্ড পয়েন্ট, পাওয়ার প্লান্টসমূহ (বাঁশখালী, রামপাল, মহেশখালী-মাতারবাড়ী), ঢাকা এলিভেটেড এক্সপ্রেসওয়ে, কর্ণফুলী নদীর তলদেশে নির্মিতব্য টানেল, কক্সবাজার বিমান বন্দর নির্মাণ প্রকল্প, রূপপুর পারমানবিক বিদ্যুৎ প্রকল্প এবং রেল লাইন নির্মান ও রেলওয়ের বিভিন্ন নির্মাণ প্রকল্পে ভবিষ্যতে বিপুল পরিমাণ গ্রানাইট পাথরের প্রয়োজন হবে। এসকল প্রকল্পে গুণগতমানে উৎকৃষ্ট মধ্যপাড়া খনির গ্রানাইট পাথর ব্যবহার নিশ্চিতকরণের জন্য উদ্যোগ গ্রহণ করা হয়েছে। এসকল প্রতিষ্ঠানের সঙ্গে খনির পক্ষ হতে যোগাযোগ রক্ষা করা হচ্ছে।

### কোম্পানির আর্থিক অবস্তা ঃ

### ৩০ জুন, ২০১৮ পর্যন্ত ঠিকাদার নামনামকে পরিশোধিত এবং পাওনা অর্থের বিভাজন ঃ

মোট বিনিয়োগ	পরিশোধিত অর্থ	অবশিষ্ট পাওনা
(বৈদেশিক মুদ্রায়)	(ডাউন পেমেন্ট, অগ্রিম ও ১ম-২০তম কিস্তি)	(২১তম-২৬তম কিস্তি)
১৩৪.০০৪ মিলিয়ন মার্কিন ডলার	১১৪.৬৫০ মিলিয়ন মার্কিন ডলার সমতুল্য ৭১২.৪৯৪ কোটি টাকা	১৯.৩৫৪ মিলিয়ন মার্কিন ডলার সমতুল্য ১৬১.০৩ কোটি টাকা [এক মার্কিন ডলার = ৮৩.২০ টাকা]

প্রতি কিন্তির পরিমান ৩.১১১ মিলিয়ন মার্কিন ডলার (৫৫% বৈদেশিক মুদ্রায় ১.৩৮১ মিলিয়ন মার্কিন ডলার, ৪৫% কমোডিটি ১.১৩০ মিলিয়ন মার্কিন ডলার, সুদ ০.৫৯৯ মিলিয়ন মার্কিন ডলার)।

### কোম্পানির মূলধন ও রিজার্ভ ঃ

ক্রমিক নং	মূলধন ও রিজার্ভ	কোটি টাকা (২০১৬-২০১৭)	কোটি টাকা (২০১৭-২০১৮)
021	শেয়ার মূলধন	\$.9€	<b>3</b> .9¢
०२ ।	মূলধন ও রিজার্ভ	۷۶.۹۵	<b>%</b> .93 ده
०७।	পুনঃ মূল্যায়ন উদৃত্ত	8.৫৬	8.৫৬
08	অবন্টিত মুনাফা/(লোকসান)	(৫৯০.০০)	(১৯.৩৫৯)
	মোট মূলধন ও রিজার্ভ/(ঘাটতি)	(২৬৮.৯৮)	(২৭২.৫০)

### কোম্পানির দীর্ঘ মেয়াদি দায়-দেনা ঃ

ক্রমিক নং	দীর্ঘ মেয়াদি দায়-দেনা	কোটি টাকা (২০১৬-২০১৭)	কোটি টাকা (২০১৭-২০১৮)
021	এডিপি ঋণ	২৪৯.২৮	২৪৯.২৮
०२ ।	স্টাডির জন্য ওইসিএফ (জাপান) এর ঋণ	ده.٥	০.৯১
०७।	সাপ্লায়ার্স ক্রেডিট (নামনাম,এলডিসহ)	২২৭.৪৭	১৭৩.৯০
08	পেট্রোবাংলার ঋণ	৬৫৯.১৬	৭৩৬.১৫
	মোট দায়-দেনা	১১৩৬.৮২	<b>১১</b> ৬০.২৪

কোম্পানির বছরভিত্তিক লোকসানের পরিমাণ পর্যায়ক্রমে হ্রাস পাচেছ। তবে বাণিজ্যিক পরিচালনার শুরু হতে লোকসান হওয়ায় মূলধন কাঠামোতে ২৭২.৫০ কোটি টাকা ঋণাত্মক মূলধন বিরাজমান।





কোম্পানির ফাইন্যান্সিয়াল রি-ষ্ট্রাকচারিং এর জন্য গঠিত কমিটির সুপারিশ মোতাবেক এডিপি ঋণ ২৪৯.২৮ কোটি টাকা ইক্যুয়িটিতে রূপান্তর করার জন্য অর্থ মন্ত্রণালয়ে প্রস্তাব প্রেরণ করা হয়েছে। অর্থ মন্ত্রণালয়ের ডিএসএল অধিশাখা-২ এর চাহিদা অনুযায়ী ০৫-০৪-২০১৮ খ্রিষ্টাব্দ তারিখে প্রয়োজনীয় তথ্য ও ডকুমেন্ট প্রেরণ করা হয়েছে। বিষয়টি অর্থ মন্ত্রণালয়ের বিবেচনাধীন রয়েছে।

### ৩০ জুন, ২০১৮ তারিখ পর্যন্ত চুক্তির আওতায় জিটিসি-কে প্রদানকৃত অর্থের বিভাজন ঃ

(লক্ষ টাকায়)

ক্রমিক নং	খাতের বিবরণ	মোট পরিশোধিত অর্থ (৩০ জুন, ২০১৭)	জুলাই ১৭ - জুন ১৮ পর্যন্ত পরিশোধিত অর্থ	মোট পরিশোধিত অর্থ (৩০ জুন, ২০১৮)
١ د	অগ্রিম	৬,৭৮২.২১	-	৬,৭৮২.২১
২।	মবিলাইজেশন ব্যয়	ዓ৮৯.৫৯	-	ዓ৮৯.৫৯
७।	কন্ট্রাক্শন ও রিনোভেশন ব্যয়	১,৬০৩.২৫	-	১,৬০৩.২৫
8	উৎপাদন ব্যয়	৬,১১৮.২৪	৩,৯৭১.৫৮	১০,০৮৯.৮২
<b>(</b> *)	উন্নয়ন ব্যয়	৫,১৮১.৭১	৩,৪৩৪.৯৪	৮,৬১৬.৬৫
৬।	টেকনোলজিক্যাল মডিফিকেশন	२,११०.२७	२,०२७.००	8,৭৯৫.২৫
۹۱	নতুন যন্ত্ৰপাতি ক্ৰয়	৭,৮৫৩.১৫	২৬৭.৫৭	४,५२०.१२
<b>گ</b> ا	স্পেয়ার ও কনজুমেবল ব্যয়	৭,১৩৬.৬৩	২,০৮৫.৮৩	৯,২২২.৪৬
৯।	প্রশিক্ষণ ব্যয়	३०४.६१	-	३०४.४९
<b>3</b> 0 l	প্রভিশনাল সাম	-	৬৪.১০	৬৪.১০
22	কাষ্টম ডিউটি	<b>२,००</b> ১.७৫	808.80	২,৪০৫.৭৮
<b>3</b> २ ।	আয়কর ও ভ্যাট	<b>২,</b> १२२.२१	১,৩৬৩.৯৭	8,०४५.२8
	মোট	<b>8৩,</b> ০৬৭.২২	১৩,৬১৭.৪২	৫৬,৬৮৪.৬৪

### সরকারি কোষাগারে প্রদানকৃত অর্থের বিবরণ নিম্নরূপ ঃ

(লক্ষ টাকায়)

ক্রমিক নং	বিবরণ	ক্রমপুঞ্জিত প্রদান (৩০ জুন, ২০১৭)	২০১৭-২০১৮ অর্থ বছরে জমা	ক্রমপুঞ্জিত প্রদান (৩০ জুন, ২০১৮)
١ د	সিডি ভ্যাট	১০,৫৭৩.৮৩	৮৪০.৮৯	১১,৪১৪.৭২
২।	ভ্যাট (বিবিধ)	৩,৬৬৩.০৫	৮২৪.৪৬	8,869.65
<b>9</b> I	ভ্যাট (শিলা বিক্রয়)	<b>১</b> ,৮৮৭.২8	-	<b>১</b> ,৮৮٩.২8
8	রয়্যালটি	<b>১,०১</b> ৫.२०	২৫৪.৭৮	১,২৬৯.৯৮
<b>(</b> )	খনি ইজারা ফি	২৪৫.৫৯	૭১.૦૯	২৭৬.৬৪
ঙ।	ডিএসএল	৩,৩১০.৯২	-	৩,৩১০.৯২
۹۱	আয়কর	৩,১৯৩.৪৫	b20.b8	8,০১৪.২৯
b ا	হোল্ডিং ট্যাক্স	٥8.٤	-	\$.80
৯ ৷	ভূমি উন্নয়ন কর	৬৫.১৩	₹.88	৬৭.৫৭
	মোট	২৩,৯৫৫.৮১	২,৭৭৪.৪৬	২৬,৭৩০.২৭

### মধ্যপাড়া খনির পাথর উৎপাদন ও বিপণন বৃদ্ধির লক্ষ্যে গৃহীত প্রকল্প ঃ

দেশের ক্রমবর্ধমান পাথরের চাহিদা পূরণ ও গ্রানাইট পাথরের স্লাব তৈরির লক্ষ্যে নতুন খনি স্থাপনের সম্ভ্যাব্যতা যাচাই -এর জন্য পেট্রোবাংলার অর্থায়নে এমজিএমসিএল কর্তৃক "Feasibility Study for Granite Slab Preparation and Enhancement of Stone Production by Expansion of Maddhapara Mine (1st Revised)"-শীর্ষক প্রকল্প গ্রহণ করা হয়েছে। সম্ভ্যাব্যতা যাচাই সমীক্ষার মূল উদ্দেশ্য হচ্ছে মধ্যপাড়া খনি এলাকা সম্প্রসারণ করে গ্রানাইট শিলা স্লাব আকারে উত্তোলন এবং গ্রানাইট শিলার উৎপাদন বৃদ্ধি করা। প্রকল্পের মূল কার্যক্রম সমূহ হলো টপোগ্রাফিক সার্ভে ৯ বর্গ কিলোমিটার, ২-ডি সাইসমিক সার্ভে ৬.২৫ লাইন কিলোমিটার, কোর হাউজ নির্মাণ, ১০টি বোরহোল ড্রিলিং ( ৮টি এক্সপ্রোরেটরি ও ২টি অবজারভেটরি), ইআইএ কার্যক্রম, ফাইন্যান্সশিয়াল/ কষ্ট ইকোনোমিক এনালাইসিস এবং ডিজাইন প্রজেক্ট রিপোর্ট



(গ্রানাইট শিলা স্লাব আকারে উত্তোলন এবং বাৎসরিক ৩৩ লক্ষ মেঃটন গ্রানাইট শিলার উৎপাদন ক্ষমতা সম্পন্ন একটি খনির বেসিক ডিজাইন) তৈরি। প্রকল্পটি বাস্তবায়নের উদ্দ্যেশ্যে গত ০৭-০১-২০১৮ তারিখে Jhon T. BOYD, USA-Mojumder Enterprise, Bangladesh Consortium প্রতিষ্ঠানের সাথে চুক্তি স্বাক্ষরিত হয়। ১ম সংশোধিত পিএফএস অনুযায়ী ৪,৮১২.৩৯ (বৈঃ মুদ্রা ৩,৬৫৭.১০) লক্ষ টাকা ব্যয়ে বাস্তবায়িত এ প্রকল্পের মেয়াদ নভেম্বর, ২০১৭ হতে আগষ্ট, ২০১৯ পর্যন্ত অর্থাৎ ২২ মাস। চুক্তি স্বাক্ষরের পর উক্ত প্রতিষ্ঠান কর্তৃক Data review, Feasibility Study Area নির্ধারণ, Topographic Survey, Core House নির্মাণ এবং 2D Seismic Survey ইত্যাদি কার্যক্রম সম্পন্ন হয়েছে। বর্তমানে তিনটি Drilling Rig এর মাধ্যমে বোর হোল ড্রিলিং এর কাজ শুরু করেছে। EIA কার্যক্রমের জন্য মাঠ পর্যায়ে তথ্য-উপাত্ত ও নমুনা সংগ্রহের কাজ চলমান রয়েছে।





ব্যবস্থাপনা পরিচালক এমজিএমসিএল, খনির ফিজিবিলিটি স্টাডি প্রকল্প পরিদর্শন করছেন

### জনবল ও মানব সম্পদ উন্নয়ন ঃ

কোম্পানিতে মোট ১২১ জন স্থায়ী কর্মকর্তা-কর্মচারী কর্মরত রয়েছেন, যার মধ্যে ৮৭ জন কর্মকর্তা এবং ৩৪ জন কর্মচারী। এর মধ্যে ২৯ জন কর্মকর্তা পেট্রোবাংলাসহ এর অধীনস্থ অন্যান্য কোম্পানিতে প্রেষণে কর্মরত আছেন। অপরদিকে দৈনিক হাজিরা ভিত্তিতে ২৭ জন কর্মচারী কোম্পানিতে নিয়োজিত রয়েছেন। মেসার্স জার্মানীয়া-ট্রেস্ট কনসোর্টিয়াম-এর অধীনে খনিকর্মী ও বৈদেশিক খনি কুশলীসহ বিভিন্ন পেশার জনবল কর্মরত রয়েছেন। মধ্যপাড়া গ্রানাইট মাইনিং কোম্পানিতে কর্মরত কর্মকর্তা-কর্মচারীদের দক্ষ জনবল হিসেবে গড়ে তোলার জন্য নানামুখী পদক্ষেপ গ্রহণ করা হয়েছে। ২০১৭-২০১৮ অর্থ-বছরে মোট ১৭৪ জন কর্মকর্তা-কর্মচারীকে বিভিন্ন বিষয়ে স্থানীয় প্রশিক্ষণ (ইন-হাউস প্রশিক্ষণ সহ) এবং ০৪ জন কর্মকর্তাকে বৈদেশিক প্রশিক্ষণ প্রদান করা হয়েছে।

### শিক্ষা কার্যক্রম ঃ

কোম্পানির আবাসিক এলাকায় ০৬ ফেব্রুয়ারী ২০১১ তারিখে "মধ্যপাড়া গ্রানাইট মাইন স্কুল" নামে একটি স্কুল প্রতিষ্ঠা করা হয়েছে। ১ জন প্রধান শিক্ষক, ১৫ জন সহকারী শিক্ষক/শিক্ষিকা দ্বারা স্কুলের কার্যক্রম চলমান রয়েছে। বর্তমানে নার্সারী হতে ১০ম শ্রেণি পর্যন্ত ৩৭২ জন ছাত্র-ছাত্রী অধ্যয়নরত আছে।

২০১৭ সালে পিইসি পরীক্ষায় ২৭ জন ছাত্র-ছাত্রীর মধ্যে ১৮ জন A+ ও ০৯ জন A পেয়ে শতভাগ উত্তীর্ণ হয়েছে এবং মেধাবৃত্তি ২জন ও সাধারণ বৃত্তি ৪ জন পেয়েছে এবং জেএসসি পরীক্ষায় ৪৯ জন ছাত্র-ছাত্রীর মধ্যে ৩২ জন A+, ১৬ জন A ও ১ জন A- গ্রেড পেয়ে শতভাগ উত্তীর্ণ হয়েছে এবং সাধারণ বৃত্তি ২ জন পেয়েছে। ২০১৮ সনে এসএসসি পরীক্ষায় ৬ জন A+ এবং ১৩ জন A পেয়ে উত্তীর্ণ হয়েছে। ২০১৮ সনের নভেম্বর মাসে অনুষ্ঠিতব্য পিইসি পরীক্ষায় ৪৯ জন এবং জেএসসি পরীক্ষায় ৪১ জন এবং ২০১৯ সনে এসএসসি পরীক্ষায় ২০ জন ছাত্র-ছাত্রী অংশগ্রহণ করবে।

### স্বাস্থ্য সুরক্ষা ঃ

খনির উৎপাদন কার্যক্রম অব্যাহত রাখার জন্য খনিতে কর্মরত সকল কর্মকর্তা, কর্মচারীর নিয়মিত স্বাস্থ্য পরীক্ষা করা হয়ে থাকে। খনিতে সংঘটিত দুর্ঘটনার জন্য খনির অভ্যন্তরে ও উপরিভাগে প্রাথমিক চিকিৎসা সেবা প্রদানের সু-ব্যবস্থা রয়েছে এবং জরুরী প্রয়োজনে রোগীকে উন্নত চিকিৎসার জন্য রংপুর/দিনাজপুর-এ এ্যামুলেস্যোগে প্রেরণ করা হয়ে থাকে। পাশাপাশি খনিকর্মীদের স্বাস্থ্য সেবা নিশ্চিত করার লক্ষ্যে ঠিকাদার মেসার্স জিটিসি-এর আওতায় ২ জন স্বাস্থ্য সহকারী ও ২ জন নার্স নিয়োজিত রয়েছে। বর্তমানে কোম্পানিতে ১ জন চিকিৎসা সহকারী কর্মরত আছেন।





### খনি এলাকার নিরাপতা ঃ

মধ্যপাড়া গ্রানাইট মাইনিং কোম্পানী লিমিটেড দেশের ১ (ক) শ্রেণির কেপিআইভুক্ত প্রতিষ্ঠান। কোম্পানির সার্বিক নিরাপত্তা নিশ্চিতকরণে কেপিআই বিধি-বিধান অনুসরণ করা হচ্ছে। বিস্ফোরক বিধি-বিধান অনুযায়ী খনির উৎপাদন কাজে ব্যবহৃত বিষ্ণোরক, ডেটোনেটর এবং ডেটোনেটিং কর্ড খনি এলাকা হতে নিরাপদ দূরত্বে অবস্থিত কোম্পানির স্থায়ী বিষ্ণোরক ম্যাগাজিনে সংরক্ষণ করা হচ্ছে। বিষ্ণোরক ম্যাগাজিন-এর সার্বিক নিরাপত্তা ব্যবস্থা নিশ্চিতকরণকল্পে চারিদিকে সীমানা প্রাচীর ও ৪টি সুউচ্চ ওয়াচ টাওয়ার নির্মাণ করা হয়েছে। বিস্ফোরক ম্যাগাজিন এলাকায় ১০টি সিসি টিভি ক্যামেরা স্থাপন করা হয়েছে। ২ জন কর্মকর্তার তত্ত্বাবধানে ৭৩ জন আনসার ও কোম্পানির নিজস্ব ১৬ জন নিরাপত্তা প্রহরী (স্থায়ী-০৯ জন ও অস্থায়ী- ০৭ জন), ১১ জন আউটসোর্স নিরাপত্তা প্রহরী ও ৩০ জন আরআরএফ (রেঞ্জ রিজার্ভ ফোর্স) সহ মোট ১৩০ জন জনবল দ্বারা খনি, বিস্ফোরক ম্যাগাজিন, বিদেশীদের আবাসস্থল, এমজিএমসিএল-এর আবাসিক এলাকা ০৩ শিফটে ২৪ ঘন্টা প্রহরার ব্যবস্থা করা হয়েছে। এছাড়া খনির সার্বিক নিরাপত্তা অধিকতর নিশ্চিত করণের স্বার্থে আরও ১০ জন আনসার সদস্য নিয়োজিত করার জন্য আনসার এ্যাডজুটেন্ট বরাবর আবেদন করা হয়েছে। খনি এলাকার বাউভারী ওয়াল কেপিআই নীতিমালা অনুযায়ী নির্মাণ করা হয়েছে।

### পরিবেশ সংরক্ষণ ঃ

খনি এলাকার সুষ্ঠু পরিবেশ সংরক্ষণের জন্য কোম্পানির পক্ষ হতে বিভিন্ন পদক্ষেপ গ্রহণ করা হয়ে থাকে। ক্রাশিং ও সর্টিং প্লান্টে এবং স্কীপ আনলোডিং হাউজে সৃষ্ট শিলাধুলি থেকে রক্ষা পাওয়ার জন্য প্রয়োজনীয় ডাস্ট কালেক্টর স্থাপন করা হয়েছে। ভূ-উপরিভাগে যেসব যন্ত্রপাতি ব্যবহার করা হচ্ছে তা হতে উদ্ভুত শব্দ অনুমোদিত মাত্রার মধ্যে রয়েছে। ফলে অত্র খনি কাজে সংশ্লিষ্ট জনবল ও পরিবেশের উপর উদ্ভুত শব্দের কোন বিরূপ প্রতিক্রিয়া নেই। পরিবেশ সুরক্ষার জন্য খনি এবং আবাসিক এলাকায় বিভিন্ন ফলজ, বনজ ও ঔষধি জাতের গাছের চারা রোপন করা হয়েছে। বৃক্ষ রোপণ কার্যক্রম অব্যাহত আছে এবং রোপণকৃত গাছের নিয়মিত পরিচর্যা করা হচ্ছে।

### ২০১৭-২০১৮ অর্থবছরে বার্ষিক কর্মসম্পাদন চুক্তির আওতায় ক্ষুদ্র উন্নয়ন প্রকল্প (SIP) বাস্তবায়ন ঃ

২০১৭-২০১৮ অর্থবছরে পেট্রোবাংলা ও মধ্যপাড়া গ্রানাইট মাইনিং কোম্পানী লিমিটেড (এমজিএমসিএল) এর মধ্যে স্বাক্ষরিত বার্ষিক কর্মসম্পাদন চুক্তির আওতায় বিভিন্ন ক্ষুদ্র উন্নয়ন প্রকল্প (SIP) গ্রহণ করা হয়েছে। অত্র কোম্পানিতে ২০১৭-২০১৮ অর্থবছরে ক্ষুদ্র উন্নয়ন প্রকল্পের নিম্নবর্ণিত কার্যক্রম সম্পন্ন করা হয়েছেঃ

- ❖ এমজিএমসিএল এর অফিস ভবন, মাইনিং এলাকা, আবাসিক এলাকা ও বিস্ফোরক ম্যাগাজিনের জঙ্গল/আগাছা পরিষ্কার করা হয় এবং ওয়াসরুম সমূহ পরিচ্ছনুকরণ ও পরিবেশের উন্নয়ণ করা হয়েছে। এ ধারা অব্যাহত আছে।
- 💠 এমজিএমসিএল এর নিয়োগকৃত পরিবেশক (ডিলারদের) এবং তাদের প্রতিনিধিবৃন্দের বসার জন্য স্থায়ীভাবে শেড তৈরী করা হয়েছে।
- ❖ কোম্পানির আবাসিক এলাকায় অবস্থিত মসজিদের সামনে দৃষ্টিনন্দন বাগান তৈরী করা হয়েছে।

### খনিতে সংঘটিত দুর্ঘটনা ঃ

এমজিএমসিএল এর উৎপাদন ও উন্নয়ন ঠিকাদার জার্মানিয়া ট্রেস্ট কনসোরটিয়াম (জিটিসি) বেলারুশ ভিত্তিক বিশেষজ্ঞ ও বাংলাদেশী খনিকর্মীদের মাধ্যমে তাদের উৎপাদন, উন্নয়ন ও মনিটরিং এর কাজ পরিচালিত করছে। জিটিসি খনিতে ঘটনা/দুর্ঘটনা এড়ানোর জন্য খনি আইন কঠোরভাবে অনুসরণ ও মনিটরিং করা সত্ত্বেও ২০১৭-২০১৮ অর্থ বছরে দুটি অনাকাংখিত





দূর্ঘটনায় নিহত খনি কর্মীদের পরিবারের নিকট ক্ষতিপুরন হস্তান্তর



### দুর্ঘটনাজনিত মৃত্যু সংঘটিত হয় যা নিমুরুপ ঃ

জিটিসি কর্তৃক নিয়োজিত বাংলাদেশী খনি কর্মী জনাব মোস্তফা কামাল গত ০৯.০৪.২০১৮ তারিখে এ সিফটে ভূগর্ভস্থ খনির প্রডাকশন লেভেলের স্টোপ নং ৭ এর ৮ নং লোডিং ড্রিফট-এ লোডার মেরামত করার সময় দুর্ঘটনায় পতিত হয়ে হাসপাতালে চিকিৎসাধীন অবস্থায় মৃত্যুবরণ করেন।

এছাড়া গত ২১/০৪/২০১৮ তারিখে বি শিফট-এ ভূগর্ভস্থ খনির ভেন্টিলেশন লেভেলের স্টোপ নং ১১ এর SITON Shuttle Mine Car এর চেইন কভারের উপর উঠে Mine Car এর ভিতরের ফাটল Welding করে মেরামতের কাজে নিয়োজিত থাকা অবস্থায় জিটিসি কর্তৃক নিয়োজিত বাংলাদেশী খনি কর্মী জনাব মোঃ মামুন কবির দুর্ঘটনায় পতিত হয়ে মৃত্যুবরণ করেন।

উভয় দুর্ঘটনাজনিত কারণে মৃত্যুবরণকারী খনিকর্মীদ্বয়ের পরিবারের প্রতি কোম্পানির পক্ষ হতে গভীর সমবেদনা ও দুঃখ প্রকাশ করে দুর্ঘটনার কারণ নিরুপণ ও ভবিষ্যতে এধরণের দুর্ঘটনা এড়ানোর যথাযথ ব্যবস্থা গ্রহণ করা হয়েছে। এছাড়াও দুর্ঘটনায় মৃত্যুবরণকারী উভয় খনিকর্মীর পরিবারকে কোম্পানির ঠিকাদার জার্মানিয়া ট্রেস্ট কনসোরটিয়াম (জিটিসি) এর পক্ষ হতে আলাদা ভাবে ছয় লক্ষ টাকা এবং কোম্পানির পক্ষ হতে এক লক্ষ টাকা অনুদান প্রদান করা হয়।

### কর্মকর্তা-কর্মচারী সম্পর্ক ও বিনোদন কার্যক্রম ঃ

মধ্যপাড়া গ্রানাইট মাইনিং কোম্পানী লিমিটেড-এর কর্মকর্তা ও কর্মচারীদের মধ্যে সৌহার্দ্যপূর্ণ সম্পর্ক, ভ্রাতৃত্ব ও সহমর্মিতা বৃদ্ধির জন্য ২০১৭-২০১৮ অর্থ-বছরে কোম্পানির পক্ষ হতে অন্যান্য বছরের ন্যায় বনভোজন, বার্ষিক ক্রীড়া প্রতিযোগিতা, সাংস্কৃতিক অনুষ্ঠান, ইফতার পার্টি, দোয়া-মাহফিল ইত্যাদি অনুষ্ঠানের আয়োজন করা হয়। বিশেষতঃ জাতির জনক বঙ্গবন্ধু শেখ মুজিবুর রহমানের জন্ম ও শাহাদৎ দিবসসহ জাতীয় দিবসসমূহ যথাযথ মর্যাদা ও উৎসাহ উদ্দীপনার মধ্যদিয়ে পালন করা হয়। উল্লেখ্য, কর্মকর্তা/কর্মচারীদের বিনোদনের জন্য ক্লাব রয়েছে। এছাড়াও বিভিন্ন ধরণের খোস্থ্য ব্যবস্থা রয়েছে। এছাড়াও কর্মকর্তা-কর্মচারীগণের স্বাস্থ্য সুরক্ষার জন্য ক্লাব ভবনে ফিটনেস কর্নারের ব্যবস্থা রাখা হয়েছে।





জাতীয় বিদ্যুৎ ও জ্বালানি সপ্তাহ-২০১৮

জাতীয় শোক দিবসের র্যালী

### সম্মানিত অতিথিবৃন্দের খনি পরিদর্শন ঃ

২০১৭-২০১৮ অর্থ-বছরে বিদ্যুৎ জ্বালানি ও খনিজ সম্পদ মন্ত্রণালয়ের মাননীয় প্রতিমন্ত্রী ও উচ্চ পর্যায়ের কর্মকর্তাগণ, পেট্রোবাংলার চেয়ারম্যান, সেনাবাহিনী ও অন্যান্য প্রতিষ্ঠানের উচ্চ পদস্থ কর্মকর্তাগণ সরজমিনে খনি এলাকা পরিদর্শন করেন এবং খনির সার্বিক ব্যবস্থাপনায় তারা সম্ভষ্টি প্রকাশ করেন।

### সম্মানিত শেয়ারহোল্ডারবৃন্দ.

মধ্যপাড়া খনিটি একমাত্র গ্রানাইট পাথর উৎপাদনকারী খনি হিসেবে দেশের পাথরের চাহিদা পূরণে এবং বৈদেশিক মুদ্রা সাশ্রয়ে গুরুত্বপূর্ণ ভূমিকা রাখছে। পাশাপাশি এ খনিটি কর্মসংস্থান, দারিদ্র বিমোচন, আর্থসামাজিক উন্নয়নের মত জাতীয় গুরুত্বপূর্ণ ইস্যুতে অবদান রাখতে সক্ষম হচেছ। খনি হতে পূর্ণ মাত্রায় পাথর উত্তোলন করা সম্ভব হলে ভবিষ্যতে এ কোম্পানি জাতীয় অর্থনীতি ও সামাজিক উন্নয়নে আরো উল্লেখযোগ্য ভূমিকা রাখতে পারবে বলে আমি আশাবাদী।





ভূ-গর্ভস্থ খনি হতে শিলা/পাথর উৎপাদন ও পরিচালনা অন্য যে কোন কাজের তুলনায় অত্যন্ত কঠিন, ঝুঁকিপূর্ণ ও চ্যালেঞ্জিং। খনিতে কাজ করতে গিয়ে বিভিন্ন সময় যারা মৃত্যুবরণ করেছেন পরিচালনা পর্যদের পক্ষ হতে আমি তাঁদের পরিবারের প্রতি সমবেদনা এবং বিদেহী আত্মার শান্তি কামনা করছি। এছাড়াও খনিতে দায়িত্ব পালনকালে যারা আহত হয়েছেন তাদের প্রতি আমি সমবেদনা জানাচ্ছি। খনি পরিচালনায় সামগ্রিকভাবে কিছু প্রতিবন্ধকতা থাকা সত্ত্বেও কোম্পানির সার্বিক উন্নয়নে সফলতা ও নিষ্ঠার সঙ্গে দায়িত্ব পালনের জন্য পরিচালকমন্ডলীর পক্ষ হতে কোম্পানির সর্বস্তরের কর্মকর্তা, কর্মচারী এবং ঠিকাদারী প্রতিষ্ঠান জিটিসির সাথে সংশ্লিষ্ট সকলকে আন্তরিক অভিনন্দন ও শুভেচ্ছা জানাচ্ছি। কোম্পানির অগ্রযাত্রায় প্রয়োজনীয় দিকনির্দেশনা ও সহযোগিতা প্রদানের জন্য পেট্রোবাংলা, ত্বালানি ও খনিজ সম্পদ বিভাগ, পরিকল্পনা কমিশন, জাতীয় রাজস্ব বোর্ড, স্থানীয় জেলা ও উপজেলা প্রশাসন, পুলিশ প্রশাসন, অন্যান্য আইন প্রয়োগকারী সংস্থা ও স্থানীয় প্রতিনিধিসহ সংশ্লিষ্ট প্রতিষ্ঠান ও ব্যক্তি-কে আন্তরিক ধন্যবাদ জ্ঞাপন করছি।

## সম্মানিত শেয়ারহোল্ডারবৃন্দ,

কোম্পানির ২০তম বার্ষিক সাধারণ সভায় উপস্থিত হয়ে ধৈর্য ও মনোযোগের সাথে উপস্থাপিত প্রতিবেদন শোনার জন্য আপনাদেরকে ধন্যবাদ ও কৃতজ্ঞতা জানাচ্ছি। পরিচালকমন্ডলীর পক্ষে কোম্পানির ২০১৭-২০১৮ অর্থ-বছরের নিরীক্ষিত হিসাব ও বার্ষিক প্রতিবেদন সম্মানিত শেয়ারহোল্ডারগণের সদয় অবগতি ও অনুমোদনের জন্য উপস্থাপন করছি। পরিশেষে মহান আল্লাহ্ তা'য়ালার নিকট মধ্যপাড়া গ্রানাইট মাইনিং কোম্পানী লিমিটেড-এর উত্তরোত্তর অগ্রগতি, সাফল্য ও সমৃদ্ধি কামনা করছি।

আল্লাহ্ আমাদের সহায় হোন।

(মোঃ রুহুল আমীন)

চেয়ারম্যান, এমজিএমসিএল পরিচালনা পর্ষদ

## **Maddhapara Granite Mining Company Limited**

20<sup>th</sup> Annual General Meeting

Report of the **Board of Directors** to the **Shareholders** on the Company Activities of Financial Year 2017-2018

#### Bismillahir Rahmanir Rahim

Distinguished Shareholders Assalamu Alaikum,

It is my privilege to welcome all of you on the occasion of the 20th Annual General Meeting of Maddhapara Granite Mining Company Limited (MGMCL) on behalf of me and Directors of the Board of the Company. I am very delighted to mention that through the constructive role and proper guideline of the Directors of the Board and the honorable shareholders assistance to the Company Management helped to take proper decisions at right time and by the virtue of the endless diligence of all the concerned officials and staffs of the Company, the Company is heading towards its' goal overcoming various adverse situations.

I, on behalf of Directors of the Board, presenting the Annual Report of the Company to you which includes the brief activities of the Company alongwith its Audited Financial Report and Administrative, Production, Development and Marketing activities of the Company during the Financial Year 2017-2018.

## Repspected Shareholders,

## **Background of Mine Establishment and Signing of Management Contract**

In 1974, Geological Survey of Bangladesh (GSB) discovered the deposit of Granite Rock at Maddhapara, Parbatipur, Dinajpur at a depth of 128-136 meter from the surface. Afterwards, through conducting various different



Hon'ble state Minester of Power, Energy & Mineral Resources Nasrul Hamid in opening ceremony of production from stope No. 9

feasibility studies it was evident that establishment of an Underground Granite Rock Mine at Maddhapara will be profitable and therefore, in the year 1992, a Memorundum of Understanding (MOU) was signed between the Peoples' Republic of Bangladesh Government and the Government of Democratic Peoples' Republic of Korea (DPRK) regarding Technical, Financial, Scientific and Commercial support to establish the Mine at Maddhapara. In continuation of further proceedings of that MOU, to execute the establishment process of an Underground Granite Rock Mine, a Turn Key basis Contract was signed on the 27th March, 1994 between Bangladesh Oil, Gas and Mineral Corporation (Petrobangla) and a DPRK Contractor, M/S Korea South South Cooperation Corporation (NAMNAM) under the provision of suppliers' credit. In accordance with the Contract, NAMNAM started development of the Maddhapara Granite Rock Mine Project in September 1994. Although it was scheduled to accomplish the physical works of the Mine establishment Project within July, 2001, NAMNAM handed over the established Mine to MGMCL on the 25th May 2007.







Underground transportation system

Maddhapara Granite Rock Mine was initially designed to produce 5,500 metric ton of Granite rock every day in 3(three) shifts. To ensure utilization of stones in all the gradually increasing civil infrastructures of the country, it was essential to sign a contract captioned "Management of Operation and Development, Production, Maintenance and Provisioning Services of Maddhapara Granite Rock Mine" for enhancement of stone production and development of Maddhapara Mine. In continuation, a Contract was signed between Maddhapara Granite Mining Company Limited and Germania-Trest Consrotium (GTC) on 02-09-2013 for a period of 6 years at the cost of 171.86 million USD (1,400 crore taka approximately). According to the signed contract, the Contractor is responsible to develop 12 (twelve) new stopes and extract 9.20 million metric tons of granite rock within the time frame of the Contract, and also the Contractor is responsible to turn the Mine into a modern Mine through technological modification/ upgradation of the key equipment and installations of the Mine under the provision of the Contract.

According to the signed contract GTC will have to produce 9.0 lac MT in the 1st year, 14.0 lac MT in the 2nd year, 16.0 lac MT in the 3rd year, 17.0 lac MT in the 4th year, 18.0 lac MT in the 5th year and 18.0 lac MT in the 6th year (total 92.0 lac MT) within six years of the contract. The contract singed between MGMCL and GTC was effected from 20-02-2014. As per the contract provision targeted production would be 62.49 lac MT by the financial year 2017-2018 (upto 30-06-2018). GTC produced 20.087 MT of Granite rock within this time period. Year wise production figures as per contract are as follows:

(Lac Metric ton)

Contract Year	1st Year (20.02.2014 to 19.02.2015)	<b>2ndYear</b> (20.02.2015 to 19.02.2016)	<b>3rd Year</b> (20.02.2016 to 19.02.2017)	4th Year (20.02.2017 to 19.02.2018)	<b>5th Year</b> (20.02.2018 to 19.02.2019)	6th Year (20.02.2019 to 19.02.2020)	Total
Production Target	9.0	14.0	16.0	17.0	18.0	18.0	92.0
Production at Actual	6.53 ( <b>72.56</b> %)	<b>5.40</b> (38.57%)	<b>0.09</b> ( <b>0.56</b> %)	<b>4.27</b> ( <b>25.12</b> %)	3.80 (June 2018) (21.11%)	-	20.09 (21.84%)

#### **Accomplished Activities under the Mine Management Contract:**

## **Development and Production Activities of the Mine:**

GTC has extracted about 11.93 Lac Metric Ton of granite rock from the 5 Stopes developed by NAMNAM and constructed 3,205 meter of new roadways during 24-02-2014 to 22-09-2015. Due to non-development of new stopes in parallel to production from the 5 Stopes developed by NAMNAM, the development and production



activities of the Mine were closed from 23-09-2015 to 07-10-2016. Only the emergency maintenance works and import of new equipment and materials for the purpose of mine operation and development works were continued during this period. GTC restarted development activities of the mine from 08-10-2016 and grade wise granite rock production from 01-10-2017.

GTC completed development of four new Stopes (stope no. 6, 7, 8 and 9) in 2017-2018 and is continuing production from these Stopes. Besides this the development of Stope no. 10 is on the verge of completion and Stope no. 11 has been partially completed. GTC developed 5,811 meter road ways in 2017-2018 and cumulative development of road ways was about 10,515 meter upto 2017-2018.

The amount of monthly development and production of Granite Rock from July 2017 to June 2018 (including amalgamate rock) is as follows:

Month	Production (Metric ton)	Roadway and Stope Development (Meter)
July 2017	25,694.98	520
August 2017	35,176.20	618
September 2017	44,443.94	499
October 2017	55,512.01	744
November 2017	71,622.60	700
December 2017	52,913.34	515
January 2018	26,342.10	115
February 2018	88,042.86	250
March 2018	1,02,026.57	475
April 2018	1,00,077.55	515
May 2018	1,00,133.76	520
June 2018	57,347.31	340
Total	7,59,333.22	5,811

## **Technological Modification:**

A complexity emerged regarding payment against the submitted Project Design Documents by the Contractor because on top of submitting the design documents, technological modification works of various installations of the Mine were also included under the head of Technological Modification of the Mine in the Bill of Quantity. To resolve the complexity GTC and MGMCL prepared a Detail Cost Breakdown on the head of Technological Modification of the Mine and accordingly signed on 09-01-2017. In accordance to the Detail Cost Breakdown, it was determined that USD 6.0 million is payable against the first 18 volumes of design documents submitted by the Contractor and USD 4.0 million is payable against the remaining 7 volumes of design documents to be submitted by the Contractor along with all installation works in connection to all the approved Project Design Drawings under the head of Technological Modification of the Mine. USD 6.00 million has been paid to GTC in two installments as approved by the 191st Board held on 15-01-2017.

GTC submitted remaining 7 volumes of design documents on 21-11-2017 which were scrutinized and recommended for approval by the in-house consultant committee. In accordance to that 2 volumes and 5 volumes of design documents were approved on 09-01-2018 and 29-01-2018 respectively. A joint team of 10 members consisting with MGMCL and GTC officials were formed to prepare a cost break down of USD 4.0 million under technological modification.

The team members of the MGMCL officials proposed to prepare a cost break down on the remaining USD 4.0 million considering design drawing cost, procurement of equipment and installation cost of all equipments included in the contract under technological modification such as installation of underground jaw crusher, dry dust collection facilities, modification of crushing and sorting plant, replacement of truck weigher and wagon weigher etc.

MGMCL team members submitted a report to Engineer to Contract (ETC) on 26-07-2018 without preparing a cost break down for USD 4.0 million and put forward the comment, to ask GTC to resubmit the design drawing which were not as per the contractual obligation.





## Import and Utilization of New Equipment:

Import and utilization of New Equipment and Materials to be used for development and production of the mine have been completed as per specification submitted by the contractor. GTC has been continuing the production and development activities by utilizing these imported equipments and materials. Most of the equipments are installed in the mine but 8 sets of Belt Scales are not installed yet by GTC among the imported equipment though GTC received the Belt Scales on requisition from MGMCL store. In addition, 1 set among 4 set of concrete placer and 1 set pump (D280-6x65, 500KW) are lying in the store of MGMCL among the imported items.

## **Training Activities under the Provision of the Contract:**

Contractor is responsible to conduct the following training activities according to Clause No. 15.0 of Scope of Works (Contractors) of the Contract:

Induction and Refresher Training (SOW Contractor-15.1),

Training of Local (Bangladeshi) workers (SOW Contractor-15.2),

Training of the Officials of Employer (SOW Contractor-15.3),

Local Training Program for attached officials of MGMCL (SOW Contractor-15.4),

On Job Training of attached officials (SOW Contractor-15.5) and

Foreign Training of officials of MGMCL (SOW Contractor-15.6).

GTC has started production and development activities of granite rock of the mine through appointment of the local mine workers. GTC provided training to the local mine workers in accordance to the Clause Nos. 15.1 and 15.2 of the Contract. MGMCL paid USD 1,33,425.00 to GTC for the training purpose. No other trainings have been conducted by GTC under the provision of the Contract as well as no further payment was made from the cost break down of training.

## Payment to GTC up to 30-06-2018 under the Provision of the Contract:

Detail breakdown of the Contract price according to different heads of payment and paid amount to GTC and the amount deposited to the Government Treasury against the following heads:

SI. No.	Payment head	Contract Amount (USD)	Paid Amount (USD)	% of paid Amount against Contract.
(i)	Advance Payment	85,93,000.00	85,93,000.00	100.00
(ii)	Mobil. and pre- commencement cost	1,000,000.00	999,900.00	99.99
(iii)	Cost of const. and renovation works	2,000,000.00	2,000,000.00	100.00
(iv)	Cost of production of granite rock	59,800,000.00	12,535,094.57	20.96
(v)	Cost for deve. of roadways & stopes	50,600,000.00	10,732,599.58	21.21
(vi)	Cost of tech. modification of the mine	10,000,000.00	6,000,000.00	60.00
(vii)	Cost of New Equipment	10,960,000.00	10,213,285.26	93.19
(viii)	Cost of spares/ consumables	12,000,000.00	11,544,475.16	96.20
(ix)	Cost of training	3,000,000.00	133,425.00	4.45
(x)	Insurance of Mine Workers	1,320,000.00	-	-
(xi)	Contingency Provision	3,790,000.00	-	-
(xii)	Provisional Sum	1,000,000.00	78,772.72	7.88
(xiii)	Customs duty for imported spares	3,500,000.00	1,896,926.97	54.20
(xiv)	Customs duty for new equipment	1,040,000.00	1,040,000.00	100.00
(xv)	AIT & VAT	11,850,000.00	5,221,310.82	44.06
	Total	180,453,000.00	62,395,790.08	34.58

## **Activities Performed by MGMCL:**

## **Establishing the New Electricity Supply Line:**

For the purpose of ensuring proper maintenance, development, production and safety of the mine equipment and installations an uninterrupted electricity has been established by constructing one additional new 33 KV express feeder line to the Mine along the 16 km highway from Barapukuria to Maddhapara. The entire additional electricity express feeder line has been financed by MGMCL's depository fund under the management of Power Development Board (PDB) and is in operation from mid December 2017.

## **Construction of Boundary Walls and other Development Activities of the Mining Premises:**

Maddhapara Granite Rock Mine is a Class 1 (Ka) organization of Bangladesh Government under the Key Point Installation (KPI). To ensure the safety and security of this organization and foreign mining experts working in this organization, MGMCL constructed 10,400 ft long boundary walls, 9 nos. of watch towers, electric line connections to the watch towers and installed security lights along the boundary walls in accordance to the KPI rules and regulations for the mining premises. Besides this, 2 extension building with a capacity of 60 MT Emulsion Explosive each and 1(one) extension building with a storing capacity of 1500 KM Detonating Cord is under construction which will be completed very soon.

## Sales, Delivery and Reserve of Granite Rock:

## **Marketing of Granite Rock:**

In the perspective of rapid socio-economic development of Bangladesh, communication system and construction of various physical infrastructures is being developed rapidly. As a result, utilization of granite rock and stone dust have been significantly increased. Maddhapara Granite Mine is the one and only Underground Granite Rock Mine in the country from which Granite rock is being extracted. According to the test results of the Buearu of Research and Testing Consultation (BRTC) of BUET, the physical and engineering properties of the Granite rock of Maddhapara are most suitable, long lasting and environment friendly in terms of use as construction materials. Apart from the above, granite rock of Maddhapara were also chemically tested from QED Independent Testing and Consultancy Ltd., UK and Admaterials Technologies Pte Ltd., Singapore where they provided with proof that these are innocuous and suitable for any construction works. In this regard, Maddhapara granite rock are used in the construction of roadways, highways, bridges, elevated express ways, embankment, river training works, runway of airports, high-rise buildings, culverts, etc. Besides this the stone dust produced during production of granite rock are also very much suitable for manufacturing cement and cement concrete blocks, decorative tiles, hollow bricks, lanes/pavements etc. Granite rock and stone dust produced by the company is being sold through enlisted dealers of MGMCL and directly by the company.

## Amount of produced Granite Rock, sold amount and sold price since handing over the Mine to GTC:

(Metric ton/Lac taka)

Financial Year	Production	Sold Amount	Sold Price	Remarks
2014-2015	931,476.20	515,497.17	7,449.11	Granite rock were sold from production
2015-2016	153,719.00	625,831.00	10,561.46	Granite rock were sold from previous stock
2016-2017	56,518.29	182,098.00	2,117.71	Granite rock were sold from previous stock
2017-2018	759,333.22	648,088.56	14,788.31	Granite rocks were sold from production

#### Amount of cumulative production and sales of Granite Rock since beginning of mining uptolune 2018:

SI.No.	Cummulative Prod	uction (Metric ton)	Cummulative Sale (Metric ton)
1.	Produced by MGMCL	2,055,969.00	3,822,556.68
2.	Produced by GTC	2,008,728.84	
	Total	4,064,697.84	3,822,556.68





## Amount of Granite Rock used by different organizations:

SI.No.	Name of the Agencies	2016-17 Quantity (Metric ton)	2017-18 Quantity (Metric ton)
1.	Road Transport and Bridge Authority,		
	PWD and other agencies	8,120.00	1,46,500.00
2.	Bangladesh Water Development Board	2,250.00	25,000.00
3.	Bangladesh Railway	26,300.00	1,88,000.00
4.	LGED	30,685.00	8,008.00
5.	Different Cement and Decorative		
	Tiles Factories	6,000.00	51,000.00
6.	Bangladesh Power Development Board	34,498.00	1,35,000.00
7.	Bangladesh Civil Aviation Authority	1,08,743.99	94,080.00
	Total	1,82,098.99	6,48,088.00

## Amount of direct sale to dealers and general clients:

(Metric ton)

Financial Year	Dealers	General Customers
2016-2017	1,64,243.00	17,855.00
2017-2018	5,26,832.28	1,21,256.28

Large quantity of granite rock will be required in future to implement various mega projects of the Government such as Padma Multi Purpose Bridge, Sirajgonj Hard Point, Power Plants (Bashkhali, Rampal, Moheshkhali, Matarbari), Dhaka Elevated Express Way, Tunnel under Karnaphuli River, Cox's Bazar Airport Runway project, Rooppur Nuclear Power Plant Project, Railway Lines and different construction projects of Bangladesh Railway. Initiative has been taken by MGMCL to ensure the supply of best quality Granite Rock to those projects. MGMCL is always in communication with these organizations.

## Financial condition of the Company:

## Detail of amounts already paid to NAMNAM till June 30, 2018 and leftover payments:

Total Investment	Paid Amount (Down Payment,	Remaining Payment
(Foreign Currency)	Advance and1-20 Installment)	(21-26 Installment)
USD 134.004 million	USD 114.650 million equivalent Tk. 712.494 crore	USD 19.354 million equivalent Tk. 161.03 crore [1 USD = 83.20 Tk]

The amount of each installment is USD 3.111 million (55% in foreign currency USD 1.381 million, 45% in commodity USD 1.130 million, interest USD 0.599 million).

## Capital and Reserve of the Company:

SI.No.	Capital and Reserve	2016-17 (in Crore Taka)	2017-18 (in Crore Taka)
1	Share Capital	1.75	1.75
2	Capital and Reserve	314.71	314.71
3	Re-valuation surplus	4.56	4.56
4	Retained Earning/ (Loss)	(590.00)	(593.52)
5	Total Capital and Reserve/(Deficit)	(268.98)	(272.50)



## Long outstanding debts of the Company:

SI.No.	Loan Type	2016-17 (in Crore Taka)	2017-18 (in Crore Taka)
1.	Amount of ADP Loan	249.28	249.28
2.	Loan against Study (OECF Japan)	0.91	0.91
3.	Supplier's Credit (NAMNAM) including LD	227.47	173.90
4.	Loan of Petrobangla	659.16	736.15
	Total Liabilities	1136.82	1160.24

Yearly loss of the Company has been decreasing gradually. But negative Capital of Tk 272.50 core is being prevailed in capital structure as the Company is in loss since the beginning of the commercial production.

A proposal has been sent to the Ministry of Finance for converting the ADP loan into equity as per recommendation of the Financial Restructuring Committee. Necessary information and documents were sent on 05-04-2018 to DSL Scetion-2 of the Ministry of Finance as per their requirement. The matter is under consideration of the Ministry of Finance.

## Detail breakdown of payments made to GTC up to 30 June 2018 under the provision of the Contract :

(Lac Taka)

SI. No.	Description of Heads	Total Paid Amount (up to 30-06-2017)	Payment Amount in 2017-2018	Total Paid Amount (upto30-06-2018)
1.	Advance	6,782.21	-	6,782.21
2.	Mobilization	789.59	-	789.59
3.	Construction & Renovation	1,603.25	-	1,603.25
4.	Production	6,118.24	3,971.58	10,089.82
5.	Development	5,181.71	3,434.94	8,616.65
6.	Technological Modification	2,770.25	2,025.00	4,795.25
7.	Procurement of New Equipment	7,853.15	267.57	8,120.72
8.	Spares & Consumables	7,136.63	2,085.83	9,222.46
9.	Training	108.57	-	108.57
10	Provisonal Sum	-	64.10	64.10
11.	Custom Duty	2,001.35	404.43	2,405.78
12.	Tax & Vat	2,722.27	1,363.97	4,086.24
	Total	43,067.22	13,617.42	56,684.64

## Detail amount of money deposited to the Government Treasury:

SI. No.	Description of Head	Cumulative (30-06-2017)	Deposited in FY 2017-2018	Cumulative (30-06-2018)
1.	CD, VAT	10,573.83	840.89	11,414.72
2.	VAT (MISC)	3,663.05	824.46	4,487.51
3.	VAT ( Granite Rock sale)	1,887.24	-	1,887.24
4.	Royalty	1,015.20	254.78	1,269.98
5.	Mine Lease Fee	245.59	31.05	276.64
6.	DSL	3,310.92	-	3,310.92
7.	Income Tax	3,193.45	820.84	4,014.29
8.	Holding Tax	1.40	-	1.40
9.	Land Development Tax	65.13	2.44	67.57
	Total	23,955.81	2,774.46	26,730.27





## Project to Enhance Granite Rock Production and Sales:

A Feasibility Study Project captioned "Feasibility Study for Granite Slab Preparation and Enhancement of Stone Production by Expansion of Maddhapara Mine (1st Revised)" has been under taken by MGMCL, financed by Petrobangla to establish a new mine in order to fulfill the gradual demand of Granite Rock and Granite slab preparation. The main object of the Feasibility Study is to extract Granite Rock and to prepare Granite Slab and enhancement of Granite Rock production by expanding the mining area. Main activities of the project are 9 km topographic survey, 6.25 line km 2D seismic survey, construction of core house, drilling of 10 bore holes (8 exploratory and 2 observatory), EIA activities, financial/cost economic analysis and preparation of mine design and final project report (basic design for Granite Rock extraction in the form of slab and production of 33 lac MT Granite Rock production per annum). A contract was signed by MGMCL on 07-01-2018 with a consulting firm named John T. Boyd, USA-Majumdar Enterprise, Bangladesh Consortium to implement the project. As per first amended PFS the cost of the project is Taka 4812.39 lac (foreign currency 3657.10) during November 2017 to August 2019 i.e. 22 months. The said consulting firm conducted data review, determined the feasibility study area, conducted topographic survey, core house construction and accomplished 2D seismic survey. Drilling activities are being carried out by 3 drilling rigs. Information/data and sample collection activities are ongoing for the purpose of EIA.





Training activites of MGMCL

## Development of Workforce and Human Resource of MGMCL:

A total of 121 permanent officers and staffs are currently working in the Company out of which 87 officers and 34 staffs. Among these, 29 officers are working in Petrobangla and its' subsidiary companies on deputation. Besides this, 27 workers are employed in the Company on a daily basis. The contractor Germania-Trest Consortium has engaged local mine workers, different category of local work force and foreign mining experts. Various steps have been taken to develop the skills of the officers and staffs of MGMCL. A total of 170 officials/staffs have been provided local training (including in-house training) in different disciplines and 4 officials of MGMCL has been provided foreign training in 2017-2018.

#### **Educational Activities:**

A school named as "Maddhapara Granite Mine School" has been established on 06 February, 2011 in the residential area of the Company. The activities of the school is running with 1 Head Master and 15 assitant teachers. At present, 372 nos. of students are studying in the school from Nursery to Class 10. Out of 27 nos. of students hundred percent passed in the PEC examination, 18 scored A+, 09 scored A grades and 2 got merit scholarship and 4 got general scholarship and out of 49 nos. of students hundred percent passed in the JSC examination 32 scored A+, 16 scored A, 01 scored A- grade and 2 got general scholarship held in 2017. In the SSC examination held in 2018, 06 nos. of students scored A+ and 13 nos. of students scored A grades. 49 students are going to participate in the PEC Examination and 41 students are going to participate in JSC examination in November 2018 and 20 students are going to participate in SSC examination in 2019.

#### **Health Safety:**

Physical fitness and medical examinations of every officials, staffs and workers are done on a regular basis to



ensure a healthy atmosphere in the operational activities of the Mine. First Aids are available at the underground as well as at the surface of the Mine. In any emergency situations/casualty, patients are taken to Rangpur/Dinajpur by Ambulance. Besides, the Contractor GTC has appointed 2 nurses and 2 medical assistants to provide any sort of health services for the miners. Currently 1 medical assistant is working under MGMCL.

## Safety and Security of the Mining Premises:

Maddhapara Granite Mining Company Limited is Class 1(Ka) category KPI industry of the country. The company is ensuring its security, complying by the Rules and Regulations of KPI. The explosives, detonators and detonating cords are stored in the permanent Explosive Magazine of the mine, following the Rules and Regulations of explosive which is located at safe distance from the mining area. For overall protection and security of the explosive magazine, the magazine has been secured by boundary walls including 4 watch towers, 10 numbers of CC Cameras with Monitor has been installed at explosive magazine area.

The entire mining premises, explosive magazine, residential area of the foreign experts and residential area of MGMCL are protected 24 hours in 3 shifts by engaging 73 nos. of Ansar, 16 nos. of own security guards of the Company (permanent - 09 and temporary - 07), 11 nos. of outsourced security guards and 30 nos. of RRF(Range Reserve Force). In total 130 nos. of workforce are employed under the monitoring of 2 officials of MGMCL. Besides, MGMCL applied to Ansar Adjudent, Dinajpur to reinforce with 10 nos. of additional Ansar.The boundary walls of the entire mining premises has been constructed following the KPI rules and regulations.



Tree plantation

## **Retaining Good Environment around the Mining Premises:**

To preserve healthy environment of the Mine and its surrounding areas, number of measures has been taken. Dust generated from the crushing, sorting plant and skip unloading house are collected by dust collectors installed in the mine in order to prevent adverse effects on the environment of mining area. Sound level of all equipment and machineries installed at the surface of the mine are being maintained within the environmental acceptable range. In the consequence, there is no adverse effect on the workforces as well as on the environment of the surroundings. For protection of the environment at the mining and residential area number of fruits, herbal and wood trees are planted. Tree plantation and nursing is ongoing and planted trees are nurtured with highest care.

## Implementation of Small Improvement Project (SIP) under Annual Performance Agreement in 2017-2018:

Different Small Improvement Projects (SIP) has been included in the signed Annual Performance Agreement between Petrobangla and Maddhapara Granite Mining Company Limited (MGMCL) in 2017-18. Following activities have been done by the Company under SIP in 2017-18:

- The jungle/weeds and wash rooms were cleaned to improve the environment of MGMCL office building, Mining Area, Residential Area and Explosive Magazine which is ongoing.
- A permanent shade for dealers and their representatives has been built.
- ❖ A beautiful garden is set up in front of the Mosque of the residential area of the Company.

## **Accidents in the Mining Premises:**

Production, Development and Monitoring activities are conducted by the Experts of Belarus and Bangladeshi Miners of the Management Contractor, Germania-Trest Consortium (GTC). GTC is following the Mining Rules strictly to avoid any accident/incident within the Mining premises. Two unexpected accidental deaths were occurred in 2017-18 though the Mining rules were strictly followed and monitored. The descriptions of the accidents are as follows:

Mr. Mostofa Kamal one of the miners engaged by GTC was repairing a loader at loading drift 8 of Stope 7 in 'A' shift on 09-04-2018, an accident occurred and he died in hospital under treatment. Besides one of the Bangladeshi miners Mr. Mamun Kabir while was welding a crack into the mine car, riding on a chain-cover of Siton Shuttle Mine Car at Stope no. 11 of ventilation level of underground in 'B' shift on 21-04-2018, an accident occurred and died immediately.





MGMCL expressed deep shock and conveyed condolence to the family of both the deceased miners for accidental occurrence. Appropriate measures have been taken to avoid such accidents in future. The Contractor GTC contributed Taka 6 lac and MGMCL contributed Taka 1 lac to the families of both the deceased miners who died in the accident.

## Relationship between the Officers and Staffs and Recreational Activities:

To increase and intensify the brotherly, harmonious and healthy relationship among the officers and staffs of MGMCL, picnic, annual sports, cultural functions, iftar party, doa-mahfil, etc. have been arranged in the fiscal year of 2017-2018. Besides these National Days, the birthday and death anniversary of the Father of the Nation Bangabandhu Sheikh Mujibur Rahman are celebrated with due respect and solemnity. There is a full-fledged club in the residential area for the entertainment of the officers and staffs. Apart from that, various games like Lawn Tennis, Table Tennis, Badminton, Volleyball, Football etc. are also available for all the officials and staffs of the Company. A fitness corner has been established in the club room to maintain good health of the officials and staffs of the Company.

## Visiting the Mine by Honourable Guests:

The honourable State Minister for Power, Energy and Mineral Resources Division and other high officials, Chairman of Petrobangla, Bangladesh Army and many high officials of other organizations visited the mining area in person and they expressed satisfaction regarding overall management of the Mine.

### Dear Honourable Stakeholders,

Being the only Underground Granite Mine of the country Maddhapara Granite Mine produces high quality of Granite rock which meets a significant part of total demand of Granite rock in Bangladesh and contributing in the national





**Annual Sports** 

economy by saving foreign currency. Besides these Mine is contributing in significant national issues like providing employment, eliminating poverty and socio-economic development of the country. I am hopeful that this company will contribute more significantly in the national economy and social development of the country in future through continuous full swing production of Granite Rock.

Extracting Granite Rock from an underground Mine and operating an underground Mine is more difficult, risky and challenging than any other job. I am conveying my sympathy to the families whose members have died while working in the mine in different times and praying for eternal peace of those departed soul on behalf of Directors of the Board of the Company. Besides, I am also conveying sympathy to those miners who suffered from injury while working in the Mine. I understand that there are limitations to achieve overall success of the Company, but I on behalf of the Directors of Board, thanking and showing my gratitude to all the officers, staffs of MGMCL and



Contractor GTC for their effort, performance and valued contribution for the development and success of the Company. I also wish my sincere thanks and gratitude to Petrobangla, Energy and Mineral Resources Division, Planning Commission, National Board of Revenue, District and Local Administration, Police and other Law enforcing and other associated agencies for extending their help and support by providing necessary advices and guidance for the moving forward journey of the Company.

### Dear Honourable Stakeholders.

I express my sincere thanks and gratitude for your presence at the 20th Annual General Meeting and for hearing presentation of this report with patience. I take the pleasure to present this report along with the Financial Audited Accounts for the fiscal year 2017-2018 before the respected Shareholders for their kind consideration and approval on behalf of Directors of the Board of the Company. Let us pray to the Almighty Allah for ongoing progress and prosperity and overall success of Maddhapara Granite Mining Company Limited.

May Allah bless all of us.

(Md. Ruhul Amin)

Chairman

Board of MGMCL



Auditors' Report and Financial Statement 2017-18

## AUDITOR'S REPORT TO THE SHAREHOLDERS OF MADDHAPARA GRANITE MINING COMPANY LIMITED

We have audited the accompanying financial statements of MADDHAPARA GRANITE MINING COMPANY LIMITED, which comprise the statement of financial position as at 30 June 2018, statement of profit or loss and other comprehensive income, statement of changes in equity and statement of cash flows for the year then ended and a summary of significant accounting policies and other explanatory information.

## **Management's Responsibility for the Financial Statements**

Management of MADDHAPARA GRANITE MINING COMPANY LIMITED is responsible for the preparation and fair presentation of these financial statements in accordance with International Financial Reporting Standards (IFRSs), The Companies Act, 1994 and other applicable laws and regulations and for such internal control as management determines is necessary to enable the preparation of financial statements that are free from material misstatement, whether due to fraud or error.

## **Auditor's Responsibility**

Our responsibility is to express an opinion on these financial statements based on our audit. We conducted our audit in accordance with International Standards on Auditing (ISA). Those standards require that we comply with ethical requirements and plan and perform the audit to obtain reasonable assurance about whether the financial statements are free from material misstatement.

An audit involves performing procedures to obtain audit evidence about the amounts and disclosures in the financial statements. The procedures selected depend on our judgment, including the assessment of the risks of material misstatement of the financial statements, whether due to fraud or error. In making those risk assessments, we consider internal control relevant to the entity's preparation and fair presentation of the financial statements in order to design audit procedures that are appropriate in the circumstances, but not for the purpose of expressing an opinion on the effectiveness of the entity's internal control. An audit also includes evaluating the appropriateness of accounting policies used and the reasonableness of accounting estimates made by management, as well as evaluating the overall presentation of the financial statements.

We believe that the audit evidence we have obtained is sufficient and appropriate to provide a basis for our audit opinion.

## **Basis for Qualified Opinion**

Included in Stock of Hard Rock (Note - 5.A) an amount of Taka 55,23,48,448 being the value of 3,59,816.89 Metric Ton Hard Rock which is not in existence. This has not been recognized as expense in the books of accounts. In consequence, the net loss as appearing in the statement of profit or loss is understated to that extent.

## **Qualified Opinion**

In our opinion, except for the above matters described in the basis for qualified opinion paragraph, the Financial Statements, prepared in accordance with International Financial Reporting Standards (IFRSs), in all material respects, give a fair view of the financial position as at 30 June 2018 and its financial performance and its cash flows for the year then ended comply with the Companies Act, 1994 and other applicable laws and regulations.

We also report that:

- (a) we have obtained all the information and explanations which to the best of our knowledge and belief were necessary for the purposes of our audit and made due verification thereof;
- (b) in our opinion, proper books of account as required by law have been kept by the company so far as it appeared from our examination of those books; and
- (c) the company's statement of financial position and statement of profit or loss and other comprehensive income dealt with by the report are in agreement with the books of account.

Place: Dhaka

Dated: 11 December 2018

K. M. HASAN & CO.

**Chartered Accountants** 





## STATEMENT OF FINANCIAL POSITION As at 30 June 2018

		2017-18	2016-17
Assets	Notes	Taka	Taka
Non-Current Assets			
Property, Plant and Equipment	03	7,917,127,255	7,696,318,643
Advance to GTC	04	731,094,314	783,976,159
		8,648,221,569	8,480,294,802
Current Assets			
Stock of Hard Rock	05	733,909,975	552,348,448
Inventories of Store and Other materials	06	67,026,327	85,243,930
Other Receivables	07	32,641,232	55,168,878
Advance, Deposits and Prepayments	80	1,201,657,361	1,094,573,897
Investment in FDRs	09	93,417,315	65,000,000
Project Current Account	10	(3,235,876)	(1,500,502)
Cash and Cash Equivalents	11	183,885,301	19,308,517
		2,309,301,635	1,870,143,168
Total Assets		10,957,523,204	10,350,437,970
Equity and Liabilities			
Capital and Reserves			
Share Capital	12	17,500,700	17,500,700
Capital and Reserves	12	3,147,084,263	3,147,084,263
Revaluation Surplus	13	45,584,667	45,584,667
Retained Earnings/(Losses)	13	(5,935,175,824)	(5,900,026,491)
Netallied Editiligs/ (Losses)		(2,725,006,195)	(2,689,856,862)
Non-Current Liabilities		(2,123,000,133)	(2,005,050,002)
Borrowings	14	9,863,373,789	9,093,475,436
Supplier's Credit (NAMNAM)	15	1,739,048,705	2,274,697,641
		11,602,422,495	11,368,173,077
Current Liabilities		,,,	, ,
BOGMC Current Account (Petrobangla)	16	527,434,290	385,210,421
Security Deposit	17	30,651,752	26,164,278
Liabilities For Expenses	18	1,457,196,345	1,259,117,998
Provision for Income Tax	19	9,726,895	1,629,059
Advance Sales	20	55,097,623	-
Advance Sales	20	2,080,106,904	1,672,121,754
Total Equity and Liabilities		10,957,523,204	10,350,437,970

The annexed notes form an integral part of these financial statements.

Deputy General Manager (Finance & Accounts)

Secretary Managing Director Director

Signed in terms of our separate report of even date annexed.

Place : Dhaka

Dated: 11 December 2018

K. M. HASAN & CO. Chartered Accountants



## STATEMENT OF PROFIT OR LOSS AND OTHER COMPREHENSIVE INCOME For the year ended 30 June 2018

		2017-18	2016-17
	Notes	Taka	Taka
Sales	21	1,423,733,007	211,771,632
Less: Cost of Goods Sold	22	1,067,626,342	303,927,084
Gross Profit/(Loss)		356,106,665	(92,155,452)
Less: Operating Expenses	23	235,995,204	178,851,934
Operating Profit/(Loss)		120,111,461	(271,007,386)
Less: Financial Expenses	24	342,950,021	231,517,119
Add: Non- Operating Income	25	197,416,122	59,738,120
		(145,533,899)	(171,778,999)
Net Profit/(Loss) before Tax		(25,422,438)	(442,786,385)
Less: Provision for Income Tax	26	9,726,895	1,629,059
Net Profit/(Loss) after Tax		(35,149,333)	(444,415,444)
Add: Other Comprehensive Income		-	-
Total Comprehensive Income		(35,149,333)	(444,415,444)

The annexed notes form an integral part of these financial statements

**Deputy General Manager Managing Director** Secretary (Finance & Accounts)

**Director** 

Signed in terms of our separate report of even date annexed.

Place: Dhaka

Dated: 11 December 2018

K. M. HASAN & CO.

**Chartered Accountants** 

ku Haral





## STATEMENT OF CHANGES IN EQUITY For the year ended 30 June 2018

## Amount in Taka

Particulars	Share capital	Capital & Reserve	Revaluation Surplus	Retained earnings/(loss)	Total
Balance as at 01 July 2017	17,500,700	3,147,084,263	45,584,667	(5,900,026,491)	(2,689,856,862)
Net profit/ (loss) after tax	-	-	-	(35,149,333)	(35,149,333)
Balance as at 30 June 2018	17,500,700	3,147,084,263	45,584,667	(5,935,175,824)	(2,725,006,195)

## Amount in Taka

Particulars	Share capital	Capital & Reserve	Revaluation Surplus	Retained earnings/(loss)	Total
Balance as at 01 July 2016	17,500,700	3,147,084,263	45,584,667	(5,604,754,172)	(2,394,584,542)
Prior year adjustment	-	-	-	149,143,124	149,143,124
Net profit/ (loss) after tax	-	-	-	(444,415,444)	(444,415,444)
Balance as at 30 June 2017	17,500,700	3,147,084,263	45,584,667	(5,900,026,491)	(2,689,856,862)

Deputy General Manager (Finance & Accounts)

Secretary

Managing Director

Director

Signed in terms of our separate report of even date annexed.

Place: Dhaka

Dated: 11 December 2018

K. M. HASAN & CO.
Chartered Accountants



# STATEMENT OF CASH FLOWS For the year ended 30 June 2018

		2017-18	2016-17
		Taka	Taka
	CACH FROM ORFRATING ACTIVITIES		
A.	CASH FROM OPERATING ACTIVITIES	(2E 1/IO 222)	(442 706 205)
	Profit /(Losses) before tax	(35,149,333)	(442,786,385)
	Adjustment for non-cash Items:	71 220 061	2.006.720
	Depreciation	71,229,861	2,986,720 1,327,623
	Amortization of Intangible assets	71 220 961	4,314,343
	Changes in Moulting Capitals	71,229,861	4,314,343
	Changes in Working Capital:	(181,561,527)	119,805,431
	(Increase)/Decrease in Closing Stock of Hard Rock	, , , , , , , , , , , , , , , , , , , ,	
	(Increase)/Decrease in Stock & Store	18,217,603	(11,414,523)
	(Increase)/Decrease in Other Receivables	22,527,646	(000 675 052)
	(Increase)/Decrease in Advance, Deposits and Prepayments	(107,083,464)	(880,675,953)
	(Increase)/Decrease in Investment FDR	(28,417,315)	75,700,000
	(Increase)/Decrease in Project Current Account	1,735,373	3,434,513
	(Increase)/Decrease in Advance to GTC	52,881,845	52,881,844
	Increase/(Decrease) in Security Deposit	4,487,474	34,412
	Increase/(Decrease) in Liabilities for Expenses	198,078,347	11,667,310
	Increase/(Decrease) in Provision for Income Tax	8,097,836	-
	Increase/(Decrease) in Advance Sales	55,097,623	- (C20 FCC 0CC)
		44,061,442	(628,566,966)
	Prior year's adjustment	-	149,143,124
_	Net Cash Provided from/(Used in) Operating Activities	80,141,971	(917,895,884)
B.	CASH FLOWS FROM INVESTING ACTIVITIES	(202.020.472)	(275 604 272)
	Acquisition of Property, Plant and Equipmen	(292,038,473)	(375,694,272)
	Net cash used in Investing activities	(292,038,473)	(375,694,272)
C.	CASH FLOWS FROM FINANCING ACTIVITIES	760,000,050	007.040.676
	Borrowings Received	769,898,353	997,042,676
	Supplier's Credit (NAMNAM) Paid	(535,648,936)	(513,901,521)
	BOGMC Current Account	142,223,870	118,897,280
	Net cash provided from financing activities	376,473,287	602,038,435
D.		164,576,784	(691,551,721)
	Opening Cash and Cash Equivalents	19,308,517	710,860,238
	Closing Cash and Cash Equivalents	183,885,301	19,308,517

Deputy General Manager (Finance & Accounts)

Secretary

Managing Director

Director

Place : Dhaka

Dated: 11 December 2018





## NOTES ON FINANCIAL STATEMENTS As at and For the year ended 30 June 2018

## 1. Legal Status

**Maddhapara Granite Mining Company Limited** was incorporated in Bangladesh on 4th August, 1998 under the Companies Act. 1994 as a public limited company vide registration No. Raj-C-165/98. The Company got business commencement certificate on 08.12.1998. Afterwards the company has changed its name by resolution as **Maddhapara Granite Mining Company Limited** with effect from 23.10.2000.

A contract was singed on 02/09/2013 between **Maddhapara Granite Mining Company Limited (MGMCL)** and **Germania Trest Consortium (GTC)** for Management of Operation and Development, Production, Maintenance and Provisioning Services of Maddhapara Hard Rock Mine for 6 years. The main objectives of the contract is achievement of target production in yearly basis and total production 9.2 million metric ton in 6 years.

## 1.1 Principal activities

The Company has implemented a project called Maddhapara Hard Rock Mining Project, envisaged in Hard Rock Mine Development at Maddhapara. The Company has not started its commercial production up to 24.05.2007. The company has started its commercial operation from 25.05.2007. The principal activities of the company are to develop an underground hard rock mine and extraction & sales thereof.

## 2. Significant Accounting Policies

The financial statements have been prepared under historical cost convention in accordance with the International Financial Reporting Standards (IFRS), applicable to the Company so far as adopted by the Institute of Chartered Accountants of Bangladesh as International Financial Reporting Standards (IFRS). The disclosures of the information are made in accordance with the requirements of the Companies Act, 1994 and the Statement of the Financial Position and Statement of Profit or Loss and Other Comprehensive Income have been prepared in accordance with IAS-1 (Presentation of Financial Statements) on accrual basis following going concern concept.

## 2.1 Risk and Uncertainties for use of estimates in preparation of financial statements

In the preparation of these financial statements, management requires information to make judgments, estimate and assumption that affect the application of accounting policies and the reported amount of assets and liabilities, income and expenses. Actual results may differ from those estimates.

#### 2.2 Property, plant and equipment

Property, plant and equipment are stated in attached statement of financial position at cost (except Mine cost NAMNAM, Mine cost local Currency and land and land development) less accumulated depreciation in accordance with IAS-16. Maintenance, renewals and betterments that enhance the economic useful life of the property, plant and equipment or that improve the capacity, quality and reduce substantially the operating cost or administration expenses are capitalized by adding it to the related property, plant and equipment.

Upon disposal of items of property, plant and equipment, the cost of those assets and their related accumulated depreciation are eliminated up to the date of disposal and any gains or losses therefrom are reported in the statement of profit or loss and other comprehensive income of the year.

## 2.3 Depreciation on property, plant and equipment

Depreciation is charged on the basis of straight line method and continued to be charged on each item of the property, plant and equipment until the written down value of such property, plant and equipment are reduced to Taka one.

Depreciation on addition of property, plant and equipment is charged from the date at which it is put to use and charging of depreciation on property, plant and equipment ceases from the date on which the deletion thereof takes place.



Depreciation/Depletion: No depreciation/depletion is charged on land and land development. Depreciation/depletion is charged on all other Properties, Plants and Equipment under Straight Line Method. Full year depreciation/depletion has been charged on additions, irrespective of date when the related assets are put into use. The rates of depreciation/depletion on each class of assets are as follows:

Category of property, plant and equipment	Rate (%)
Internal Road	2.5%
Residential Building (All Construction)	2.5%
Electrical Installation	15%
Electrical Equipment	15%
Office Equipment	15%
Loose & Tools	25%
Medical Equipment	15%
Other Equipment	15%
Jeep, Car, Motor Cycle & Other vehicle	20%
Furniture & Fixture	10%
Sundry Assets	5%
Mine Cost	0.77%

#### 2.4 Trade and other receivables

Credit Sales is not available.

#### 2.5 Valuation of inventories

Inventories are stated at lower of cost and net realizable value in compliance with the requirement of Para 9 of IAS-2 "Inventories".

Inventories of hard rock are valued at Cost value being lower than net realizable value. The cost of inventories comprises all cost purchase and other cost incurred to bring the inventories to existing form or condition.

## 2.6 Revenue recognition

Revenue is measured at fair value of consideration received or receivable. Revenue from sale of goods is recognized when the company has transferred significant risk and rewards of ownership of goods to the buyer and revenue and cost incurred to effect the transaction can be measured reliably in compliance with the requirements of IFRS 15 "Revenue from Contracts with Customers".

#### 2.7 Borrowing costs

In compliance with the requirement of IAS-23 (Borrowing Costs), borrowing costs relating to operational period of long term loan, short term loan and overdraft facilities were charged to revenue account as expense, as incurred.

#### 2.8 Taxation

The Company incurred losses during the year reported, hence minimum provision of taxation is made for current year as per sub-section 4(a) of section 82C of the income tax ordinance 1984.

## 2.9 Contingent liabilities

Contingent liabilities are disclosed in respect of possible obligations that arise from past events but their existence will be confirmed by the occurrence or non-occurrence of one or more uncertain future events not wholly within the control of the Company. A provision is made based on a reliable estimate when it is probable that an outflow of resources embodying economic benefits will be required to settle an obligation and in respect of which a reliable estimate can be made. Provision is not discounted and is determined based on the best estimate required to settle the obligation at the period end date. Contingent assets are not recognized or disclosed in the financial statements.





#### 2.10 Payables and accruals

Liabilities are recorded at the level of amount payable in settlement.

## 2.11 Foreign currency transactions

Foreign currency transactions are recorded in BDT at applicable rates of exchange ruling at the date of transactions in accordance with IAS-21 (The effects of changes in foreign exchange rates). Exchange difference at the statement of financial position date are charged / credited to statement of profit or loss and other comprehensive income.

## 2.12 Cash and Cash equivalents

Cash and Cash equivalents include cash in hand, bank balances, term deposits, etc. which are available for use by the Company. There is no significant risk of change in value of the same.

## 2.13 Capital and Reserves

Capital and Reserve consists of Govt. Equity as well as deposit for share is converted into paid up Capital as and when share are issued

## 2.14 Transaction in foreign currency

Particulars	Amount in Taka
Foreign currency portion payment to GTC from	796,314,255
01 July 2017 to 30 June 2018	
Repayment of supplier's credit to NAMANM	418,640,726

## 2.15 Employees Benefits

The company operates a Contributory Provident Fund, Gratuity Fund, Group Insurance Policy and Welfare Fund for its employees provision for which are made as per rules.

#### 2.16 Amount paid to auditors

Particulars	Amount in Taka
Audit fees	83,000

### 2.17 Related party disclosure under IAS-24

a) List of related parties with whom transactions have been taken place and their relationship as identified and certified by management.

Name of Related Party	Relationship
Bangladesh Oil, Gas and Mineral Corporation (Petrobangla)	Holding Company
Germania -Trest consortium (GTC)	Management of operation and development, production, maintanance and provisioning services
Korea South-South Cooperation Corporation	Project development contractor and supplier's credit provider
Titas Gas Transmission and Distribution Company Limited	Subsidiary company of Petrobangla
Bangladesh Petrolium Expolaration and Production Company Limited	Subsidiary company of Petrobangla



Sylhet Gas Fields Company limited	Subsidiary company of Petrobangla
Boropukuria Coal Mining Company Limited	Subsidiary company of Petrobangla
Bakhrabad Gas Distribution Company Limited	Subsidiary company of Petrobangla
Rupantorito Natural Gas Company Limited	Subsidiary company of Petrobangla
Gas Transmission Company Limited	Subsidiary company of Petrobangla
Paschimanchal Gas Distribution Company Limited	Subsidiary company of Petrobangla
Sundarban Gas Distribution Company Limited	Subsidiary company of Petrobangla
Joypurhat Lime Stone Project	Project of Petrobangla
Feasibility Study for Granite Slab Preparation and Enhancement of Stone Production by Expansion of Maddhapara Mine	Project of Petrobangla

#### 2.18 Paid to Directors

During the year Taka 8,22,450 was paid to the Board Members for attending the Board Meetings.

## 2.19 Number of Employees

The number of employees engaged for the year total was 119.

## 2.20 Earnings Per Share (EPS)

Particulars	2018	2017
Net Profit/(Loss) available to Equity shareholders	(35,149,333)	(444,415,444)
No. of Outstanding Shares	175,007	175,007
Earnings Per share (EPS in Taka)	(201)	(2,539)

## 2.21 Segment Reporting

As there is single business and geographical segment within which the company operates as such no segment reporting is felt necessary as per IFRS-08

## 2.22 General

- a) Figures in these financial statements have been rounded off to the nearest Taka.
- b) Previous year's figures have been regrouped, rearranged and/or restated wherever considered necessary for the purpose of current year's financial presentation.





03. Property, Plant and Equipments (Revaluation Model)

03. Property, Plant and Equipments (Reva	Equipments (	Kevaluatio	luation Model)						Amo	Amounts in Taka
PARTICULARS		COST / REV	/ REVALUATION				DEPRECIATION	ATION		Written
	Balance as on 01 July 2017	Additions	Sale/ disposal/ adjustment	Balance as at 30 June 2018	Rate	Balance as on 01 July 2017	Charged during the year	Disposal/ adjustment	Balance as at 30 June 2018	Down Value as at 30 June 2018
Land and Land Development	52,335,070	1		52,335,070	'	1		1	-	52,335,070
Internal Road	2,852,811	1	1	2,852,811	2.50%	2,852,811	1		2,852,811	1
Residential Building	20,326,975	198,800	1	20,525,775	2.50%	13,227,333	508,174	1	13,735,507	6,790,268
E-Type Building	6,605,694	1	1	6,605,694	2.50%	1,983,162	165,142	1	2,148,304	4,457,389
F-Type Building	5,936,714	1	1	5,936,714	2.50%	1,781,014	148,418	1	1,929,432	4,007,282
G 1- Type Building	4,863,332	1	1	4,863,332	2.50%	1,459,000	121,583	1	1,580,583	3,282,749
G 2- Type Building	4,907,161	1	ı	4,907,161	2.50%	1,472,148	122,679	ı	1,594,827	3,312,334
Hostel Building	4,792,827	1	1	4,792,827	2.50%	2,446,708	119,821	1	2,566,529	2,226,298
Electrical Installation	6,813,325	1	1	6,813,325	15.00%	6,813,325	1	1	6,813,325	1
Other Civil Construction	47,570,095	22,282,009	1	69,852,104	2.50%	9,585,241	1,597,168	-	11,182,408	28,669,696
Club Building	3,759,965	ı	1	3,759,965	2.50%	1,127,989	93,999	1	1,221,989	2,537,976
Hospital Building	4,043,491	-	1	4,043,491	2.50%	1,213,047	101,087	-	1,314,135	2,729,357
Mosdue	1,738,126	1	,	1,738,126	2.50%	521,438	43,453	-	564,891	1,173,235
School Building	4,359,794	1	ı	4,359,794	2.50%	2,225,648	108,995	-	2,334,643	2,025,152
Lawn Tennis & Badminton Court	1,217,826	-	1	1,217,826	2.50%	365,348	30,446	-	395,793	822,033
Drain	3,713,131	1	1	3,713,131	2.50%	1,337,851	92,828	_	1,430,679	2,282,452
Gate & Boundary wall	6,842,871	-	1	6,842,871	2.50%	1,239,165	171,072	-	1,410,236	5,432,635
Electrical Equipment	7,789,087	1	•	7,789,087	15.00%	7,789,087	•	-	7,789,087	1
Office Equipment	4,698,976	3,113,744		7,812,720	15.00%	4,397,953	751,935	-	5,149,888	2,662,832
Loose & Tools	482,090	ı	1	482,090	25.00%	482,090	1	1	482,090	ı
Medical Equipment	44,771	1	1	44,771	15.00%	44,771	-	-	44,771	1
Other Equipment	211,950	1	ı	211,950	15.00%	211,950	1	1	211,950	1
Jeep, Car & Motor Cycle	29,913,025	9,186,905	1	39,099,930	20.00%	22,359,080	6,315,274	1	28,674,354	10,425,576
Furniture & Fixture	3,260,591	235,133	1	3,495,724	10.00%	3,204,206	44,984	-	3,249,190	246,534
Sundry Assets	2,048,167	158,600	1	2,206,767	2.00%	1,739,366	102,474	_	1,841,840	364,926
50 MT Truck Weight Bridge	2,550,000	1	1	2,550,000	15.00%	2,550,000	1	-	2,550,000	1
Vehicle (NAMNAM)	82,508,069	1	1	85,508,069	20.00%	85,508,069	1	1	82,508,069	1
Sub Total	319,185,933	35,175,191		354,361,125		177,937,799	10,639,532		188,577,331	165,783,793
Depletion/ (Annexure-A/2)										
Mine Cost (NAMNAM)	4,936,972,712	1	1	4,936,972,712	0.77%	7,899,156	38,014,690	-	45,913,846	4,891,058,866
Mine Cost (Local Currency)	2,371,183,077	_	1	2,371,183,077	0.77%	139,377,093	18,258,110	_	157,635,202	2,213,547,875
New Equipment GTC Local	81,152,718	28,038,282	1	109,191,000	0.77%	1	806,519	-	806,519	108,384,481
Technological modification	313,038,250	228,825,000	,	541,863,250	0.77%	1	3,511,011	1	3,511,011	538,352,239
Sub Total	7,702,346,757 256,86	256,863,282		7,959,210,039		147,276,249	60,590,330		207,866,578	7,751,343,461
			1					1		
Total as at 30 June 2018	8,021,532,690	292,038,473		8,313,571,164		325,214,048	71,229,861		396,443,909	7,917,127,255
<b>Total as at 30 June 2017</b>	7,645,838,419	375,694,272	1	8,021,532,691		322,227,328	2,986,720		325,214,048	7,696,318,643

<sup>\*\*</sup>Property, Plant and Equipment Mob & Pre-com cost-GTC and Construction & Renov-GTC have been Transferred to Advance to GTC Accounts under the head of non- current assets.



		2017-18	2016-17
		Taka	Taka
04. Advance to GTC			
Mobilization and Pre-com cost -GTC	(Note-04.1	17,450,019	34,900,039
Construction and Renovation-GTC (N	•	35,431,825	70,863,650
Advance to GTC (5%) (Note-04.3)	,	678,212,470	678,212,470
		731,094,314	783,976,159
04.1 Mobilization and Pre-com cost -G7	ГС		
Opening Balance		34,900,039	52,350,058
Less: Adjustment during this year		17,450,020	17,450,019
		17,450,019	34,900,039
<b>04.2 Construction and Renovation-GTC</b>			
Opening Balance		70,863,650	106,295,475
Less: Adjustment during this year		35,431,825	35,431,825
		35,431,825	70,863,650
04.3 Advance to GTC (5%)			
Opening Balance		678,212,470	678,212,470
Less: Adjustment during this year		-	-
		678,212,470	678,212,470
05. Stock of Hardrock	Quantity(M.Ton)		
A. Stock of Hard Rock (Fictitious)	359,816.89	552,348,448	552,348,448
B. Stock of Hard Rock	134,194.27	181,561,527	-
B. Stock of Hard Rock	494,011.16	733,909,975	552,348,448
		100/000/010	552/5 15/115
The above stock of hard rock was tak	en and valued by the ma	anagement.	
A. Stock of Hard Rock (Fictitious)	Quantity(M.Ton)		
Boulder (Note-05.1)	7,158	3,025,199	3,025,199
Crushed (Note-05.2)	352,659	544,547,015	544,547,015
Stone Dust (Note-05.3)	-	4,776,234	4,776,234
•	359,817	552,348,448	552,348,448

As per investigation committee report (Letter No: 28.17.0000.311.31.001.18/1213 dated 02-07-2018 and office order no shila-100/01.19/266 dated 14-03-2018) a above quantity and amount arose from measurement error, handling loss, wastage of finished product. The above stock has no physical existence or no market value, which is subject to written off through board decision.

## 05.1 Boulder

1 Rouldor			
.1 Boulder	Quantity(M.Ton)		
Opening Stock	7,157.89	3,025,199	12,373,228
Add: Addition During the year	-	_	_
	7,157.89	3,025,199	12,373,228
Less: Sales	-	-	9,348,029
Closing Stock	7,157.89	3,025,199	3,025,199





			2017-18	2016-17
			Taka	Taka
05.2 Crushed				
	Quantity(M.Ton)			
Opening Stock	352,659.00		544,547,015	639,221,443
Add: Addition During the year	-		-	-
	352,659.00		544,547,015	639,221,443
Less: Sales:				
Crushed (20-40)	-		-	-
Crushed (40-60)	-		-	62,310,407
Crushed (60-80)	-		-	1,021,067
Crushed (5-20)	-		-	5,500,200
Dust Mixed Stone (Batching yeard)	-		-	6,956,250
Dust Mixed Stone (Stock yeard)	-		-	337,880
Stone Dust	-	_	-	18,548,624
	-		-	94,674,428
Closing Stock	352,659	-	544,547,015	544,547,015
05.3 Stone Dust				
	Quantity(M.Ton)			
Opening Stock	-		4,776,234	20,559,209
Add: Addition During the year	-		-	-
	-		4,776,234	20,559,209
Less: Sales	-		-	15,782,975
Closing Stock	_	-	4,776,234	4,776,234

The amount of Opening Stock was carried from last year balance, Sales shown at actual basis.

## **B. Stock of Hard Rock**

Quantity(M.Ton)	Rate(USD)		
76,919.97	21.32	135,149,582	-
-	25.00	-	-
-	22.41	-	-
5,700.79	22.97	10,791,399	-
7,681.96	20.01	12,670,218	-
43,891.55	6.34	22,950,328	-
-	15.97	-	-
134,194.27		181,561,527	
	76,919.97 - - 5,700.79 7,681.96 43,891.55	76,919.97 21.32  - 25.00 - 22.41 5,700.79 22.97 7,681.96 20.01 43,891.55 6.34  - 15.97	76,919.97 21.32 135,149,582  - 25.00 - 22.41 - 5,700.79 22.97 10,791,399 7,681.96 20.01 12,670,218 43,891.55 6.34 22,950,328  - 15.97 -

Detail are given in Annexure - A



			2017-18	2016-17
			Taka	Taka
05.45.44				
05.4 Boulder	Quantity(M.Ton)	Rate(USD)		
Opening Stock	-	nate(00D)		
Add: Production During the Year	121,213.82	21.32	212.074.564	-
Add. Froduction burning the real		21.32	212,974,564	
	121,213.82	24.22	212,974,564	-
Less: Cost of Net Sales	44,293.85	21.32	77,824,982	-
Closing Stock	76,919.97		135,149,582	
05.5 05-20 MM				
05.5 05-20 MINI	Quantity(M.Ton)	Rate(USD)		
Opening Stock	-		-	-
Add: Production During the Year	148,348.99	25.00	305,671,968	-
	148,348.99		305,671,968	-
Less: Cost of Net Sales	148,348.99	25.00	305,671,968	-
Closing Stock				
05.6.20.40.444				
05.6 20-40 MM	Quantity(M.Ton)	Rate(USD)		
On an in a Start	Qualitity(W.1011)	Rate(U3D)	-	_
Opening Stock Add: Production During the Year	34,499.21	22.41	63,730,586	_
Add. Froduction burning the real	34,499.21	22.71	63,730,586	
Less: Cost of Net Sales	34,499.21	22.41	63,730,586	
Closing Stock	<u> </u>	<i>LL</i> .¬ 1	-	-
05.7 40-60 MM				
	Quantity(M.Ton)	Rate(USD)		
Opening Stock	-		-	-
Add: Production During the Year	226,987.10	22.97	429,678,740	-
	226,987.10		429,678,740	-
Less: Cost of Net Sales	221,286.31	22.97	418,887,341	-
Closing Stock	5,700.79		10,791,399	
05.8 60-80 MM	Quantity(M.Ton)	Rate(USD)		
Opening Stock	Qualitity(W.1011)	Rate(03D)	_	_
Opening Stock	40,231.96	20.01	66,356,466	_
Add: Production During the Year	40,231.96	20.01	66,356,466	_
Less: Cost of Net Sales	32,550.00	20.01	53,686,248	_
Closing Stock	7,681.96	20.01	12,670,218	-
closing stock	7,001.90			





			2017-18	2016-17
			Taka	Taka
05.9 Dust 00-05 MM				
05.9 Dust 00-05 MIM	Quantity(M.Ton)	Rate(USD)		
Opening Stock	-		-	-
Add: Production During the Year	99,891.55	6.34	52,232,010	-
-	99,891.55		52,232,010	-
Less: Cost of Net Sales	56,000.00	6.34	29,281,682	-
Closing Stock	43,891.55		22,950,328	
OF 40 Amelianists (Dust Mine) CTC 9: C	tl - Wl)			
05.10 Amalgamate (Dust Mixed GTC & S		Rate(USD)		
Opening Stock	Quantity(M.Ton)	Rate(USD)		
Add: Production During the Year	90,078.89	15.97	118,543,536	-
· ·	90,078.89		118,543,536	-
Less: Cost of Net Sales	90,078.89	15.97	118,543,536	-
Closing Stock				
06. Inventories of Store & Other materia	ıls			
Construction Materials			300	300
Repair & Maintenance			374,012	377,444
Fuel & Lubricant			324,612	323,212
Loose Tools			106,354	108,964
Mechanical Spare Parts			14,840,474	15,871,293
Electrical Goods of Store			765,211	715,568
Medical Supplies			54,938	49,399
Miscellaneous Supplies			648,853	382,675
Sub - station Spare Parts			3,244,253	3,244,253
Explosive & Detonators			46,667,320	64,170,822
			67,026,327	85,243,930
The above inventory of store and other	r material was valued	l and taken up h	ov the manageme	ent.
·	The state of the s	tancii ap k	.,anageine	<del></del>
07. Other Receivables				
Receivable from GTC Against Loose to	ols		1,030,818	-
Receivable from GTC Against Electric B			31,257,077	55,149,334

Receivable from M/s Grameen Phone

Interest Receivables on FDR



19,544

55,168,878

22,507

330,830

32,641,232

	2017 10	2016 17
	2017-18 Taka	2016-17 Taka
	IdKd	I aKa
08. Advance, Deposits and Pre-payments		
Advance to Government Organization (Note-08.1)	15,442,294	15,242,323
Advance Tax (Note-08.2)	11,912,045	8,040,856
Advance to Contractors / Parties (Note-08.3)	200,313,727	146,661,493
Advance to Employees(Note-08.4)	298,150	250,000
Deposits (Note-08.5)	972,313,706	924,379,226
Royalty on Hard Rock Against Advance Sales (Note-22.2)	1,377,441	-
	1,201,657,361	1,094,573,897
08.1 Advance to Government Organization		
Advance to Security Services		
(a) District Anser Adjutant, Dinajpur	267,704	67,733
(b) M/s Securex Ltd. Dhaka	15,600	15,600
Advance against CD/VAT		
Custom House, Chittagong	15,158,990	15,158,990
	15,442,294	15,242,323
08.2 Advance Tax		
Openning Balance	8,040,856	8,950,207
Add: Addition During the Year		
Advance Corporate Tax and TDS	889,314	5,820,762
Advance Income Tax on FDR Interest	2,977,896	-
Advance Income Tax on Import	1,633,037	-
	5,500,247	5,820,762
	13,541,103	14,770,969
Less: Adjustment During the Year	1,629,059	6,730,113
	11,912,045	8,040,856
08.3 Advance to Contractors / Parties		
Advance against Legal Fees	_	15,000
Advance to PDB	18,513,993	9,007,370
CD/VAT (Local Currency) GTC	178,664,206	135,704,745
PSI Agent Fee	3,015,413	1,934,378
PSI Agent Commission	120,115	-
	200,313,727	146,661,493
		·
08.4 Advance to Employees		
(I) Advance Against TA/DA	3,000	3,000
(ii) Advance Against Expenses (Note-08.4.1)	295,150	247,000
	298,150	250,000





	2017-18	2016-17
	Taka	Taka
nce Against Expenses		
r. Md. Monowar Hossain Shah, DGM	267,700	247,000
Ar. Md. Aminul Islam Mondal, Manager (Finance)	12,450	-
1st. Rokeya Khatun, AM	15,000	-
	295,150	247,000
posit		
ngpur	3,000,000	3,000,000
een Phone	23,000	23,000
argin	969,290,706	921,356,226
	972,313,706	924,379,226
ment in FDRs		
k Ltd.	9,650,309	5,000,000
nk Ltd.	9,650,309	5,000,000
i Bank Ltd.	13,808,528	10,000,000
nk Ltd.	7,985,999	5,000,000
nk Ltd.	7,985,999	5,000,000
c Ltd.	-	5,000,000
Bank Ltd.	-	5,000,000
Bank Ltd.	14,668,086	12,500,000
Bank Ltd.	14,668,086	12,500,000
Commercial Bank Ltd	-	-
K Bank Ltd.	5,000,000	-
y Bank Ltd.	5,000,000	-
astern Bank Ltd.	5,000,000	-
	93,417,315	65,000,000
ct Current Account		
ning Balance	(1,500,502)	1,934,010
dd: Addition during the year	25,172,405	13,964,188
-	23,671,903	15,898,198
a A disease and alcohom the access	26,907,779	17,398,700
tment during the year	20,301,113	17,550,700



2017-18	2016-17
Taka	Taka

This represents the amount receivable term the different projects of petrabangla. Details as under:

	Inter Company Transactions:		
	I) TGTDCL	-	(90,764)
	ii) BAPEX	105,949	165,088
	iii) Sylhet Gas Fields Co. Ltd	(1,693,972)	(1,693,972)
	iv) Boropukuria Coal Mine Co. Ltd.	(7,733,188)	600,377
	v) Bakhrabad Gas System Ltd.	31,042	31,042
	vi) RPGCL	118,965	51,101
	vii) GTCL	(527,433)	(1,439,200)
	viii) PGCL	41,888	2,546
	ix) Joypurhat Lime Stone Project (JLC)	-	-
	x) Sundarban Gas Distribution Company Ltd.	5,176,728	851,747
	xi) KGDCL	44,143	21,533
	xi) Study Project (Granite Slab Preparation)	1,200,000	-
		(3,235,877)	(1,500,502)
11.	Cash and Cash Equivalents		
	Cash in Hand	-	_
	Cash at Bank (Note-11.1)	183,885,301	19,308,517
		183,885,301	19,308,517
11.1	Bank Account		
	IFIC Bank, Kawran Bazar Branch, Dhaka(STD-592)	7,419,364	2,936,795
	IFIC Bank, Kawran Bazar Branch, Dhaka(CA-7896)	272,937	259,842
	Sonali Bank, Maddhapara Branch, Dinajpur(STD-017)	164,977,035	9,761,857
	Sonali Bank, Ramna Corporate Branch, Dhaka(STD-949/531)	-	503,179
	Sonali Bank, Maddhapara Branch, Dinajpur (STD-944)	2,754,553	511,299
	BASIC Bank Ltd., Kawran Bazar Branch, Dhaka.(STD-256)	8,461,412	5,335,545
		183,885,301	19,308,517
12.	Share Capital		
	Authorized Capital		
	35,000,000 Ordinary Shares of Taka 100 Each	3.500.000.000	3,500,000,000
	55/555/555 C.a.i.a.f G.i.a.c. Ca.i.a .c. 2001		
	Issued, Subscribed, Called and Paid up Capital		
	175,007 Ordinary Shares of Taka 100 Each	17,500,700	17,500,700
	,		
13.	Revaluation Surplus		
	Land & Land Development (Revaluation amount)	52,335,070	52,335,070
	Less: Written-down Value	6,750,403	6,750,403
	Revaluation Surplus	45,584,667	45,584,667
	retaination outpins	<del></del>	<del></del>





2017-18 2016-17 **Taka** Taka

The valuation of land and land development was done by M/S Ahmed Zakir & Co. and BOD of company had adopted the valuation as per the Board decision.

## 14. Borrowings

#### Non current portion

Unsecured Loan-ADP (Local) Unsecured Loan-O.E.C.F (Japan) Unsecured Loan-Petrobangla

**Total** 

2,492,820,363 9,066,000 7,361,487,426 9,863,373,789

2,492,820,363 9,066,000 6,591,589,073 9.093.475.436

- i) Unsecured Loan ADP (Local) account balance was provided by GOB as loan bearing 4% interest.
- ii) Unsecured loan from Petrobangla amounting Tk. 4431487426.47 for making payment installment and VAT of M/s. NAMNAM and Tk. 293,00,00,000.00 for working capital against payment to GTC bearing 5% annual interest.

## 15. Supplier's Credit (NAMNAM)

Opening Balance Add: Addition During the Year

Less: Payment/Adjustment Made During the Year

2,274,697,641

2,788,599,162

2,274,697,641 535,648,936 2,788,599,162 513,901,521

1,739,048,705 2,274,697,641

This amount represents the net Supplier's Credit under contract no. KB/NP-921225 DT. 27.03.1994 between Bangladesh Oil, Gas and Mineral Corporation (Petrobangla) and Korea South-South Cooperation Corporation (NAMNAM) till 30.06.2014. Upto October, 2005 US \$.120,877,442.53 was recommended investment vide Investment Determination Committee. As per decision of 90th Board Meeting of MGMCL repayment of Supplier's Credit US \$ 53,410,449.84 (down payment US \$. 13,400,390.00, 5 Nos. of installments US \$. 23,192,982.70 and Advance Payment US \$. 16,817,077.14), the net Supplier's Credit was US \$. 67,466,992.69, which converted into Tk. 4,688,955,991.95 as per conversion rate US \$. 1.00 = Tk. 69.50 prevailed on 30.06.2007. As per final report submitted by Investment Determination Committee the total investment was US \$. 134,003,900.00 and balance investment was US \$. 13,126,457.47. After adjustment repayment (Advance US \$. 9,012,000.00 and 45% of 6th and 7th installment) outstanding Supplier's Credit was US \$. 68,917,268.16. As per IMCGCL,UK report unfinished work of Stop Preparation Cost (US\$. 3,659,530.00) was deducted from the investment of NAMNAM and as per Contract.

Closure Committee Report. Liquidity Damages (US \$. 14,278,000.00) was deductible equally from 7th to 26th installment of NAMNAM. After adjustment of Stop Preparation Cost and Liquidity Damages on 7th installment (US \$. 713,900.00) the net Supplier's Credit US \$. 64,543,838.15 was converted into Tk. 5,311,957,880.65 as per conversion rate US \$. 1.00 = Tk. 82.30 prevailed on 30.06.2012. Year 2012-2013 US \$. 3,390,881.37 equivalent Tk. 26,60,71,158.16 of 45% of 8th, 9th and 10th installment was paid to NAMNAM. Year 2013-2014 US \$. 12,424,160.98 equivalent Tk. 96,77,42,185.78 of 55% of 6th-10th installment, 45% and 55% of 11th-12th installment was paid to NAMNAM. Also, US \$. 3,569,500.00 equivalent Tk. 28,14,55,075.00 was adjusted against LD of 8th-12th installment. Year 2014-2015 US \$ 5,023,527.96 equivalent Tk. 39,02,07,557.30 of 13th-14th installment was paid to NAMNAM and US \$. 1,427,800.00 equivalent Tk. 11,15,39,736.00 was adjusted as LD. Year 2015-2016 US \$ 5,023,527.96 equivalent Tk. 395,331,556.34 of 15th-16th installment was paid to NAMNAM and US \$. 1,427,800.00 equivalent Tk. 111,011,450.00 was adjusted as LD. Year 2016-2017 US \$ 5,023,527.96 equivalent Tk.400,819,760.58 of 17th-18th installment was paid to NAMNAM and US \$. 1,427,800.00 equivalent Tk.113,081,760.00 was adjusted as LD. Year 2017-2018 US \$ 5,023527.96 equivalent Tk. 418,640,726.08 of 19th-20th installment was paid to NAMNAM and US \$ 1,427,800.00 equivalent Tk. 117,008,210.00 was adjust as LD.



	2017-18	2016-17
	Taka	Taka
16. BOGMC Current Account (Petrobangla)		
Opening balance	385,210,421	266,313,141
Add: Addition During the Year	142,475,236	119,431,763
	527,685,657	385,744,904
Less: Adjustment During the Year	251,367	534,483
Closing Balance	527,434,290	385,210,421
17. Security Deposit		
Opening Balance	26,164,278	26,129,866
Add: Addition During the year	7,741,568	2,966,476
	33,905,846	29,096,342
Less: Adjustment during the year	3,254,094	2,932,064
Closing balance	30,651,752	26,164,278
The above amount was held from the following Organizat  Name of the Organization  1. M/s Grameen Phone	91,450	91,450
2. M/s Helcyon Trading	55,481	55,481
3. Pear Ali Bhuiya	373,150	373,150
4. Muskur Rahman & Parvez Construction	350,000	350,000
5. Nag Traders	350,000	350,000
6. M/s Three Stars	350,000	350,000
7. M/s Islam Ship Builders	730,000	730,000
8. M/s Zentak International	350,000	350,000
9. M/s Abdul Monem	350,000	350,000
10. Bangladesh Development Authority	-	350,000
11. AZM Wazadul Haque	480,000	480,000
12. M/s Anwarul Islam (Rinto)	350,000	350,000
13. Shapnopuri 14. Ataur Rahman Khan	350,000	350,000
15. Shamiul Alam	350,000	350,000 1,246,773
17. K.N. International	200,000	200,000
18. Robi Axiats/AKTEL	50,000	50,000
19. Shadhin Enterprise	31,100	31,100
20. Union Minerals & Petrobangla Co.	350,000	350,000
21. Tanisa Enterprise	350,000	350,000
22. B & H Green	350,000	350,000
23. Jui Trading	4,910	4,910
24. K.N. Enterprise	100,000	100,000
25. Toma Construction	350,000	350,000
26. M/s Momin Enterprise	350,000	350,000





	2017-18	2016-17
	Taka	Taka
27. M/s Ony Enterprise	350,000	350,000
28. Dudu & Brothers	350,000	350,000
29. N.S. Trading	350,000	350,000
30. Atlas Trading	350,000	350,000
31. M/s Jugle Traders	350,000	350,000
32. M/s Raj Construction	350,000	350,000
33. M/s Jumuneshari Enterprise	350,000	350,000
34. M/s Maria International	350,000	350,000
35. M/s Etal Bangla Construction	350,000	350,000
36. M/s Axix Corporation	350,000	350,000
37. M/s Nurul Amin	350,000	350,000
38. M/s Rafi Enterprise	350,000	350,000
39. M/s Braim Corporation	350,000	350,000
41. M/s Ork Trade Internation	350,000	350,000
42. M/s Saba Traders	350,000	350,000
43. M/s Mahbubar Rahman	350,000	350,000
44. M/s Vai Vai Enterprize	350,000	350,000
45. M/s Absolude Bussiness Core	350,000	350,000
46. M/s Kudrat-E-Khuda	350,000	350,000
47. Max Auto Mobile Produc Ltd.	350,000	350,000
48. Z & J Company	350,000	350,000
49. M/s Amin Traderds	350,000	350,000
50. M/s Arash Traders	350,000	350,000
51. Progress Construction Ltd	350,000	350,000
52. AM Asfalt & Radymix Concrete Ltd	350,000	350,000
53. The Golden Enterprise	350,000	350,000
54. M/s MD Mahmud Alam Liton	350,000	350,000
55. M/s SRB Group BD Ltd	350,000	350,000
56. M/s Rjob & Brothers	350,000	350,000
57. M/s Shah Traders	350,000	350,000
58. M/s RB Traders	350,000	350,000
59. M/s Nazmul Huq Sarkar	350,000	350,000
60. M/s Chishtia Enterprise	350,000	350,000
62. M/s Mohar Enterprise	350,000	350,000
63. M/s Shek Enterprise	350,000	350,000
65. M/s Vai Vai Traders	350,000	350,000
67. M/s Choshcho Enterprise	350,000	350,000
68. M/s Meghna Cement Ltd	350,000	350,000
69. M/s Bushundhara Industrial	350,000	350,000
71. M/s MMS Trade International	350,000	350,000
72. M/s Bismillah Traders	350,000	350,000
75. M/s Khandokar International	350,000	350,000
76. M/s Equjut Process	350,000	350,000

	2017-18	2016-17
	Taka	Taka
77. M/s Elahi International	350,000	350,000
80. M/S Nisha Trading	350,000	350,000
81. M/S Mir Akter	350,000	350,000
82. M/S NDE Ready Mix	350,000	350,000
83. M/S Srabani Traders	350,000	350,000
84. M/S Rabeya Enter Prise	-	32,592
85. M/S Matiar Rahman	10,930	10,930
86. M/S R. R. Enter Prise	1,134,153	1,057,892
77. M/S Farhs & Co.	350,000	-
78. M/S Green Fibers	350,000	-
79. M/S Zeban International	350,000	-
80. M/S Jakaullah	131,009	-
81. M/S Ariba Traders	350,000	-
82. M/S Vartex Technology	686,282	-
83. M/S La Lownesh International	350,000	-
84. M/S Sal,a Traders	350,000	-
85. M/S Crown Cement	350,000	-
86. M/S Almojahid Traders	350,000	-
87. M/S Shakira Traders	350,000	-
88. M/S Arafat Transport	300,000	-
89. M/S Nirman Saily	350,000	-
90. M/S Siramix Ltd	350,000	-
91. M/S Ashik International	350,000	-
92. M/S Khirul Kabir Rana	23,287	-
93. M/S Babor & Co.	350,000	-
94. M/S Jahin Enter Prize	350,000	-
	30,651,752	26,164,278
18. Liabilities For Expenses		
ADP Interest	1,317,317,757	1,217,604,815
Revenue Stamp	1,380	-
Value Added Tax (VAT)	_	813
Value Added Tax (VAT) on Sales Commission	63,455	_
Income Tax on sales commission	43,577	507
Officer & Staff Welfare Fund	, -	286,300
GTC VAT	5,997,396	-
GTC IT	6,996,962	
Chittagong Custom House	16,126,899	16,126,899
Interest on Petrobangla Loan	13,418,904	13,418,904
Bills Payable	32,165,184	11,596,760
Audit Fees	88,000	83,000
GTC Bills Payable	64,976,831	-
3.2 Sins i dyddic	1,457,196,345	1,259,117,998
	-,,	-,,,550





				2017-18	2016-17	
				Taka	Taka	
10	Provision for Income Tax					
19.	Provision for income rax					
	Opening Balance			1,629,059	6,730,113	
	Add: Addition During the Year			9,726,895	1,629,059	
	3			11,355,953	8,359,172	
	Less: Adjustment During the Year			1,629,059	6,730,113	
				9,726,895	1,629,059	
20.	Advance Sales					
		Quantity(M.Ton	Rate(USD)			
	Crushed (05-20) MM	9,773.29		28,459,820	-	
	Crushed (20-40) MM	6,792.91	33.00	18,650,614	-	
	Amalgamate-Dust mixed stone (GTC)	4,465.11	21.50	7,987,189	-	
		21,031.31	_	55,097,623		
21.	Sales					
	Particulars	Q	uantity(M.Ton)	00 770 603	0.240.020	
	Boulder		44,293.85 158,122.28	98,779,693 437,991,538	9,348,029	
	Crushed (05-20) MM Less: Advance Sales		9,773.29	28,459,820	5,500,200	
	Less. Advance Sales		148,348.99	409,531,718	5,500,200	
	Crushed (20-40) MM		41,292.12	102,895,233	5,500,200	
	Less: Advance Sales		6,792.91	18,650,614	_	
	2000. A tavance outes		34,499.21	84,244,619	_	
	Crushed (40-60) MM		221,286.31	564,681,050	62,310,407	
	Crushed (60-80) MM		32,550.00	71,379,426	1,021,067	
	Stone Dust (00-05) MM		56,000.00	38,801,703	34,331,599	
	Amalgamate					
	Dust mixed stone (Batching yard)		-	-	6,956,250	
	Dust mixed stone (Stock yard)		464.00	805,076	337,880	
	Dust mixed stone (GTC)		94,080.00	163,496,911	91,966,200	
	Less: Advance Sales		4,465.11	7,987,189	-	
			89,614.89	155,509,722	91,966,200	
	Total Sales		627,057.25	1,423,733,007	211,771,632	
22.	Cost of Goods Sold					
	Opening Stock of Hard Rock5			552,348,448	672,153,880	
	Add: Direct Expenses (Note-22.1)			1,213,594,519	178,827,361	
	Add: Royalty for Hard Rock (Note-22.2)	)		35,593,350	5,294,291	
	Lange Classical Charles (U. J.D. J. O.)	06)		1,801,536,317	856,275,532	
	Less: Closing Stock of Hard Rock (Note	-Ub)		733,909,975	552,348,448	
				1,067,626,342	303,927,084	



	2017-18	2016-17					
	Taka	Taka					
22.1 Direct Expenses							
Fuel for Production	1,514,446	455,167					
Carrying Cost Explosive	-	39,336					
Local Currency-GTC	302,293,644	118,335,078					
Foreign Currency-GTC	796,314,255	7,115,936					
Mobilization and Pre-com cost -GTC (Note-04.1)	17,450,019	17,450,019					
Construction and Renovation-GTC (Note-04.2)	35,431,825	35,431,825					
Depletion/Depreciation	60,590,330	-					
	1,213,594,519	178,827,361					
22.2 Royalty on Hard Rock							
The above amount was 2.5% Royalty on Sales of Hard Rock paid by MG status as follows:	MCL to Govt. Tre	easury. Payment					
Up to Last Year (25-05-2007 to 30-06-2017)	99,836,264	94,541,973					
During the Year	36,970,791	5,294,291					
Less: Royalty on Hard Rock Against Advance Sales	1,377,441	-					
	35,593,350	5,294,291					
Total (up to 30-06-2018)	136,807,055	99,836,264					
23. Operating Expenses							
Salaries and Allowances (Note-23.1)	125,333,064	128,892,452					
Repairs and Maintenances(Note-23.2)	3,601,559	3,260,984					
Services and Supplies (Note-23.3)	96,421,048	42,384,154					
Depreciation	10,639,532	2,986,720					
Amortization of intangible assets	-	1,327,623					
J	235,995,204	178,851,934					
23.1 Salaries and Allowances:							
Salaries (Officers)	20 201 264	32,176,517					
Salaries (Officers) Salaries (Staffs)	30,381,364 5,992,606	6,366,152					
Wages	6,351,477						
Wages (Blue star service)		5,541,682					
Overtime	219,300	2 202 012					
Company Contribution to Provident Fund	3,186,030	3,392,812					
• •	3,556,090	3,719,096					
House Rent (Officers)	11,346,234	11,956,660					
House Rent (Staffs)	2,712,286	2,854,779					
Medical Allowance (Officers)	1,044,106	1,120,247					
Medical Allowance (Staffs)	595,113	648,677					
Mining Allowance (Officer and Staff)	10,372,076	10,928,304					
Festival Bonus (Officers)	4,753,380	5,851,800					
Festival Bonus (Staffs)	998,680	1,058,970					
Gas Allowance (Officers)	566,174	535,277					





	2017-18	2016-17
	Taka	Taka
Gas Allowance (Staffs)	322,494	309,831
Leave, Pay and Gratuity (LPG)	12,918,162	14,789,357
Security Expenses (securex)	1,518,000	1,423,403
Group Insurance Premium	2,452,039	2,311,320
Ansar Salary	14,472,750	12,107,901
Washing Allowance	163,672	171,536
Charge Allowance	28,258	34,452
Conveyance Allowance	10,800	10,800
Compensatory Allowance	1,200	1,200
Underground Allowance	1,739,431	1,025,930
Contribution to PB Pension Scheme	-	180,561
Leave Salary	-	56,939
Welfare GTCL	-	3,044
Education Assistance Allowance	637,049	659,610
Tea and Lunch Subsidy	1,085,190	1,106,565
Leave Encashment (Officer)	-	280,441
Leave Encashment (Staffs)	-	279,005
Fringe Benefit	5,100	2,100
Leave Fair Assistant (Officer)	2,602,920	2,674,850
Recreation Leave	498,840	539,540
Novoborshow Allowance	690,156	682,237
Domestic Aid	101,811	111,968
Entertainment Allowance	66,620	68,248
Hazard Allowance	3,400,512	3,352,752
Family Medical Allowance	543,144	557,889
	125,333,064	128,892,452
23.2 Repairs and Maintenances		
Repair and Maintenance (Buildings)	1,597,932	2,118,776
Repair and Maintenance (Vehicles)	1,678,680	992,429
Repair and Maintenance (Equipment)	201,488	135,681
Repair and Maintenance (Furnitures and Fixtures)	66,154	11,938
Repair and Maintenance (Others)	57,305	2,160
	3,601,559	3,260,984
23.3 Services and Supplies		
Printing and Stationery	575,189	989,659
Annual Report Printing	196,190	-
AGM Expenses	1,119,581	475,858
Board Meeting Expenses	415,509	324,485
Uniform	1,530,383	1,747,191
Electrical Goods	436,059	494,052
Electric Bill	2,036,295	1,914,583
Petrol, Diesel, Lubricants and CNG	4,012,493	3,360,698



	2017-18	2016-17
	Taka	Taka
	45.557	15.050
Water Bill	15,557	16,269
Picnic Expenses	248,900	248,080
Sports	-	12,957
Newspaper	65,340	69,954
Local Rent, Rates and Taxes	656,275	325,485
Office Rent	588,192	539,176
TA/DA	2,657,348	1,789,302
Postage and Telegram	10,563	8,959
Telephone	462,462	672,611
Entertainment Expenses	589,245	509,081
Consultancy Fees (IIFC)	-	1,937,500
Audit Fees	83,000	82,000
Legal Fees	119,176	94,060
Advisor Fees	373,578	-
Bank Charges	2,009,572	54,612
Excise, Levy, Service Charge	195,730	163,000
Honorarium (Director)	822,450	634,775
Honorarium (Others)	208,000	415,150
Tax and Token	16,575	9,238
Advertisement	475,911	528,408
Internal Training	616,449	323,741
Foreign Training	1,552,649	347,255
Guest House Expenses	15,780	23,470
Crocaris and Cutleries Expenses	5,355	17,430
Miscellaneous Expenses	734,957	693,800
Internet Service Charge	118,362	111,517
Vehicle Insurance	730,887	517,921
Other Welfare Expenses	136,729	155,154
Vehicle Renewal Fees	147,423	148,431
Mining Lease Fees	3,510,000	2,700,000
Commission to Hard Rock Dealer	36,224,265	4,665,341
VAT on Installment of Supplier's Credit	12,101,680	12,101,680
School Expenses	4,450,000	2,442,000
Diesel for Hard Rock Loading	4,430,000	166,871
	16 156 020	
Loading Cost of Hard Rock	16,156,939	550,100
Explosive and Detonators	96,421,048	<b>42,384,154</b>
. Financial Expenses	90,421,046	42,304,134
Interest on ADP Loan	99,712,943	99,712,943
Interest on Loan from Petrobangla	141,979,452	118,794,520
Interest on Supplier's Credit (NAMNAM)	101,257,627	13,009,656
	342,950,021	231,517,119





		2017-18	2016-17
		Taka	Taka
25.	Non- Operating Income		
	Income from House Rent Realized	528,685	629,049
	Income from Transport / Vehicle	266,966	244,485
	Income from Penalty, Newspaper, Guest House etc.	1,343,068	387,292
	Sales of Tender Document	101,000	111,000
	Late Chrarge (LD)	117,008,210	-
	Income from Loading Charge	39,955,508	4,999,296
	Interest on Bank Deposit	4,265,673	11,841,311
	Interest on FDRs	32,223,006	41,525,687
	Tax Realized on Import	1,633,037	-
	Carring Cost	20,000	-
	Explosive & Detonators	2,300	-
	Excess of leave encashment	68,670	-
		197,416,122	59,738,120
26.	Provision for Income Tax		
	Profit/(Loss) before tax during the year	(25,422,438)	(442,786,385)
	Rate of Tax	35%	35%
	Tax Liability	Nil	Nil
	Total Receipts during the year:		
	Sales	1,423,733,007	211,771,632
	Non- Operating Income	197,416,122	59,738,120
		1,621,149,130	271,509,752
	Minimum Rate of Tax	0.60%	0.60%
	Tax liability	9,726,895	1,629,059
	Applicable tax liability (Which ever is higher)	9,726,895	1,629,059
27.	Prior Year's Adjustment to P/L Account		
	LD on installment of Supplier's Credit (NAMNAM)	-	113,081,760
	KOPEX S.A.	-	781,320
	Employees Income tax realized	-	83,546
	Stock and Stores (General)	-	35,276,208
	Incentive bonus of BOGMC officers for 2011-12	-	(79,710)
			149,143,124



## 28. Events After the Reporting Period

- **28.1** The Board of Directors in its meeting held on 11 December 2018 approved the financial statements for the year ended 30 June 2018 and authorized the same for issue.
- **28.2** There is no other significant event that has occurred between the Balance Sheet date and the date when the financial statements were authorized for issue by the Board of Directors.

Deputy General Manager (Finance & Accounts)

Secretary

Managing Director

Director

Place: Dhaka

Dated: 11 December 2018



# MADDHAPARA GRANITE MINING COMPANY LIMITED Schedule of Inventory Costing For the year ended 30 June 2018

Amount in USD & TAKA

Annexure - A

Properties				Stock Of	Stock Of Hard Rock			
Month	Boulder	05-20 MM	20-40 MM	40-60 MM	60-80 MM	Dust	Amalgamate	Total
Unrecorded Production	1	1	1	ı	-	1	1,918	1,918
July, 2017	2,449	1	ı	1	1	ī	23,246	25,695
August, 2017	3,494	ı	1	1	1	1	31,682	35,176
September, 2017	3,470	4,647	813	3,021	232	1,510	30,750	44,444
Subtotal M. Ton	9,413	4,647	813	3,021	232	1,510	87,597	107,233
Sales price per unit (USD)	25	30	23	28	22	5	22	
Available sales value (USD)	235,316	139,416	18,705	84,579	5,112	7,552	1,883,333	2,374,014
October, 2018	7,834	13,389	4,078	21,056	1,705	7,450	1	55,512
November,2017	10,639	13,912	5,848	24,581	2,469	14,173	1	71,623
Subtotal M. Ton	18,473	27,301	9,926	45,637	4,174	21,623	-	127,135
Sales price per unit (USD)	25	30	25	28	22	5	22	
Available sales value (USD)	461,827	819,039	248,139	1,277,843	91,833	108,116	1	3,006,797
December, 2017	6,610	10,058	4,333	21,431	2,236	8,246	1	52,913
January, 2018 (1-14)	2,155	2,802	539	3,125	431	1,724	1,121	11,896
Subtotal M. Ton	8,765	12,860	4,872	24,556	2,667	026'6	1,121	64,810
Sales price per unit (USD)	28	32	31	30	25	7	22	
Available sales value (USD)	245,419	411,512	151,018	736,669	99'99	69,793	24,099	1,705,174
January, 2018 (15-31)	2,617	3,402	654	3,795	523	2,094	1,361	14,446
February, 2018	17,609	22,891	4,402	25,532	3,522	14,087	1	88,043
March, 2018	17,977	21,732	3,530	35,730	8,509	14,549	1	102,027
April, 2018	18,014	22,017	4,003	34,026	900/8	14,011	ı	100,078
Subtotal M. Ton	56,217	70,042	12,590	680'66	20,560	44,740	1,361	304,593
Sales price per unit (USD)	30	35	33	32	27	10	22	
Available sales value (USD)	1,686,496	2,451,465	415,457	3,170,657	555,128	447,403	29,264	8,755,868
May 2018	18 024	22 029	4 005	34 045	8.011	14019	,	100 134
June, 2018	10.323	11.469	2.294	20.645	4.588	8,029	,	57.347
Subtotal M. Ton	28,347	33,499	6,299	54,691	12,598	22,047		157,481
Sales price per unit (USD)	30	35	33	32	29	10	22	
Available sales value (USD)	862'058	1,172,461	207,875	1,750,097	365,356	220,473	-	4,566,660
1. Grand Total M. Ton	121,214	148,349	34,499	226,987	40,232	99,892	620'06	761,252



## Annexure - A

## **MADDHAPARA GRANITE MINING COMPANY LIMITED** For the year ended 30 June 2018 **Schedule of Inventory Costing**

Amount in USD & TAKA

2. Grand total of Available sales		3,479,456	4,993,893	1,041,194	7,019,844	1,084,094	853,337	1,936,696	20,408,513
3. Cost weight (SV per item/TSV)*100		17.05%	24.47%	5.10%	34.40%	5.31%	4.18%	9.49%	100.00%
4. Cost per item	TC×R3	2,583,859	3,708,486	773,195	5,212,966	805,053	633,691	1,438,199	15,155,449
5. Cost per unit (USD)	R4/R1	21.32	25.00	22.41	22.97	20.01	6.34	15.97	
6. Sales M. Ton	S.R.	44,294	158,122	41,292	221,286	32,550	26,000	94,544	648,089
7. Advance Sales M. Ton		1	9,773	6,793	1	1	1	4,465	21,031
8. Conversion Rate (Sales Price		30.00	35.00	33.00	32.00	29.00	10.00	21.50	
as on 30-06-18)									
9. Advance Sales (USD)	R7×R8	1	342,065	224,166	1	1	1	000'96	662,231
10. Advance Sales @ TK.83.20		1	28,459,820	18,650,614	1	1	1	7,987,189	55,097,623
11. Net sales M. Ton	R6-R7	44,293.85	148,348.99	34,499.21	221,286.31	32,550.00	26,000.00	90,078.89	627,057.25
12. Cost of Goods Sold (USD)	R5×R11	944,191	3,708,486	773,195	5,082,042	651,335	355,252	1,438,199	12,952,701
13. Cost of Goods Sold TK. @		77,824,982	305,671,968	63,730,586	418,887,341	53,686,248	29,281,682	118,543,536	1,067,626,342
82.425									578,592
14. Delivery Against Sales M. Ton	D.R.	43,737	126,973	30,699	208,402	30,229	50,120	88,432	
15. Closing stock as per record	R1-R14	77,476	21,376	3,800	18,585	10,003	49,771	1,647	182,659
M. Ton									48,465
16. Undelivered Sales M.Ton	D.R.	556.52	21,376.00	3,800	12,884.67	2,321.26	5,879.59	1,647.00	
17. Actual Closing Stock M. Ton R15-R16	R15-R16	76,919.97	•	•	5,700.79	7,681.96	43,891.55	•	134,194
18.Closing Stock (USD)	R17×R5	1,639,667	1	1	130,924	153,718	278,439	ı	2,202,748
19. Closing Stock in (TK, R13*82.425)		135,149,582	1	1	10,791,399	12,670,218	22,950,328	1	181,561,527

25 per USD	31-Dec-17	30-Jun-18	
Conversion Rate is TK 82.425 per USD	1-Jul-17	8-Jan-18	Average Rate
Conversion			

AMOUNT IN LANA	81.65	83.20	82.425	

As the stones were produce on a simultaneous production process but each of the product i.e. boulder, crushed and amalgamate etc. has significant sales values, costs were allocated according to joint production to bi-product approach based on their benefit received (Sales value) and benefit receivable (Net realized value for product available for sales as on 30 June 2018).

SV = Sales Value

R ... = Row No... S.R. = Sales Report D.R. = Delivery Report

TSV = Total Sales Value

TC = Total Cost





# MADDHAPARA GRANITE MINING COMPANY LIMITED Schedule of Investment in FDR

## From 20 June 2010 to 30 June 2017

Amount in TAKA

					Opening	oening Balance		Addition		Deduction	tion	_	Encashed		Closing Balance	Jce	
SL	SL Name of the	Branch	EDB No	Date of		Politica	Mon	Interest	rest	0,3110	Pycico	Encached	date/next	Politica			Esco Value
§	Bank			Investment	Principal	Interest	Interest Investment	In Cash	Accrued		Duty		matured date	Interest	Principal	Total	TK.
-	2	8	4	5	9	7	8	6	10	11	12	13=(6+7+8 +9-11-12)	14	15=10	16=(6+7+8+ 9-11-12-13)	17=(15+16)	18
2 I	2 IFIC Bank Ltd. K	Kawran Bazar	1047459	20.06.10	5,000,000			4,481,952	34,228	448,195	6,500		09.09.2017	34,228	9,027,257	9,061,485	5,000,000
3 II	IFIC Bank Ltd. K	Kawran Bazar	1047460	20.06.10	2,000,000			4,481,952	34,228	448,195	005′9		09.09.2017	34,228	9,027,257	9,061,485	2,000,000
4	Sonali Bank Ltd. Maddhapara	Maddhapara	403778	25.02.13	10,000,000			3,404,136	57,375	129,091	15,000		25.08.2017	57,375	13,260,045	13,317,420	10,000,000
5 B	Basic Bank Ltd. K	awran Bazar	Kawran Bazar 045176/3118-01-0002721	27.03.12	2,000,000			2,967,202	2,812	296,720	000′9		27.09.2017	2,812	7,664,482	7,667,294	2,000,000
9 9	Basic Bank Ltd. K	awran Bazar	Basic Bank Ltd.   Kawran Bazar   045177/3118-01-0002736	27.03.12	5,000,000			2,967,202	2,812	296,720	000′9		27.09.2017	2,812	7,664,482	7,667,294	5,000,000
7 E	Basic Bank Ltd. Kawran Bazar	awran Bazar	3118-01-0002715	25.03.12	2,000,000			2,967,202		296,720	000′9	-	27.09.2018		7,664,482	7,664,482	2,000,000
8	Basic Bank Ltd. Kawran Bazar	awran Bazar	3118-01-0002700	25.03.12	2,000,000			2,967,202		296,720	000′9		27.09.2019		7,664,482	7,664,482	2,000,000
6 B	Basic Bank Ltd. Rangpur		054246/3218-01-0006104	14.06.15	12,500,000			1,736,588	30,790	173,659	15,000		14.06.2018	30,790	14,047,929	14,078,719	12,500,000
10 E	10 Basic Bank Ltd. Rangpur		054248/3218-01-0006110	15.06.15	12,500,000			1,736,588	28,866	173,659	15,000		15.06.2018	28,866	14,047,929	14,076,794	12,500,000
	Total				65,000,000			27,710,024	191,111	2,559,680	82,000			191,111	90,068,344	90,259,455	65,000,000

## From 01 July 2017 to 30 June 2018

					Opening Balance	Balance		Addition		Deduction	tion		Encashed	0	Closing Balance	ice	
SL	SL Name of the	Branch	ON OC	Date of			Mour	Interest	est	College	Evoico	Encachod	date/next	Verringe			Face Value
ž	Bank	<b>G</b>		Investment	Investment Principal	Interest	Investment	In Cash	Accrued	Tax	Duty		matured date	Interest	Principal	Total	¥.
-	2	к	4	5	9	7	8	6	10	11	12	13=(6+7+8 +9-11-12)	14	15=10	16=(6+7+8+ 9-11-12-13)	17=(15+16)	18
7	IFIC Bank Ltd.	Kawran Bazar	1047459	20.06.10	9,027,257	34,228	-	658,052	56,293	69,228			09.09.2018	56,293	608'059'6	9,706,603	5,000,000
3	IFIC Bank Ltd. Kawran Bazar	Kawran Bazar	1047460	20.06.10	9,027,257	34,228	-	658,052	56,293	69,228			09.09.2018	56,293	9,650,309	9,706,603	5,000,000
4	Sonali Bank Ltd. Maddhapara	. Maddhapara	403778	25.02.13	13,260,045	57,375	•	565,385	66,387	62,277	12,000		25.08.2018	66,387	13,808,528	13,874,915	10,000,000
2	Basic Bank Ltd.	Kawran Bazar	Basic Bank Ltd.   Kawran Bazar   045176/3118-01-0002721	27.03.12	7,664,482	2,812	-	357,207	3,255	36,002	2,500		27.09.2018	3,255	7,985,999	7,989,254	5,000,000
9		Kawran Bazar	Basic Bank Ltd.   Kawran Bazar   045177/3118-01-0002736	27.03.12	7,664,482	2,812	-	357,207	3,255	36,002	2,500	-	27.09.2018	3,255	7,985,999	7,989,254	5,000,000
7	Basic Bank Ltd. Kawran Bazar	Kawran Bazar	3118-01-0002715	25.03.12	7,664,482	-	-				2,500	7,661,982					5,000,000
8	Basic Bank Ltd. Kawran Bazar	Kawran Bazar	3118-01-0002700	25.03.12	7,664,482	-	-	-	-	-	2,500	7,661,982			-		5,000,000
6	Basic Bank Ltd. Rangpur	Rangpur	054246/3218-01-0006104	14.06.15	14,047,929	30,790	-	671,606	32,149	70,240	12,000		14.06.2019	32,149	14,668,086	14,700,235	12,500,000
10	Basic Bank Ltd. Rangpur	Rangpur	054248/3218-01-0006110	15.06.15	14,047,929	58,866	-	673,531	30,140	70,240	12,000		15.06.2019	30,140	14,668,086	14,698,225	12,500,000
7	United Commercial Bank Ltd	Nikunja	1511402046	12.12.17			2,000,000	20,000		2,000	2,000	5,040,000		1			2,000,000
12	12 BRACK Bank Ltd. Satmasjid Road	. Satmasjid Road	1509303969271001				5,000,000		68,716					68,716	2,000,000	5,068,716	5,000,000
13	13 City Bank Ltd.		4432446134001	27.06.18			5,000,000		9,341				26.12.18	9,341	5,000,000	5,009,341	5,000,000
14	14 Eastern Bank Ltd. Dhaka	. Dhaka					2,000,000	,	2,000					2,000	2,000,000	5,005,000	5,000,000
	Total	tal			90,068,344	191,111	20,000,000	3,991,041	330,830	418,216	51,000	20,363,964		330,830	93,417,315	93,748,145	85,000,000



## MADDHAPARA GRANITE MINING COMPANY LIMITED

## Statement of Budget Variance For the year ended 30 June 2018

Figure in Lac Taka

					Figure	in Lac Taka
SL	Doubland		Year 2017-	2018		Year 2016-2017
No.	Particulars	Budget	Expnses	Varriance	Varriance	Expnses
1	Salaries (Officers)	330.00	303.81	26.19	7.94%	321.77
2	Salaries (Staffs)	70.00	59.93	10.07	14.39%	63.66
	Sub Total (1+2)	400.00	363.74	36.26	9.07%	385.43
3	Dearness Allowance/Nobarsho Allow	8.00	6.90	1.10	13.75%	-
4	House Rent Allowance	168.00	140.59	27.41	16.32%	147.77
5	Medical Allowance	20.00	16.39	3.61	18.05%	17.69
6	Medical Expenses	6.00	5.43	0.57	9.50%	5.58
7	Tiffin Allow	1.65	1.50	0.15	9.09%	1.32
8	Festival Bonus	71.00	57.52	13.48	18.99%	69.02
9	Incentive Bonus	35.00	-	35.00	100.00%	-
10	Conveyance Allowance	1.25	0.11	1.14	91.20%	0.11
11	Over Time	30.00	31.86	(1.86)	-6.20%	33.93
12	Uniform	18.00	15.30	2.70	15.00%	17.47
13	Washing Allowance	1.85	1.64	0.21	11.35%	1.72
14	Welfare Expenses	4.00	3.86	0.14	3.50%	4.16
15	Leave Salary	4.00	-	4.00	100.00%	6.17
16	Gratuity	200.00	129.18	70.82	35.41%	147.89
17	Pension Scheme	1.00	-	1.00	100.00%	1.81
18	Recreation Allowance	38.00	31.02	6.98	18.37%	32.14
19	Officers-Staffs Entertainment	0.83	0.67	0.16	19.28%	0.68
20	Lunch Subsidy	10.50	9.36	1.14	10.86%	9.74
21	Group Insurance	30.00	24.52	5.48	18.27%	23.12
22	P.F.Contibution	42.00	35.56	6.44	15.33%	37.19
23	Gas Allowance	9.50	8.89	0.61	6.42%	8.45
24	Hardship/Field/Mine Allowance	180.00	155.12	24.88	13.82%	153.06
25	Honorarium (others)	4.60	2.08	2.52	54.78%	4.15
26	Income Tax (Employee)	-	-	-	-	-
27	Compensation for Staffs	3.00	0.01	2.99	99.67%	0.02
28	Miscellaneous Expenses	10.00	7.72	2.28	22.80%	14.91
	Sub Total (3 to 28)	898.18	685.23	212.95	23.71%	738.10





## Figure in Lac Taka

SL			Year 2017	-2018		Year 2016-2017
No.	Particulars	Budget	Expnses	Varriance	Varriance	Expnses
29	Printing & Stationary	8.00	5.75	2.25	28.13%	9.90
30	Postage, Telegram & Telephone	9.00	5.91	3.09	34.33%	7.93
31	Electric Bill	30.00	20.36	9.64	32.13%	19.15
32	Electrical Goods	5.50	4.36	1.14	20.73%	4.94
33	Travelling Expenses	23.00	26.57	(3.57)	-15.52%	17.90
34	Rent (Office)	6.00	5.88	0.12	2.00%	5.39
35	Entertainment Expenses	8.00	5.89	2.11	26.38%	13.34
36	Training Expenses	70.00	21.69	48.31	69.01%	6.71
37	Legal Fees	9.00	1.19	7.81	86.78%	0.94
38	Advisers	3.04	3.74	(0.70)	-23.03%	19.37
39	Director Fees (Honorarium)	7.50	4.82	2.68	35.73%	6.35
40	Audit Fees	1.00	0.83	0.17	17.00%	0.82
41	Bank Charge	3.30	21.23	(17.93)	-543.33%	2.17
42	Books & Journal	0.70	0.65	0.05	7.14%	0.70
43	Tax	34.00	41.66	(7.66)	-22.53%	32.00
44	Fuel (P O L)	34.00	40.13	(6.13)	-18.03%	33.61
45	Carrying Expenses	212.00	161.57	50.43	23.79%	0.40
46	Repair & Maintenance (Vehicles)	23.00	25.74	(2.74)	-11.91%	15.10
47	Repair & Maintenance (Machinery)	3.00	2.01	0.99	33.00%	1.36
48	Repair & Maintenance (Buildings)	36.00	16.55	19.45	54.03%	10.05
49	Repair & Maintenance (Furniture & Equip.)	3.10	0.66	2.44	78.71%	0.14
50	Advertisement	7.00	4.76	2.24	32.00%	5.29
51	Crockeries	1.00	0.05	0.95	95.00%	0.17
52	Depreciation	30.00	106.40	(76.40)	-254.67%	29.86
53	Amortization	713.56	605.90	107.66	15.09%	-
54	Fuel (Store & Production)	6.00	15.14	(9.14)	-152.33%	11.72
55	Wages (Outsourcing Workers)	62.00	63.51	(1.51)	-2.44%	55.42
56	Security Expenses	170.00	159.91	10.09	5.94%	135.32
57	Management & Production Contract	14,485.71	11,514.90	2,970.81	20.51%	1,783.33
58	School Operation Expenses	44.50	44.50	-	0.00%	24.42
59	Other Expenses	573.00	390.32	182.68	31.88%	53.59
	Sub Total (29 to 59)	16,621.91	13,322.58	3,299.33	19.85%	2,307.39
	Total:	17,920.09	14,371.55	3,548.54	19.80%	3,430.92

Although most of the expenses were in their budgeted limit, some expenses i.e. Travelling Expenses, Advisers, Fuel (POL), Repair & Maintenance (Vehicles), Fuel (Store & Production), etc. were cross their budgeted limit by 15.52%; 23.03%; 18.03%; 11.91%; 152.33% respectively.



## BRTC, BUET

# Test Results of Maddhapara Granite Rock

SI. No.	Name of Test / Specification		Test Res	Test Results of different Years	60	
		2000 (Crushed Aggregate)	2003 (Crushed Aggregate)	2007 (Crushed Aggregate)	2000 2003 2007 2012 (Crushed Aggregate) (Crushed Aggregate)	Acceptable Range
_	Bulk Specific Gravity	2.81	2.8		2.75	> 1.60
2	Water Absorbtion (%)	0.33	09.0	ı	0.12	0.20 - 4.00
က	LA-Abrasion Value (%)	23.20	23.80	29	28	20 - 45
4	Aggregate Impact Value (AIV%)	26	23	27	25	25 - 30
2	Aggregate Crushing Value (ACV%)	25	21	24	23	25 - 30
9	10% Fines Value (FV)	130 KN	200 KN	160 KN	140 KN	> 125 KN
7	Elongation Index (%)	33	25	45	41	1
$\infty$	Coating & Stripping Test (%)		95	95	> 95	,
0	(Estimated Coating Area) % Loss in Na <sub>2</sub> SO <sub>4</sub> Soundness Test (%)	-	0.49	1.10	0.34	< 1.2
10	Average Sulphate Content (%)	0.089	0.03	ı	ı	< 2.5
11	Average Chloride Content (%)	0.015	0.003			0.1 - 0.3

Moh's hardness - 6.5 (Test Conducted by GSB)





S S S

## Md. Abu Taleb Farazi

General Manager (Operation) in Charge Convener

## Mst. Salateara Begum

Deputy General Manager/Company Secretary Member

## Sayed Rafijul Islam

Manager (Store) Member Secretary

### Md. Aminul Islam Mondal

Manager (Finance) Member

## **Muhammad Moktar Hossain**

Manager (Geology), CC Member

## Khandker Mahbubur Rahman

Deputy Manager (Accounts) Member

## Md. Omar Faruque

Asst. Manager (Coordination) Member

## www.mgmcl.org.bd

## MGMCL

Head office : Maddhapara Granite Mining Company Limited

Maddhapara, Parbatipur, Dinajpur

Dhaka office: Petrocenter (13th Floor), 3-Kawran Bazar, Dhaka-1215